

CONSEJO DE ADMINISTRACIÓN		COMISARIOS	AUDITORES EXTERNOS
DIRECTORES PRINCIPALES	DIRECTORES SUPLENTE	José N Da Silva Paz	 <p>Building a better working world</p>
Laón Henrique Cottin	Luis Bach Gómez	Principal	
PRESIDENTE	Aura Marina Kolster	Massiel Fernández Campos	
Agustín Antón	Claudio Mastrángelo R.	Principal	
Omar Bello Rodríguez	Guillermo Juan Suardiaz R.	Miguel Prato Vásquez	
Alaúfo Alcalde Pérez	Luis Alberto Camona B	Suplente	
Salvador Scotti Mata	Carmen Pérez de Murrain M.		
Eduardo de Fuentes Corripio	Antonio Alonso Granada		
Gonzalo Fernández Mendieta			

Balance General de Publicación al 31 de enero de 2023 (Expresado en Bolívares)


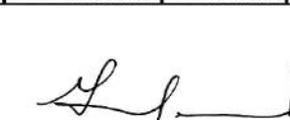

ACTIVO	Balance de operaciones en Venezuela	Consolidado con Sucursales en el Exterior	PASIVO Y PATRIMONIO	Balance de operaciones en Venezuela	Consolidado con Sucursales en el Exterior
DISPONIBILIDADES	6.713.717.486	6.848.187.132	PASIVO		
EFFECTIVO	2.656.428.158	2.656.428.158	CAPTACIONES DEL PUBLICO	5.244.949.648	5.245.260.453
BANCO CENTRAL DE VENEZUELA	1.875.163.010	1.875.163.010	DEPOSITOS EN CUENTAS CORRIENTES	4.874.054.925	4.874.365.588
BANCOS Y OTRAS INSTITUCIONES FINANCIERAS DEL PAIS	78	78	Cuentas corrientes no remuneradas	1.394.991.851	1.395.302.514
BANCOS Y CORRESPONSALES DEL EXTERIOR	2.181.961.518	2.316.431.164	Cuentas corrientes remuneradas	865.572.543	865.572.543
OFICINA MATRIZ Y SUCURSALES	0	0	Cuentas Corrientes S. Conv. Camb. NRO 20	96.408.586	96.408.586
EFFECTOS DE COBRO INMEDIATO	1.812.279	1.812.279	Depositos y Certificados a la vista	10.345.940	10.345.940
(PROVISION PARA DISPONIBILIDADES)	(1.647.557)	(1.647.557)	Ctaa Ctaa S/Sist. Mercado Cambiario	2.506.736.005	2.506.736.005
INVERSIONES EN TITULOS VALORES	16.088.826	125.192.362	OTRAS OBLIGACIONES A LA VISTA	153.696.801	153.696.801
COLOCACIONES E/EL BANCO CENTRAL D/VZLA Y OPER. INTERBANCA.	0	0	OBLIGACIONES POR OPERACIONES DE MESA DE DINERO	0	0
INVERSIONES EN TITULOS VALORES PARA NEGOCIAR	674	674	DEPOSITOS DE AHORRO	216.768.914	216.768.914
INVERSIONES EN TITULOS VALORES DISPONIBLES PARA LA VENTA	0	0	DEPOSITOS A PLAZO	0	0
INVERSIONES EN TITULOS VALORES MANTENIDAS HASTA SU VENC.	140.322	109.243.858	TITULOS VALORES EMITIDOS POR LA INSTITUCION	0	0
INVERSIONES DE DISPONIBILIDAD RESTRINGIDA	15.947.830	15.947.830	DERECHOS Y PARTICIPACIONES SOBRE TITULOS O VALORES	0	0
INVERSIONES EN OTROS TITULOS VALORES	0	0	CAPTACIONES DEL PUBLICO RESTRINGIDAS	429.008	429.150
(PROVISION PARA INVERSIONES EN TITULOS VALORES)	0	0	OBLIGACIONES CON EL BANCO CENTRAL DE VENEZUELA	0	0
CARTERA DE CREDITOS	2.882.065.708	2.896.683.844	CAPTACIONES Y OBLIGACIONES CON EL BCO NAC DE VIV Y HABITAT	250	250
CREDITOS VIGENTES	2.935.964.109	2.950.842.619	OTROS FINANCIAMIENTOS OBTENIDOS	3.533.547	3.533.547
CREDITOS REESTRUCTURADOS	1.514.766	1.514.766	OBLIGACIONES CON INSTITUCIONES FINANCIERAS DEL PAIS HASTA UN AÑO	3.351.757	3.351.757
CREDITOS VENCIDOS	8.987.455	8.987.455	OBLIGACIONES CON INSTITUCIONES FINANCIERAS DEL PAIS A MAS DE UN AÑO	0	0
CREDITOS EN LITIGIO	556.214	556.214	OBLIGACIONES CON INSTITUCIONES FINANCIERAS DEL EXTERIOR HASTA UN AÑO	181.790	181.790
(PROVISION PARA CARTERA DE CREDITOS)	(64.956.836)	(65.217.210)	OBLIGACIONES CON INSTITUCIONES FINANCIERAS DEL EXTERIOR A MAS DE UN AÑO	0	0
INTERESES Y COMISIONES POR COBRAR	25.494.305	25.568.024	OBLIGACIONES POR OTROS FINANCIAMIENTOS HASTA UN AÑO	0	0
RENDIMIENTOS POR COBRAR POR DISPONIBILIDADES	2.324.791	2.356.188	OBLIGACIONES POR OTROS FINANCIAMIENTOS A MAS DE UN AÑO	0	0
RENDIMIENTOS POR COBRAR P/INVERSIONES EN TITULOS VALORES	108.093	108.093	OTRAS OBLIGACIONES POR INTERMEDIACION FINANCIERA	0	0
RENDIMIENTOS POR COBRAR POR CARTERA DE CREDITOS	20.022.776	20.065.098	INTERESES Y COMISIONES POR PAGAR	59.849	59.849
COMISIONES POR COBRAR	4.297.216	4.297.216	GASTOS POR PAGAR POR CAPTACIONES DEL PUBLICO	47.592	47.592
RENDIMIENTOS Y COMISIONES P/COBRAR P/OTRAS CUENTAS P/COBRAR	0	0	GASTOS POR PAGAR POR OBLIGACIONES CON EL BCV	0	0
(PROVISION PARA RENDIMIENTOS POR COBRAR Y OTROS)	(1.258.571)	(1.258.571)	GASTOS POR PAGAR P/CAPTACIONES Y OBLIG. CON EL BCO. NAC. VIV. Y HAB.	0	0
INVERSIONES EN EMPRESAS FILIALES, AFILIADAS Y SUCURSALES	227.286.820	46.544.388	GASTOS POR PAGAR POR OTROS FINANCIAMIENTOS OBTENIDOS	12.257	12.257
INVERSIONES EN EMPRESAS FILIALES Y AFILIADAS	46.544.388	46.544.388	GASTOS POR PAGAR POR OTRAS OBLIGACIONES POR INTERMEDIACION FINANCIERA	0	0
INVERSIONES EN SUCURSALES	180.742.432	0	GASTOS POR PAGAR POR OTRAS OBLIGACIONES	0	0
(PROV. PARA INVERSIONES EN EMP. FILIALES, AFILIADAS Y SUCURSALES)	0	0	GASTOS POR PAGAR POR OBLIGACIONES SUBORDINADAS	0	0
BIENES REALIZABLES	3	3	ACUMULACIONES Y OTROS PASIVOS	1.237.741.294	1.314.953.100
BIENES DE USO	39.112.948	39.112.948	OBLIGACIONES SUBORDINADAS	0	0
OTROS ACTIVOS	387.500.988	387.500.994	OTRAS OBLIGACIONES	0	0
TOTAL DEL ACTIVO	10.291.267.084	10.368.789.695	TOTAL DEL PASIVO	6.486.284.588	6.563.807.199
CUENTAS CONTINGENTES DEUDORAS	1.718.202.812	1.718.202.812	GESTION OPERATIVA	219.362.859	219.362.859
ACTIVOS DE LOS FIDEICOMISOS	209.383.524	209.383.524	PATRIMONIO		
OTROS ENCARGOS DE CONFIANZA	0	0	CAPITAL SOCIAL	3.750	3.750
(REGIMEN PRESTACIONAL DE VIVIENDA Y HABITAT)	1.833	1.833	CAPITAL PAGADO	3.750	3.750
OTRAS CUENTAS DEUDORAS DE LOS FIDOS. DIAHORRO P/LA VIVIENDA	0	0	OBLIGACIONES CONVERTIBLES EN ACCIONES	0	0
OTRAS CUENTAS DE ORDEN DEUDORAS	11.361.831.158	11.387.724.614	APORTES PATRIMONIALES NO CAPITALIZADOS	0	0
OTRAS CUENTAS DE REGISTRO DEUDORAS	0	0	RESERVAS DE CAPITAL	3.790	3.790
ACTIVOS D/E NCARGOS D/CONFIANZA P/OPER. E/CRIPTOACTIVOS SOBERANOS	0	0	AJUSTES AL PATRIMONIO	3.077.008.741	3.077.008.741
			RESULTADOS ACUMULADOS	508.603.356	508.603.356
			G/CIA. O PERD. NO REALIZADA EN INV. EN TÍT. VALORES DISP. PARA LA VTA	0	0
			(ACCIONES EN TESORERIA)	0	0
			TOTAL DE PATRIMONIO	3.585.619.637	3.585.619.637
			TOTAL DEL PASIVO Y PATRIMONIO	10.291.267.084	10.368.789.695

Estado de Resultados de Publicación por el periodo 01 de enero al 31 de enero de 2023 (Expresado en Bolívares)

	Balance de operaciones en Venezuela	Consolidado con Sucursales en el Exterior		Balance de operaciones en Venezuela	Consolidado con Sucursales en el Exterior
INGRESOS FINANCIEROS	300.134.072	300.241.463	GASTOS DE TRANSFORMACION	(156.891.355)	(157.220.403)
INGRESOS POR DISPONIBILIDADES	2.784.147	2.813.508	GASTOS DE PERSONAL	(63.847.351)	(64.032.901)
INGRESOS POR INVERSIONES EN TITULOS VALORES	1.482.774	1.482.774	GASTOS GENERALES Y ADMINISTRATIVOS	(93.044.004)	(93.187.502)
INGRESOS POR CARTERA DE CREDITOS	294.522.805	294.600.835	MARGEN OPERATIVO BRUTO	262.361.354	262.361.354
INGRESOS POR OTRAS CUENTAS POR COBRAR	1.344.346	1.344.346	INGRESOS POR BIENES REALIZABLES	0	0
INGRESOS POR INVERSIONES EN EMPRESAS FILIALES, AFILIADAS Y SUCURSALES	0	0	INGRESOS POR PROGRAMAS ESPECIALES	0	0
INGRESOS POR OFICINA PRINCIPAL Y SUCURSALES	0	0	INGRESOS OPERATIVOS VARIOS	1.426.509	1.426.509
OTROS INGRESOS FINANCIEROS	0	0	GASTOS POR BIENES REALIZABLES	(43.206)	(43.206)
GASTOS FINANCIEROS	(6.247.147)	(6.247.147)	GASTOS POR DEPRECIACION. AMORT. Y DESVALORIZACION DE BIENES DIVERSOS	0	0
GASTOS POR CAPTACIONES DEL PUBLICO	(6.215.396)	(6.215.396)	GASTOS OPERATIVOS VARIOS	(16.320.401)	(16.320.401)
GASTOS POR OBLIGACIONES CON EL BANCO CENTRAL DE VENEZUELA	0	0	MARGEN OPERATIVO NETO	247.424.256	247.424.256
GASTOS POR CAPTACIONES Y OBLIG. CON EL BCO. NAC. DE VIVIENDA Y HABITAT	0	0	INGRESOS EXTRAORDINARIOS	1.681.026	1.681.026
GASTOS POR OTROS FINANCIAMIENTOS OBTENIDOS	(31.751)	(31.751)	GASTOS EXTRAORDINARIOS	(143.100)	(143.100)
GASTOS POR OTRAS OBLIGACIONES POR INTERMEDIACION FINANCIERA	0	0	RESULTADO BRUTO ANTES DEL IMPUESTO	248.962.182	248.962.182
GASTOS POR OBLIGACIONES SUBORDINADAS	0	0	IMPUESTO SOBRE LA RENTA	(29.599.323)	(29.599.323)
GASTOS POR OTRAS OBLIGACIONES CONVERTIBLES EN CAPITAL	0	0	RESULTADO NETO	219.362.859	219.362.859
GASTOS POR OFICINA PRINCIPAL Y SUCURSALES	0	0	Aplicación del Resultado Neto	0	0
OTROS GASTOS FINANCIEROS	0	0	Reserva legal	0	0
MARGEN FINANCIERO BRUTO	293.886.925	293.994.316	Utilidades estatutarias	0	0
INGRESOS POR RECUPERACIONES DE ACTIVOS FINANCIEROS	112.684	112.684	Junta Directiva	0	0
GASTOS POR INCobrabilidad y DESVALORIZACION DE ACTIVOS FINANCIEROS	(5.998.174)	(6.102.324)	Funcionarios y Empleados	0	0
GASTOS POR INCobrabilidad DE CREDITOS Y OTRAS CUENTAS POR COBRAR	(5.998.174)	(6.102.324)	Otras Reservas de capital	0	0
CONSTITUCION DE PROVISION Y AJUSTES DE DISPONIBILIDADES	0	0	Resultados Acumulados	0	0
MARGEN FINANCIERO NETO	288.001.435	288.004.676	Aporte LOD	0	0
OTROS INGRESOS OPERATIVOS	157.099.586	157.451.090			
OTROS GASTOS OPERATIVOS	(25.848.312)	(25.874.009)			
MARGEN DE INTERMEDIACION FINANCIERA	419.252.709	419.581.757			

Inversiones Cedidas	0	0
Cartera agrícola del mes	0	0
Cartera agrícola acumulada	464.023.203	464.023.203
Captaciones de Entidades Oficiales	93.919.950	93.919.950
Microcréditos y otros instrumentos de financiamientos	87.224.447	87.224.447
Créditos al Sector Turismo según la legislación vigente	1.084	1.084
Créditos Hipot. según Ley Especial Protección Deudor Hipotec. de Viv	0	0
Índice de Solvencia Patrimonial	45,08%	45,08%
Créditos otorgados a la actividad manufacturera	0	0

PATRIMONIO ASIGNADO DE LOS FIDEICOMISOS (Detalles)						
Tipo de Fideicomisos	Personas Naturales	Personas Juridicas	Administración Central	Adm. Públicas, Estat., Municip., y del Dtto. Capital	Entes Desc. y Otros Org. con Rég. Espec.	Total
Inversión	0	19.664.594	0	0	0	19.664.594
Garantía	0	2	0	0	0	2
Administración	2.590	175.209.959	2.464.775	3.653.711	4.346.324	185.677.359
Características Mixta	0	0	0	0	0	0
Otros	0	0	0	0	0	0
Total	2.590	194.874.555	2.464.775	3.653.711	4.346.324	205.341.955

 **SALVADOR SCOTTI**
DIRECTOR DEL CONSEJO DE ADMINISTRACIÓN
  **AGUSTÍN ANTÓN**
PRESIDENTE EJECUTIVO
  **CARLOS MILLÁN**
VICEPRESIDENTE FINANCIERO
  **GLENDA MORENO**
DIRECTORA DE CONTABILIDAD
  **JOSE FINOL**
AUDITOR INTERNO PRINCIPAL

AGENCIA CENTRAL

RED DE AGENCIAS

Centro Financiero Provincial, Av. Este "0", San Bernardino, Caracas.
Telfs.: 504.51.11 - 574.85.22 - 574.66.11 - 574.56.11 fax: 0058-0212-
www.provincial.com

Zona Metropolitana
Zona Interior
En el Exterior

91 Agencias
203 Agencias
Sucursal Curacao

CONSEJO DE ADMINISTRACIÓN		COMISARIOS	AUDITORES EXTERNOS
DIRECTORES PRINCIPALES	DIRECTORES SUPLENTE	José N. Da Silva Paz	 Building a better working world
León Enrique Collin	Luis Bach Gómez	Principal	
PRESIDENTE	Aura Marina Kolster	Messiel Fernández Campos	
Agustín Antón	Claudio Mastrángelo R.	Principal	
Ómar Bello Rodríguez	Guillermo Juan Suardiaz R.	Miguel Prato Vázquez	
Ataulfo Alcalde Pérez	Luis Alberto Carmona B.	Suplente	
Salvador Scotti Mata	Carmen Pérez de Manián M.		
Eduardo de Fuentes Corripio	Antonio Alonso Granada		
Gonzalo Fernández Mendieta			

Balance General de Publicación al 28 de febrero de 2023 (Expresado en Bolívars)

ACTIVO	Balance de operaciones en Venezuela	Consolidado con Sucursales en el Exterior	PASIVO Y PATRIMONIO	Balance de operaciones en Venezuela	Consolidado con Sucursales en el Exterior
DISPONIBILIDADES	7.676.941.638	7.824.853.225	CAPTACIONES DEL PUBLICO	6.125.040.978	6.126.683.381
EFFECTIVO	2.762.729.711	2.762.729.711	DEPOSITOS EN CUENTAS CORRIENTES	5.158.893.748	5.160.535.996
BANCO CENTRAL DE VENEZUELA	1.592.661.514	1.592.661.514	Cuentas corrientes no remuneradas	1.451.235.724	1.452.877.972
BANCOS Y OTRAS INSTITUCIONES FINANCIERAS DEL PAIS	78	78	Cuentas corrientes remuneradas	894.464.577	894.464.577
BANCOS Y CORRESPONSALES DEL EXTERIOR	3.322.943.428	3.470.855.015	Cuentas Corrientes S. Conv. Camb. NRO 20	103.487.017	103.487.017
OFICINA MATRIZ Y SUCURSALES	0	0	Depositos y Certificados a la vista	12.717.779	12.717.779
EFFECTOS DE COBRO INMEDIATO	254.464	254.464	Ctas Ctes S/Stat. Mercado Cambiario	2.696.988.651	2.696.988.651
(PROVISION PARA DISPONIBILIDADES)	(1.647.557)	(1.647.557)	OTRAS OBLIGACIONES A LA VISTA	718.442.367	718.442.367
INVERSIONES EN TITULOS VALORES	186.176.013	306.618.159	OBLIGACIONES POR OPERACIONES DE MESA DE DINERO	0	0
COLOCACIONES E/EL BANCO CENTRAL DVZLA Y OPER. INTERBANC.	168.595.000	168.595.000	DEPOSITOS DE AHORRO	247.238.689	247.238.689
INVERSIONES EN TITULOS VALORES PARA NEGOCIAR	704	704	DEPOSITOS A PLAZO	0	0
INVERSIONES EN TITULOS VALORES DISPONIBLES PARA LA VENTA	0	0	TITULOS VALORES EMITIDOS POR LA INSTITUCION	0	0
INVERSIONES EN TITULOS VALORES MANTENIDAS HASTA SU VENC.	152.786	120.594.932	DERECHOS Y PARTICIPACIONES SOBRE TITULOS O VALORES	0	0
INVERSIONES DE DISPONIBILIDAD RESTRINGIDA	17.427.523	17.427.523	CAPTACIONES DEL PUBLICO RESTRINGIDAS	466.174	466.329
INVERSIONES EN OTROS TITULOS VALORES	0	0	OBLIGACIONES CON EL BANCO CENTRAL DE VENEZUELA	0	0
(PROVISION PARA INVERSIONES EN TITULOS VALORES)	0	0	CAPTACIONES Y OBLIGACIONES CON EL BCO NAC DE VIV Y HABITAT	250	250
CARTERA DE CREDITOS	3.246.185.905	3.260.411.276	OTROS FINANCIAMIENTOS OBTENIDOS	103.747.240	103.747.240
CREDITOS VIGENTES	3.304.367.690	3.318.846.439	OBLIGACIONES CON INSTITUCIONES FINANCIERAS DEL PAIS HASTA UN AÑO	103.741.255	103.741.255
CREDITOS REESTRUCTURADOS	1.132.460	1.132.460	OBLIGACIONES CON INSTITUCIONES FINANCIERAS DEL PAIS A MAS DE UN AÑO	0	0
CREDITOS VENCIDOS	11.339.125	11.339.125	OBLIGACIONES CON INSTITUCIONES FINANCIERAS DEL EXTERIOR HASTA UN AÑO	5.985	5.985
CREDITOS EN LITIGIO	2.962.926	2.962.926	OBLIGACIONES CON INSTITUCIONES FINANCIERAS DEL EXTERIOR A MAS DE UN AÑO	0	0
(PROVISION PARA RENDIMIENTOS POR COBRAR Y OTROS)	(73.616.296)	(73.869.674)	OBLIGACIONES POR OTROS FINANCIAMIENTOS HASTA UN AÑO	0	0
INTERESES Y COMISIONES POR COBRAR	30.051.460	30.121.465	OBLIGACIONES POR OTROS FINANCIAMIENTOS A MAS DE UN AÑO	0	0
RENDIMIENTOS POR COBRAR POR DISPONIBILIDADES	2.804.869	2.835.049	OTRAS OBLIGACIONES POR INTERMEDIACION FINANCIERA	1.442.763	1.442.763
RENDIMIENTOS POR COBRAR P/INVERSIONES EN TITULOS VALORES	248.976	248.976	INTERESES Y COMISIONES POR PAGAR	1.442.763	1.442.763
RENDIMIENTOS POR COBRAR POR CARTERA DE CREDITOS	24.296.073	24.335.898	GASTOS POR PAGAR POR CAPTACIONES DEL PUBLICO	53.831	53.831
COMISIONES POR COBRAR	4.435.278	4.435.278	GASTOS POR PAGAR POR OBLIGACIONES CON EL BCV	0	0
RENDIMIENTOS Y COMISIONES P/COBRAR P/OTRAS CUENTAS P/COBRAR	0	0	GASTOS POR PAGAR P/CAPTACIONES Y OBLIG. CON EL BCO. NAC. VIV. Y HAB.	0	0
(PROVISION PARA RENDIMIENTOS POR COBRAR Y OTROS)	(1.733.736)	(1.733.736)	GASTOS POR PAGAR POR OTROS FINANCIAMIENTOS OBTENIDOS	1.388.932	1.388.932
INVERSIONES EN EMPRESAS FILIALES, AFILIADAS Y SUCURSALES	247.123.361	50.242.243	GASTOS POR PAGAR POR OTRAS OBLIGACIONES POR INTERMEDIACION FINANCIERA	0	0
INVERSIONES EN EMPRESAS FILIALES Y AFILIADAS	50.242.243	50.242.243	GASTOS POR PAGAR POR OTRAS OBLIGACIONES	0	0
INVERSIONES EN SUCURSALES	196.881.118	0	GASTOS POR PAGAR POR OBLIGACIONES SUBORDINADAS	0	0
(PROV. PARA INVERSIONES EN EMP. FILIALES, AFILIADAS Y SUCURSALES)	0	0	ACUMULACIONES Y OTROS PASIVOS	1.438.974.934	1.523.100.529
BIENES REALIZABLES	2	2	OBLIGACIONES SUBORDINADAS	0	0
BIENES DE USO	39.733.099	39.733.099	OTRAS OBLIGACIONES	0	0
OTROS ACTIVOS	459.021.211	459.021.218	TOTAL DEL PASIVO	7.669.206.165	7.764.974.163
TOTAL DEL ACTIVO	11.885.232.689	11.971.000.687	GESTION OPERATIVA	440.006.470	440.006.470
CUENTAS CONTINGENTES DEUDORAS	1.838.578.203	1.838.578.203	PATRIMONIO	0	0
ACTIVOS DE LOS FIDEICOMISOS	263.415.006	263.415.006	TOTAL DE PATRIMONIO	3.776.020.054	3.776.020.054
OTROS ENCARGOS DE CONFIANZA	0	0	TOTAL DEL PASIVO Y PATRIMONIO	11.885.232.689	11.971.000.687
(REGIMEN PRESTACIONAL DE VIVIENDA Y HABITAT)	1.833	1.833			
OTRAS CUENTAS DEUDORAS DE LOS FIDOS DIAHORRO P/LA VIVIENDA	0	0			
OTRAS CUENTAS DE ORDEN DEUDORAS	15.614.285.261	15.640.757.286			
OTRAS CUENTAS DE REGISTRO DEUDORAS	0	0			
ACTIVOS D/E NCARGOS D/CONFIANZA P/OPER. E/CRIPTOACTIVOS SOBERANOS	0	0			

Estado de Resultados de Publicación por el período 01 de enero al 28 de febrero de 2023 (Expresado en Bolívars)


	Balance de operaciones en Venezuela	Consolidado con Sucursales en el Exterior		Balance de operaciones en Venezuela	Consolidado con Sucursales en el Exterior
INGRESOS FINANCIEROS	624.134.552	624.367.922	GASTOS DE TRANSFORMACION	(310.215.222)	(310.902.543)
INGRESOS POR DISPONIBILIDADES	5.617.541	5.671.137	GASTOS DE PERSONAL	(117.444.213)	(117.831.793)
INGRESOS POR INVERSIONES EN TITULOS VALORES	3.894.209	3.894.209	GASTOS GENERALES Y ADMINISTRATIVOS	(192.771.009)	(193.070.750)
INGRESOS POR CARTERA DE CREDITOS	612.642.928	612.822.702	MARGEN OPERATIVO BRUTO	531.243.073	531.243.073
INGRESOS POR OTRAS CUENTAS POR COBRAR	1.979.874	1.979.874	INGRESOS POR BIENES REALIZABLES	0	0
INGRESOS POR INVERSIONES EN EMPRESAS FILIALES, AFILIADAS Y SUCURSALES	0	0	INGRESOS POR PROGRAMAS ESPECIALES	0	0
INGRESOS POR OFICINA PRINCIPAL Y SUCURSALES	0	0	INGRESOS OPERATIVOS VARIOS	17.591.120	17.591.120
OTROS INGRESOS FINANCIEROS	0	0	GASTOS POR BIENES REALIZABLES	(80.383)	(80.383)
GASTOS FINANCIEROS	(14.110.325)	(14.110.325)	GASTOS POR DEPRECIACION, AMORT. Y DESVALORIZACION DE BIENES DIVERSOS	0	0
GASTOS POR CAPTACIONES DEL PUBLICO	(12.674.541)	(12.674.541)	GASTOS OPERATIVOS VARIOS	(29.078.076)	(29.078.076)
GASTOS POR OBLIGACIONES CON EL BANCO CENTRAL DE VENEZUELA	0	0	MARGEN OPERATIVO NETO	519.675.734	519.675.734
GASTOS POR CAPTACIONES Y OBLIG. CON EL BCO. NAC. DE VIVIENDA Y HABITAT	0	0	INGRESOS EXTRAORDINARIOS	1.690.661	1.690.661
GASTOS POR OTROS FINANCIAMIENTOS OBTENIDOS	(1.435.784)	(1.435.784)	GASTOS EXTRAORDINARIOS	(199.453)	(199.453)
GASTOS POR OTRAS OBLIGACIONES POR INTERMEDIACION FINANCIERA	0	0	RESULTADO BRUTO ANTES DEL IMPUESTO	521.166.942	521.166.942
GASTOS POR OBLIGACIONES SUBORDINADAS	0	0	IMPUESTO SOBRE LA RENTA	(81.160.472)	(81.160.472)
GASTOS POR OTRAS OBLIGACIONES CONVERTIBLES EN CAPITAL	0	0	RESULTADO NETO	440.006.470	440.006.470
GASTOS POR OFICINA PRINCIPAL Y SUCURSALES	0	0	Aplicación del Resultado Neto	0	0
OTROS GASTOS FINANCIEROS	0	0	Reserva legal	0	0
MARGEN FINANCIERO BRUTO	610.024.227	610.257.597	Utilidades estatutarias	0	0
INGRESOS POR RECUPERACIONES DE ACTIVOS FINANCIEROS	213.880	213.880	Junta Directiva	0	0
GASTOS POR INCOBRABILIDAD Y DESVALORIZACION DE ACTIVOS FINANCIEROS	(12.491.569)	(12.565.597)	Funcionarios y Empleados	0	0
GASTOS POR INCOBRABILIDAD DE CREDITOS Y OTRAS CUENTAS POR COBRAR	(12.491.569)	(12.565.597)	Otras Reservas de capital	0	0
CONSTITUCION DE PROVISION Y AJUSTES DE DISPONIBILIDADES	0	0	Resultados Acumulados	0	0
MARGEN FINANCIERO NETO	597.746.538	597.905.880	Aporte LOD	0	0
OTROS INGRESOS OPERATIVOS	300.982.533	301.564.414			
OTROS GASTOS OPERATIVOS	(57.270.776)	(57.324.678)			
MARGEN DE INTERMEDIACION FINANCIERA	841.458.295	842.145.616			


Inversiones Cedidas	0	0
Cartera agrícola del mes	0	0
Cartera agrícola acumulada	506.196.799	506.196.799
Captaciones de Entidades Oficiales	110.024.497	110.024.497
Microcréditos y otros instrumentos de financiamientos	90.397.102	90.397.102
Créditos al Sector Turismo según la legislación vigente	104	104
Créditos Hipot. según Ley Especial Protección Deudor Hipotec. de Viv	0	0
Índice de Solvencia Patrimonial	40,79%	40,79%
Créditos otorgados a la actividad manufacturera	0	0


PATRIMONIO ASIGNADO DE LOS FIDEICOMISOS (Detalles)						
Tipo de Fideicomisos	Personas Naturales	Personas Jurídicas	Administración Central	Adm. Públicas, Estat., Municip. y del Dtto. Capital	Entes Desc. y Otros Org. con Rég. Espec.	Total
Inversión	0	21.493.205	0	0	1	21.493.206
Garantía	0	2	0	0	0	2
Administración	2.628	226.763.520	2.422.655	3.595.309	4.763.618	237.547.730
Características Mixta	0	0	0	0	0	0
Otros	0	0	0	0	0	0
Total	2.628	248.256.727	2.422.655	3.595.309	4.763.619	259.040.938

 **SALVADOR SCOTTI**
 DIRECTOR DEL CONSEJO DE ADMINISTRACIÓN

 **AGUSTÍN ANTON**
 PRESIDENTE EJECUTIVO

 **CARLOS MILLAN**
 VICEPRESIDENTE FINANCIERO

 **GLENDA MORENO**
 DIRECTORA DE CONTABILIDAD

 **JOSE FINOL**
 AUDITOR INTERNO PRINCIPAL

AGENCIA CENTRAL

RED DE AGENCIAS

Centro Financiero Provincial, Av. Este "0", San Bernardino, Caracas.
Telfs.: 504.51.11 - 574.85.22 - 574.66.11 - 574.56.11 fax: 0058-0212-
www.provincial.com

Zona Metropolitana
Zona Interior
En el Exterior

90 Agencias
204 Agencias
Sucursal Curacao

CONSEJO DE ADMINISTRACIÓN		COMISARIOS	AUDITORES EXTERNOS
DIRECTORES PRINCIPALES León Henrique Cottin PRESIDENTE Agustín Antón Omar Belle Rodríguez Alaudo Alcalde Pérez Salvador Scotti Mala Eduardo de Fuentes Corripio Gonzalo Fernández Mendíola	DIRECTORES SUPLENTE Luis Bach Gómez Aura Marina Kolster Claudio Mastrángelo R. Guillermo Juan Suanteriz R. Luis Alberto Carmona B. Carman Pérez de Musain M. Antonio Alonso Granada	José N De Silva Paz Principal Massiel Fernández Campos Principal Miguel Prato Vázquez Suplente	 Building a better working world

Balance General de Publicación al 31 de marzo de 2023 (Expresado en Bolívares)

ACTIVO	Balance de operaciones en Venezuela	Consolidado con Sucursales en el Exterior	PASIVO Y PATRIMONIO PASIVO	Balance de operaciones en Venezuela	Consolidado con Sucursales en el Exterior
DISPONIBILIDADES	6.773.761.905	6.922.605.564	CAPTACIONES DEL PUBLICO	5.524.695.878	5.524.762.194
EFFECTIVO	2.425.855.013	2.425.855.013	DEPOSITOS EN CUENTAS CORRIENTES	5.067.562.690	5.067.562.690
BANCO CENTRAL DE VENEZUELA	1.177.410.900	1.177.410.900	Cuentas corrientes no remuneradas	1.714.650.956	1.714.717.115
BANCOS Y OTRAS INSTITUCIONES FINANCIERAS DEL PAIS	78	78	Cuentas corrientes remuneradas	920.014.339	920.014.339
BANCOS Y CORRESPONSALES DEL EXTERIOR	3.171.862.008	3.320.705.667	Cuentas Corrientes S. Conv. Cambi. NRO 20	99.251.785	99.251.785
OFICINA MATRIZ Y SUCURSALES	0	0	Depositos y Certificados a la vista	14.066.338	14.066.338
EFFECTOS DE COBRO INMEDIATO	281.463	281.463	Clas.Cies S/Sist. Mercado Cambiario	2.319.513.272	2.319.513.272
(PROVISION PARA DISPONIBILIDADES)	(1.647.557)	(1.647.557)	OTRAS OBLIGACIONES A LA VISTA	164.561.816	164.561.816
INVERSIONES EN TITULOS VALORES	17.699.883	139.414.858	OBLIGACIONES POR OPERACIONES DE MESA DE DINERO	0	0
COLOCACIONES E/EL BANCO CENTRAL DAVILA Y OPER. INTERBANC.	0	0	DEPOSITOS DE AHORRO	292.168.118	292.168.118
INVERSIONES EN TITULOS VALORES PARA NEGOCIAR	717	717	DEPOSITOS A PLAZO	0	0
INVERSIONES EN TITULOS VALORES DISPONIBLES PARA LA VENTA	0	0	TITULOS VALORES EMITIDOS POR LA INSTITUCION	0	0
INVERSIONES EN TITULOS VALORES MANTENIDAS HASTA SU VENC.	153.818	121.868.793	DERECHOS Y PARTICIPACIONES SOBRE TITULOS O VALORES	0	0
INVERSIONES DE DISPONIBILIDAD RESTRINGIDA	17.545.348	17.545.348	CAPTACIONES DEL PUBLICO RESTRINGIDAS	469.254	469.411
INVERSIONES EN OTROS TITULOS VALORES	0	0	OBLIGACIONES CON EL BANCO CENTRAL DE VENEZUELA	0	0
(PROVISION PARA INVERSIONES EN TITULOS VALORES)	0	0	CAPTACIONES Y OBLIGACIONES CON EL BCO NAC DE VIV Y HABITAT	0	0
CARTERA DE CREDITOS	3.576.708.681	3.589.267.015	OTROS FINANCIAMIENTOS OBTENIDOS	4.098.885	4.098.885
CREDITOS VIGENTES	3.614.830.288	3.627.674.039	OBLIGACIONES CON INSTITUCIONES FINANCIERAS DEL PAIS HASTA UN AÑO	4.029.160	4.029.160
CREDITOS REESTRUCTURADOS	32.824.343	32.824.343	OBLIGACIONES CON INSTITUCIONES FINANCIERAS DEL PAIS A MAS DE UN AÑO	0	0
CREDITOS VENCIDOS	13.805.432	13.805.432	OBLIGACIONES CON INSTITUCIONES FINANCIERAS DEL EXTERIOR HASTA UN AÑO	69.725	69.725
CREDITOS EN LITIGIO	2.962.926	2.962.926	OBLIGACIONES CON INSTITUCIONES FINANCIERAS DEL EXTERIOR A MAS DE UN AÑO	0	0
(PROVISION PARA CARTERA DE CREDITOS)	(87.714.308)	(87.999.725)	OBLIGACIONES POR OTROS FINANCIAMIENTOS HASTA UN AÑO	0	0
INTERESES Y COMISIONES POR COBRAR	36.243.830	36.305.199	OBLIGACIONES POR OTROS FINANCIAMIENTOS A MAS DE UN AÑO	0	0
RENDIMIENTOS POR COBRAR POR DISPONIBILIDADES	3.067.934	3.095.868	OTRAS OBLIGACIONES POR INTERMEDIACION FINANCIERA	0	0
RENDIMIENTOS POR COBRAR P/INVERSIONES EN TITULOS VALORES	217.751	217.751	INTERESES Y COMISIONES POR PAGAR	96.508	96.508
RENDIMIENTOS POR COBRAR POR CARTERA DE CREDITOS	29.904.583	29.938.018	GASTOS POR PAGAR POR CAPTACIONES DEL PUBLICO	78.867	78.867
COMISIONES POR COBRAR	5.312.619	5.312.619	GASTOS POR PAGAR POR OBLIGACIONES CON EL BCV	0	0
RENDIMIENTOS Y COMISIONES P/COBRAR P/OTRAS CUENTAS P/COBRAR	0	0	GASTOS POR PAGAR P/CAPTACIONES Y OBLIG. CON EL BCO. NAC. VIV. Y HAB.	0	0
(PROVISION PARA RENDIMIENTOS POR COBRAR Y OTROS)	(2.259.057)	(2.259.057)	GASTOS POR PAGAR POR OTROS FINANCIAMIENTOS OBTENIDOS	17.641	17.641
INVERSIONES EN EMPRESAS FILIALES, AFILIADAS Y SUCURSALES	250.981.547	52.619.436	GASTOS POR PAGAR POR OTRAS OBLIGACIONES POR INTERMEDIACION FINANCIERA	0	0
INVERSIONES EN EMPRESAS FILIALES Y AFILIADAS	52.619.436	52.619.436	GASTOS POR PAGAR POR OTRAS OBLIGACIONES	0	0
INVERSIONES EN SUCURSALES	198.362.111	0	GASTOS POR PAGAR POR OBLIGACIONES SUBORDINADAS	0	0
(PROV. PARA INVERSIONES EN EMP. FILIALES, AFILIADAS Y SUCURSALES)	0	0	ACUMULACIONES Y OTROS PASIVOS	1.731.612.509	1.816.362.426
BIENES REALIZABLES	43	43	OBLIGACIONES SUBORDINADAS	0	0
BIENES DE USO	43.273.759	43.273.759	OTRAS OBLIGACIONES	0	0
OTROS ACTIVOS	746.946.182	746.946.182	TOTAL DEL PASIVO	7.260.503.780	7.345.320.013
TOTAL DEL ACTIVO	11.445.615.830	11.530.432.063	GESTION OPERATIVA	627.309.692	627.309.692
CUENTAS CONTINGENTES DEUDORAS	1.872.483.366	1.872.483.366	PATRIMONIO	0	0
ACTIVOS DE LOS FIDEICOMISOS	287.875.705	287.875.705	TOTAL DEL PATRIMONIO	3.557.802.358	3.557.802.358
OTROS ENCARGOS DE CONFIANZA	0	0	TOTAL DEL PASIVO Y PATRIMONIO	11.445.615.830	11.530.432.063
(REGIMEN PRESTACIONAL DE VIVIENDA Y HABITAT)	1.833	1.833			
OTRAS CUENTAS DEUDORAS DE LOS FDOOS. DIAHORRO P/LA VIVIENDA	0	0			
OTRAS CUENTAS DE ORDEN DEUDORAS	20.247.501.982	20.272.420.094			
OTRAS CUENTAS DE REGISTRO DEUDORAS	0	0			
ACTIVOS D/L/ENCARGOS D/CONFIANZA P/OPER. E/CRIPTOACTIVOS SOBERANOS	0	0			

Estado de Resultados de Publicación por el período 01 de enero al 31 de marzo de 2023 (Expresado en Bolívares)

	Balance de operaciones en Venezuela	Consolidado con Sucursales en el Exterior		Balance de operaciones en Venezuela	Consolidado con Sucursales en el Exterior
INGRESOS FINANCIEROS	937.453.427	937.800.002	GASTOS DE TRANSFORMACION	(449.392.692)	(450.465.809)
INGRESOS POR DISPONIBILIDADES	8.425.762	8.502.044	GASTOS DE PERSONAL	(163.518.521)	(164.109.497)
INGRESOS POR INVERSIONES EN TITULOS VALORES	6.506.690	6.506.690	GASTOS GENERALES Y ADMINISTRATIVOS	(285.874.171)	(286.356.312)
INGRESOS POR CARTERA DE CREDITOS	919.688.202	919.958.495	MARGEN OPERATIVO BRUTO	815.548.407	815.525.590
INGRESOS POR OTRAS CUENTAS POR COBRAR	2.832.773	2.832.773	INGRESOS POR BIENES REALIZABLES	0	0
INGRESOS POR INVERSIONES EN EMPRESAS FILIALES, AFILIADAS Y SUCURSALES	0	0	INGRESOS POR PROGRAMAS ESPECIALES	0	0
INGRESOS POR OFICINA PRINCIPAL Y SUCURSALES	0	0	INGRESOS OPERATIVOS VARIOS	18.162.312	18.185.129
OTROS INGRESOS FINANCIEROS	0	0	GASTOS POR BIENES REALIZABLES	(255.533)	(255.533)
GASTOS FINANCIEROS	(25.212.731)	(25.212.731)	GASTOS POR DEPRECIACION, AMORT. Y DESVALORIZACION DE BIENES DIVERSOS	0	0
GASTOS POR CAPTACIONES DEL PUBLICO	(20.390.236)	(20.390.236)	GASTOS OPERATIVOS VARIOS	(51.553.883)	(51.553.883)
GASTOS POR OBLIGACIONES CON EL BANCO CENTRAL DE VENEZUELA	0	0	MARGEN OPERATIVO NETO	781.901.303	781.901.303
GASTOS POR CAPTACIONES Y OBLIG. CON EL BCO. NAC. DE VIVIENDA Y HABITAT	0	0	INGRESOS EXTRAORDINARIOS	1.700.883	1.700.883
GASTOS POR OTROS FINANCIAMIENTOS OBTENIDOS	(4.822.495)	(4.822.495)	GASTOS EXTRAORDINARIOS	(516.654)	(516.654)
GASTOS POR OTRAS OBLIGACIONES POR INTERMEDIACION FINANCIERA	0	0	RESULTADO BRUTO ANTES DEL IMPUESTO	783.085.532	783.085.532
GASTOS POR OBLIGACIONES SUBORDINADAS	0	0	IMPUESTO SOBRE LA RENTA	(155.775.840)	(155.775.840)
GASTOS POR OTRAS OBLIGACIONES CONVERTIBLES EN CAPITAL	0	0	RESULTADO NETO	627.309.692	627.309.692
GASTOS POR OFICINA PRINCIPAL Y SUCURSALES	0	0	Aplicación del Resultado Neto	0	0
OTROS GASTOS FINANCIEROS	0	0	Reserva legal	0	0
MARGEN FINANCIERO BRUTO	912.240.696	912.587.271	Utilidades estatutarias	0	0
INGRESOS POR RECUPERACIONES DE ACTIVOS FINANCIEROS	296.305	296.305	Junta Directiva	0	0
GASTOS POR INCORPORABILIDAD Y DESVALORIZACION DE ACTIVOS FINANCIEROS	(25.895.444)	(25.999.797)	Funcionarios y Empleados	0	0
GASTOS POR INCORPORABILIDAD DE CREDITOS Y OTRAS CUENTAS POR COBRAR	(25.895.444)	(25.999.797)	Otras Reservas de capital	0	0
CONSTITUCION DE PROVISION Y AJUSTES DE DISPONIBILIDADES	0	0	Resultados Acumulados	0	0
MARGEN FINANCIERO NETO	886.641.557	886.883.779	Aporte LOD	0	0
OTROS INGRESOS OPERATIVOS	466.776.746	467.668.169			
OTROS GASTOS OPERATIVOS	(88.477.204)	(88.560.549)			
MARGEN DE INTERMEDIACION FINANCIERA	1.264.941.099	1.265.991.399			

PRINCIPALES INDICADORES FINANCIEROS

1. PATRIMONIO	TRIMESTRE		2. SOLVENCIA BANCARIA Y CALIDAD DE ACTIVOS	TRIMESTRE		3. GESTION ADMINISTRATIVA	TRIMESTRE		4. RENTABILIDAD	TRIMESTRE		5. LIQUIDEZ	TRIMESTRE	
	mar-23	dic-22		mar-23	dic-22		mar-23	dic-22		mar-23	dic-22		mar-23	dic-22
1.1 PATRIMONIO+GESTION OPERATIVA	41,05	43,21	2.1 PROV. PARA CARTERA DE CREDITOS	2,39	2,22	3.1 GASTOS DE PERSONAL + GASTOS OPERATIVOS	51,06	55,95	4.1 RESULTADO NETO	23,95	12,57	5.1 DISPONIBILIDADES	122,61	123,31
ACTIVO TOTAL			CARTERA DE CREDITOS BRUTA			ACTIVO PRODUCTIVO PROMEDIO			ACTIVO PROMEDIO			CAPTACIONES DEL PUBLICO		
1.2 ACTIVO IMPRODUCTIVO	180,74	200,60	2.2 CARTERA INMOVILIZADA BRUTA	0,46	0,25	3.2 GASTOS DE PERSONAL + GASTOS OPERATIVOS	45,94	85,40	4.2 RESULTADO NETO	66,56	49,85	5.2 DISPONIBILIDADES + INV. EN TITULOS VALORES	122,61	123,84
PATRIMONIO+GESTION OPERATIVA			CARTERA DE CREDITOS BRUTA			INGRESOS FINANCIEROS			PATRIMONIO PROMEDIO			CAPTACIONES DEL PUBLICO		

PATRIMONIO ASIGNADO DE LOS FIDEICOMISOS (Detalles)

Tipo de Fideicomisos	Personas Naturales	Personas Juridicas	Administración Central	Adm. Públicas, Estat., Municip. y del Dto. Capital	Entes Desc. y Otros Org. con Rég. Espec.	Total
Inversión	0	21.654.961	0	0	0	21.654.961
Garantía	0	2	0	0	0	2
Administración	2.116	248.788.327	2.517.126	3.602.979	4.970.340	259.880.888
Características Mixta	0	0	0	0	0	0
Otros	0	0	0	0	0	0
Total	2.116	270.443.290	2.517.126	3.602.979	4.970.340	281.535.851

LEÓN HENRIQUE COTTIN
PRESIDENTE DEL CONSEJO DE ADMINISTRACIÓN

AGUSTÍN ANTÓN
PRESIDENTE EJECUTIVO

CARLOS MILLAN
VICEPRESIDENTE FINANCIERO

GLENDA MORENO
DIRECTOR DE CONTABILIDAD

JOSE FINOL
AUDITOR INTERNO PRINCIPAL

AGENCIA CENTRAL

RED DE AGENCIAS

Centro Financiero Provincial, Av. Este "0", San Bernardino, Caracas. Telfs.:
504.51.11 - 574.85.22 - 574.66.11 - 574.56.11 fax: 0058-0212-574.94.08

Zona Metropolitana
Zona Interior
En el Exterior

90 Agencias
204 Agencias
Sucursal Curacao

www.provincial.com

CONSEJO DE ADMINISTRACIÓN		COMISARIOS	AUDITORES EXTERNOS
DIRECTORES PRINCIPALES	DIRECTORES SUPLENTE	José N. De Silva Paz	 Building a better working world
León Enrique Cottin	Luis Bach Gómez	Principal	
PRESIDENTE	Aura Marina Kolster	Principal	
Agustín Arón	Claudio Mastrángelo R.	Principal	
Omar Beto Rodríguez	Guillermo Juan Suardiaz R.	Suplente	
Ataulfo Alcalde Pérez	Luis Alberto Carmona S.		
Salvador Scotti Mata	Carmen Pérez de Muntain M.		
Eduardo de Fuentes Corripio	Antonio Alonso Granada		
Gonzalo Fernández Mendota			

Balance General de Publicación al 30 de abril de 2023 (Expresado en Bolívares)

ACTIVO	Balance de operaciones en Venezuela	Consolidado con Sucursales en el Exterior	PASIVO Y PATRIMONIO	Balance de operaciones en Venezuela	Consolidado con Sucursales en el Exterior
DISPONIBILIDADES	6.964.710.437	7.116.449.180	PASIVO		
EFFECTIVO	2.371.483.036	2.371.483.036	CAPTACIONES DEL PUBLICO	5.916.774.043	5.916.855.945
BANCO CENTRAL DE VENEZUELA	1.972.617.053	1.972.617.053	DEPOSITOS EN CUENTAS CORRIENTES	5.448.202.662	5.448.284.426
BANCOS Y OTRAS INSTITUCIONES FINANCIERAS DEL PAIS	78	78	Cuentas corrientes no remuneradas	1.965.071.785	1.965.153.529
BANCOS Y CORRESPONSALES DEL EXTERIOR	2.621.929.583	2.773.668.326	Cuentas corrientes remuneradas	1.154.367.606	1.154.367.606
OFICINA MATRIZ Y SUCURSALES	0	0	Cuentas Corrientes S. Conv. Camb. NRO 20	96.838.451	96.838.451
EFFECTOS DE COBRO INMEDIATO	328.244	328.244	Depositos y Certificados a la vista	16.951.838	16.951.838
(PROVISION PARA DISPONIBILIDADES)	(1.647.557)	(1.647.557)	Ctas.Ctes Si/Sist. Mercado Cambiario	2.214.973.002	2.214.973.002
INVERSIONES EN TITULOS VALORES	160.436.154	283.714.077	OTRAS OBLIGACIONES A LA VISTA	153.208.401	153.208.401
COLOCACIONES E/EL BANCO CENTRAL DIVZLA Y OPER. INTERBANC.	142.443.000	142.443.000	OBLIGACIONES POR OPERACIONES DE MESA DE DINERO	0	0
INVERSIONES EN TITULOS VALORES PARA NEGOCIAR	674	674	DEPOSITOS DE AHORRO	314.889.503	314.889.503
INVERSIONES EN TITULOS VALORES DISPONIBLES PARA LA VENTA	0	0	DEPOSITOS A PLAZO	0	0
INVERSIONES EN TITULOS VALORES MANTENIDAS HASTA SU VENC.	155.228	123.433.151	TITULOS VALORES EMITIDOS POR LA INSTITUCION	0	0
INVERSIONES DE DISPONIBILIDAD RESTRINGIDA	17.837.252	17.837.252	DERECHOS Y PARTICIPACIONES SOBRE TITULOS O VALORES	0	0
INVERSIONES EN OTROS TITULOS VALORES	0	0	CAPTACIONES DEL PUBLICO RESTRINGIDAS	473.457	473.615
(PROVISION PARA INVERSIONES EN TITULOS VALORES)	0	0	OBLIGACIONES CON EL BANCO CENTRAL DE VENEZUELA	0	0
CARTERA DE CREDITOS	3.697.453.654	3.708.378.282	CAPTACIONES Y OBLIGACIONES CON EL BCO NAC DE VIV Y HABITAT	0	0
CREDITOS VIGENTES	3.743.396.317	3.754.608.377	OTROS FINANCIAMIENTOS OBTENIDOS	3.963.500	3.963.500
CREDITOS REESTRUCTURADOS	30.951.315	30.951.315	OBLIGACIONES CON INSTITUCIONES FINANCIERAS DEL PAIS HASTA UN AÑO	3.787.683	3.787.683
CREDITOS VENCIDOS	17.540.216	17.540.216	OBLIGACIONES CON INSTITUCIONES FINANCIERAS DEL PAIS A MAS DE UN AÑO	0	0
CREDITOS EN LITIGIO	2.962.926	2.962.926	OBLIGACIONES CON INSTITUCIONES FINANCIERAS DEL EXTERIOR HASTA UN AÑO	176.817	176.817
(PROVISION PARA CARTERA DE CREDITOS)	(97.397.120)	(97.685.152)	OBLIGACIONES CON INSTITUCIONES FINANCIERAS DEL EXTERIOR A MAS DE UN AÑO	0	0
INTERESES Y COMISIONES POR COBRAR	37.946.024	38.004.013	OBLIGACIONES POR OTROS FINANCIAMIENTOS HASTA UN AÑO	0	0
RENDIMIENTOS POR COBRAR POR DISPONIBILIDADES	3.236.427	3.263.922	OBLIGACIONES POR OTROS FINANCIAMIENTOS A MAS DE UN AÑO	0	0
RENDIMIENTOS POR COBRAR INVERSIONES EN TITULOS VALORES	240.561	240.561	OTRAS OBLIGACIONES POR INTERMEDIACION FINANCIERA	0	0
RENDIMIENTOS POR COBRAR POR CARTERA DE CREDITOS	31.698.024	31.728.518	INTERESES Y COMISIONES POR PAGAR	132.489	132.489
COMISIONES POR COBRAR	6.415.561	6.415.561	GASTOS POR PAGAR POR CAPTACIONES DEL PUBLICO	112.067	112.067
RENDIMIENTOS Y COMISIONES POR COBRAR POR OTRAS CUENTAS POR COBRAR	0	0	GASTOS POR PAGAR POR OBLIGACIONES CON EL BCO	0	0
(PROVISION PARA RENDIMIENTOS POR COBRAR Y OTROS)	(3.644.549)	(3.644.549)	GASTOS POR PAGAR POR CAPTACIONES Y OBLIG. CON EL BCO, NAC, VIV. Y HAB.	0	0
INVERSIONES EN EMPRESAS FILIALES, AFILIADAS Y SUCURSALES	254.504.104	54.160.827	GASTOS POR PAGAR POR OTROS FINANCIAMIENTOS OBTENIDOS	20.422	20.422
INVERSIONES EN EMPRESAS FILIALES Y AFILIADAS	54.160.827	54.160.827	GASTOS POR PAGAR POR OTRAS OBLIGACIONES POR INTERMEDIACION FINANCIERA	0	0
INVERSIONES EN SUCURSALES	200.343.277	0	GASTOS POR PAGAR POR OTRAS OBLIGACIONES	0	0
(PROV. PARA INVERSIONES EN EMP. FILIALES, AFILIADAS Y SUCURSALES)	0	0	GASTOS POR PAGAR POR OBLIGACIONES SUBORDINADAS	0	0
BIENES REALIZABLES	2	2	ACUMULACIONES Y OTROS PASIVOS	1.905.037.158	1.990.619.318
BIENES DE USO	77.295.828	77.295.828	OBLIGACIONES SUBORDINADAS	0	0
OTROS ACTIVOS	804.991.860	804.999.916	OTRAS OBLIGACIONES	0	0
TOTAL DEL ACTIVO	11.997.338.063	12.083.002.125	TOTAL DEL PASIVO	7.825.907.190	7.911.571.252
CUENTAS CONTINGENTES DEUDORAS	1.879.692.581	1.879.692.581	GESTION OPERATIVA	813.663.472	813.663.472
ACTIVOS DE LOS FIDEICOMISOS	324.586.805	324.586.805	PATRIMONIO	0	0
OTROS ENCARGOS DE CONFIANZA	0	0	TOTAL DE PATRIMONIO	3.357.767.401	3.357.767.401
(REGIMEN PRESTACIONAL DE VIVIENDA Y HABITAT)	1.833	1.833	TOTAL DEL PASIVO Y PATRIMONIO	11.997.338.063	12.083.002.125
OTRAS CUENTAS DEUDORAS DE LOS FDO. DI AHORRO PLU VIVIENDA	0	0			
OTRAS CUENTAS DE ORDEN DEUDORAS	24.589.810.311	24.613.207.956			
OTRAS CUENTAS DE REGISTRO DEUDORAS	0	0			
ACTIVOS D/E/CARGOS D/CONFIANZA P/OPER. E/CRIPTOACTIVOS SOBERANOS	0	0			

Estado de Resultados de Publicación por el período 01 de enero al 30 de abril de 2023 (Expresado en Bolívares)

	Balance de operaciones en Venezuela	Consolidado con Sucursales en el Exterior		Balance de operaciones en Venezuela	Consolidado con Sucursales en el Exterior
INGRESOS FINANCIEROS	1.268.753.923	1.269.211.363	GASTOS DE TRANSFORMACION	(605.981.602)	(607.421.021)
INGRESOS POR DISPONIBILIDADES	11.708.953	11.812.937	GASTOS DE PERSONAL	(218.187.801)	(218.984.036)
INGRESOS POR INVERSIONES EN TITULOS VALORES	8.626.387	8.626.387	GASTOS GENERALES Y ADMINISTRATIVOS	(387.793.801)	(388.436.985)
INGRESOS POR CARTERA DE CREDITOS	1.243.840.684	1.244.194.140	MARGEN OPERATIVO BRUTO	1.095.761.493	1.095.738.676
INGRESOS POR OTRAS CUENTAS POR COBRAR	4.577.899	4.577.899	INGRESOS POR BIENES REALIZABLES	0	0
INGRESOS POR INVERSIONES EN EMPRESAS FILIALES, AFILIADAS Y SUCURSALES	0	0	INGRESOS POR PROGRAMAS ESPECIALES	0	0
INGRESOS POR OFICINA PRINCIPAL Y SUCURSALES	0	0	INGRESOS OPERATIVOS VARIOS	18.961.820	18.984.637
OTROS INGRESOS FINANCIEROS	0	0	GASTOS POR BIENES REALIZABLES	(343.288)	(343.288)
GASTOS FINANCIEROS	(34.316.409)	(34.316.409)	GASTOS POR DEPRECIACION, AMORT. Y DESVALORIZACION DE BIENES DIVERSOS	0	0
GASTOS POR CAPTACIONES DEL PUBLICO	(29.164.882)	(29.164.882)	GASTOS OPERATIVOS VARIOS	(72.371.140)	(72.371.140)
GASTOS POR OBLIGACIONES CON EL BANCO CENTRAL DE VENEZUELA	0	0	MARGEN OPERATIVO NETO	1.042.008.885	1.042.008.885
GASTOS POR CAPTACIONES Y OBLIG. CON EL BCO, NAC, DE VIVIENDA Y HABITAT	0	0	INGRESOS EXTRAORDINARIOS	1.723.422	1.723.422
GASTOS POR OTROS FINANCIAMIENTOS OBTENIDOS	(5.151.527)	(5.151.527)	GASTOS EXTRAORDINARIOS	(670.862)	(670.862)
GASTOS POR OTRAS OBLIGACIONES POR INTERMEDIACION FINANCIERA	0	0	RESULTADO BRUTO ANTES DEL IMPUESTO	1.043.061.445	1.043.061.445
GASTOS POR OBLIGACIONES SUBORDINADAS	0	0	IMPUESTO SOBRE LA RENTA	(229.397.973)	(229.397.973)
GASTOS POR OTRAS OBLIGACIONES CONVERTIBLES EN CAPITAL	0	0	RESULTADO NETO	813.663.472	813.663.472
GASTOS POR OFICINA PRINCIPAL Y SUCURSALES	0	0	Aplicación del Resultado Neto	0	0
OTROS GASTOS FINANCIEROS	0	0	Reserva legal	0	0
MARGEN FINANCIERO BRUTO	1.234.437.514	1.234.894.954	Utilidades estatutarias	0	0
INGRESOS POR RECUPERACIONES DE ACTIVOS FINANCIEROS	335.241	335.241	Junta Directiva	0	0
GASTOS POR INCOBRABILIDAD Y DESVALORIZACION DE ACTIVOS FINANCIEROS	(35.443.958)	(35.548.311)	Funcionarios y Empleados	0	0
GASTOS POR INCOBRABILIDAD DE CREDITOS Y OTRAS CUENTAS POR COBRAR	(35.443.958)	(35.548.311)	Otras Reservas de capital	0	0
CONSTITUCION DE PROVISION Y AJUSTES DE DISPONIBILIDADES	0	0	Resultados Acumulados	0	0
MARGEN FINANCIERO NETO	1.199.328.797	1.199.681.884	Aporte LOD	0	0
OTROS INGRESOS OPERATIVOS	625.107.962	626.285.238			
OTROS GASTOS OPERATIVOS	(122.693.664)	(122.807.425)			
MARGEN DE INTERMEDIACION FINANCIERA	1.701.743.095	1.703.159.697			


Inversiones Cedidas	0	0
Cartera agrícola del mes	0	0
Cartera agrícola acumulada	697.683.628	697.683.628
Captaciones de Entidades Oficiales	201.145.839	201.145.839
Microcréditos y otros instrumentos de financiamientos	82.984.411	82.984.411
Créditos al Sector Turismo según la legislación vigente	98	98
Créditos Hipot. s/ Ley Especial Protección Deudor Hipot. de Vivienda	0	0
Índice de Solvencia Patrimonial	41,93%	41,93%
Créditos otorgados a la actividad manufacturera	0	0


PATRIMONIO ASIGNADO DE LOS FIDEICOMISOS (Detalles)						
Tipo de Fideicomisos	Personas Naturales	Personas Jurídicas	Administración Central	Adm. Públicas, Estat., Municip., y del Dtto. Capital	Entes Desc. y Otros Org. con Rég. Espec.	Total
Inversión	0	21.870.694	0	0	0	21.870.694
Garantía	0	2	0	0	0	2
Administración	2.014	281.919.136	2.594.832	3.778.790	5.692.611	293.987.383
Características Mixta	0	0	0	0	0	0
Otros	0	0	0	0	0	0
Total	2.014	303.789.832	2.594.832	3.778.790	5.692.611	315.858.079

 **SALVADOR SCOTTI**
 DIRECTOR DEL CONSEJO DE ADMINISTRACIÓN

 **AGUSTIN ANTON**
 PRESIDENTE EJECUTIVO

 **CARLOS MILLAN**
 VICEPRESIDENTE FINANCIERO

 **GLENDIA MORENO**
 DIRECTORA DE CONTABILIDAD

 **JOSE FINOL**
 AUDITOR INTERNO PRINCIPAL

AGENCIA CENTRAL

RED DE AGENCIAS

CONSEJO DE ADMINISTRACIÓN		COMISARIOS	AUDITORES EXTERNOS
DIRECTORES PRINCIPALES León Henrique Cottin PRESIDENTE Agustín Antón Onax Bello Rodríguez Albafo Alcalde Pérez Salvador Scotti Mata Eduardo de Fuentes Corripio Gonzalo Fernández Mandiata	DIRECTORES SUPLENTE Luis Bach Gómez Aura Marina Kolser Claudio Mastrángelo R. Guillermo Juan Suardiaz R. Luis Alberto Carmona B. Carman Pérez de Munier M. Antonio Alonso Granada	Jose N Da Silva Paz Principal Masiel Fernández Campos Principal Miguel Prato Vázquez Suplente	 Building a better working world

Balance General de Publicación al 31 de mayo de 2023 (Expresado en Bolívares)





ACTIVO	Balance de operaciones en Venezuela	Consolidado con Sucursales en el Exterior	PASIVO Y PATRIMONIO PASIVO	Balance de operaciones en Venezuela	Consolidado con Sucursales en el Exterior
DISPONIBILIDADES	7.845.351.076	8.008.267.591	CAPTACIONES DEL PUBLICO	6.543.132.838	6.543.610.667
EFFECTIVO	2.379.310.354	2.379.310.354	DEPOSITOS EN CUENTAS CORRIENTES	6.079.271.053	6.079.748.715
BANCO CENTRAL DE VENEZUELA	2.191.756.905	2.191.756.905	Cuentas corrientes no remuneradas	1.932.862.146	1.933.339.808
BANCOS Y OTRAS INSTITUCIONES FINANCIERAS DEL PAIS	78	78	Cuentas corrientes remuneradas	1.256.376.467	1.256.376.467
BANCOS Y CORRESPONSALES DEL EXTERIOR	3.275.795.519	3.438.712.034	Cuentas Corrientes S. Conv. Camb. NRO 20	89.673.338	99.673.338
OFICINA MATRIZ Y SUCURSALES	0	0	Depositos y Certificados a la vista	18.692.538	18.692.538
EFFECTOS DE COBRO INMEDIATO	135.777	135.777	Clas.Clasi S/Sat. Mercado Cambiario	2.771.666.564	2.771.666.564
(PROVISION PARA DISPONIBILIDADES)	(1.647.557)	(1.647.557)	OTRAS OBLIGACIONES A LA VISTA	129.779.105	129.779.105
INVERSIONES EN TITULOS VALORES	19.170.118	148.905.579	OBLIGACIONES POR OPERACIONES DE MESA DE DINERO	0	0
COLOCACIONES DEL BANCO CENTRAL DIVZLA Y OPER. INTERBANC.	0	0	DEPOSITOS DE AHORRO	333.580.856	333.580.856
INVERSIONES EN TITULOS VALORES PARA NEGOCIAR	464	464	DEPOSITOS A PLAZO	0	0
INVERSIONES EN TITULOS VALORES DISPONIBLES PARA LA VENTA	0	0	TITULOS VALORES EMITIDOS POR LA INSTITUCION	0	0
INVERSIONES EN TITULOS VALORES MANTENIDAS HASTA SU VENC.	164.740	129.900.201	DERECHOS Y PARTICIPACIONES SOBRE TITULOS O VALORES	0	0
INVERSIONES DE DISPONIBILIDAD RESTRINGIDA	19.004.914	19.004.914	CAPTACIONES DEL PUBLICO RESTRINGIDAS	501.824	501.991
INVERSIONES EN OTROS TITULOS VALORES	0	0	OBLIGACIONES CON EL BANCO CENTRAL DE VENEZUELA	0	0
(PROVISION PARA INVERSIONES EN TITULOS VALORES)	0	0	CAPTACIONES Y OBLIGACIONES CON EL BCO NAC DE VIV Y HABITAT	0	0
CARTERA DE CREDITOS	3.980.757.362	3.992.351.453	OTROS FINANCIAMIENTOS OBTENIDOS	186.331.689	186.331.689
CREDITOS VIGENTES	4.038.374.188	4.050.273.961	OBLIGACIONES CON INSTITUCIONES FINANCIERAS DEL PAIS HASTA UN AÑO	186.302.431	186.302.431
CREDITOS REESTRUCTURADOS	30.704.625	30.704.625	OBLIGACIONES CON INSTITUCIONES FINANCIERAS DEL PAIS A MAS DE UN AÑO	0	0
CREDITOS VENCIDOS	20.057.832	20.057.832	OBLIGACIONES CON INSTITUCIONES FINANCIERAS DEL EXTERIOR HASTA UN AÑO	29.258	29.258
CREDITOS EN LITIGIO	3.131.410	3.131.410	OBLIGACIONES CON INSTITUCIONES FINANCIERAS DEL EXTERIOR A MAS DE UN AÑO	0	0
(PROVISION PARA CARTERA DE CREDITOS)	(111.510.693)	(111.816.375)	OBLIGACIONES POR OTROS FINANCIAMIENTOS HASTA UN AÑO	0	0
INTERESES Y COMISIONES POR COBRAR	40.299.473	40.436.443	OBLIGACIONES POR OTROS FINANCIAMIENTOS A MAS DE UN AÑO	0	0
RENDIMIENTOS POR COBRAR POR DISPONIBILIDADES	3.685.796	3.716.262	OTRAS OBLIGACIONES POR INTERMEDIACION FINANCIERA	0	0
RENDIMIENTOS POR COBRAR POR INVERSIONES EN TITULOS VALORES	104.604	104.604	INTERESES Y COMISIONES POR PAGAR	955.794	955.794
RENDIMIENTOS POR COBRAR POR CARTERA DE CREDITOS	33.178.559	33.285.063	GASTOS POR PAGAR POR CAPTACIONES DEL PUBLICO	101.638	101.638
COMISIONES POR COBRAR	6.961.709	6.961.709	GASTOS POR PAGAR POR OBLIGACIONES CON EL BCO	0	0
RENDIMIENTOS Y COMISIONES POR COBRAR POR OTRAS CUENTAS POR COBRAR	0	0	GASTOS POR PAGAR POR CAPTACIONES Y OBLIG. CON EL BCO. NAC. VIV. Y HAB.	0	0
(PROVISION PARA RENDIMIENTOS POR COBRAR Y OTROS)	(3.631.195)	(3.631.195)	GASTOS POR PAGAR POR OTROS FINANCIAMIENTOS OBTENIDOS	854.156	854.156
INVERSIONES EN EMPRESAS FILIALES, AFILIADAS Y SUCURSALES	268.544.504	55.504.509	GASTOS POR PAGAR POR OTRAS OBLIGACIONES POR INTERMEDIACION FINANCIERA	0	0
INVERSIONES EN EMPRESAS FILIALES Y AFILIADAS	55.504.509	55.504.509	GASTOS POR PAGAR POR OTRAS OBLIGACIONES	0	0
INVERSIONES EN SUCURSALES	213.039.995	0	GASTOS POR PAGAR POR OBLIGACIONES SUBORDINADAS	0	0
(PROV. PARA INVERSIONES EN EMP. FILIALES, AFILIADAS Y SUCURSALES)	0	0	ACUMULACIONES Y OTROS PASIVOS	1.697.670.966	1.788.543.658
BIENES REALIZABLES	1	1	OBLIGACIONES SUBORDINADAS	0	0
BIENES DE USO	78.121.237	78.121.237	OTRAS OBLIGACIONES	0	0
OTROS ACTIVOS	582.520.594	582.520.594	TOTAL DEL PASIVO	8.428.091.287	8.519.441.808
TOTAL DEL ACTIVO	12.814.764.365	12.906.114.886	GESTION OPERATIVA	1.006.861.320	1.006.861.320
CUENTAS CONTINGENTES DEUDORAS	1.972.048.946	1.972.048.946	PATRIMONIO	0	0
ACTIVOS DE LOS FIDEICOMISOS	454.061.561	454.061.561	TOTAL DE PATRIMONIO	3.379.811.758	3.379.811.758
OTROS ENCARGOS DE CONFIANZA	0	0	TOTAL DEL PASIVO Y PATRIMONIO	12.814.764.365	12.906.114.886
(REGIMEN PRESTACIONAL DE VIVIENDA Y HABITAT)	1.833	1.833			
OTRAS CUENTAS DEUDORAS DE LOS FDOs, D/AHORRO P/LA VIVIENDA	0	0			
OTRAS CUENTAS DE ORDEN DEUDORAS	30.049.283.094	30.074.114.548			
OTRAS CUENTAS DE REGISTRO DEUDORAS	0	0			
ACTIVOS D/L/ENCARGOS D/CONFIANZA P/OPER. E/CRIPTOACTIVOS SOBERANOS	0	0			

Estado de Resultados de Publicación por el período 01 de enero al 31 de mayo de 2023 (Expresado en Bolívares)

	Balance de operaciones en Venezuela	Consolidado con Sucursales en el Exterior		Balance de operaciones en Venezuela	Consolidado con Sucursales en el Exterior
INGRESOS FINANCIEROS	1.633.211.477	1.633.773.741	GASTOS DE TRANSFORMACION	(796.152.459)	(797.762.791)
INGRESOS POR DISPONIBILIDADES	15.379.013	15.513.681	GASTOS DE PERSONAL	(267.252.768)	(268.049.003)
INGRESOS POR INVERSIONES EN TITULOS VALORES	15.223.667	15.223.667	GASTOS GENERALES Y ADMINISTRATIVOS	(528.899.691)	(529.713.788)
INGRESOS POR CARTERA DE CREDITOS	1.597.580.321	1.598.007.917	MARGEN OPERATIVO BRUTO	1.402.866.982	1.402.844.164
INGRESOS POR OTRAS CUENTAS POR COBRAR	5.028.476	5.028.476	INGRESOS POR BIENES REALIZABLES	0	0
INGRESOS POR INVERSIONES EN EMPRESAS FILIALES, AFILIADAS Y SUCURSALES	0	0	INGRESOS POR PROGRAMAS ESPECIALES	0	0
INGRESOS POR OFICINA PRINCIPAL Y SUCURSALES	0	0	INGRESOS OPERATIVOS VARIOS	19.551.369	19.574.187
OTROS INGRESOS FINANCIEROS	0	0	GASTOS POR BIENES REALIZABLES	(2.456.082)	(2.456.082)
GASTOS FINANCIEROS	(47.131.544)	(47.131.544)	GASTOS POR DEPRECIACION, AMORT. Y DESVALORIZACION DE BIENES DIVERSOS	0	0
GASTOS POR CAPTACIONES DEL PUBLICO	(39.156.876)	(39.156.876)	GASTOS OPERATIVOS VARIOS	(99.773.645)	(99.773.645)
GASTOS POR CAPTACIONES Y OBLIG. CON EL BCO. NAC. DE VIVIENDA Y HABITAT	0	0	MARGEN OPERATIVO NETO	1.320.188.624	1.320.188.624
GASTOS POR OTROS FINANCIAMIENTOS OBTENIDOS	(7.937.844)	(7.937.844)	INGRESOS EXTRAORDINARIOS	1.736.261	1.736.261
GASTOS POR OTRAS OBLIGACIONES POR INTERMEDIACION FINANCIERA	0	0	GASTOS EXTRAORDINARIOS	(1.843.478)	(1.843.478)
GASTOS POR OBLIGACIONES SUBORDINADAS	0	0	RESULTADO BRUTO ANTES DEL IMPUESTO	1.320.081.407	1.320.081.407
GASTOS POR OTRAS OBLIGACIONES CONVERTIBLES EN CAPITAL	0	0	IMPUESTO SOBRE LA RENTA	(313.220.087)	(313.220.087)
GASTOS POR OFICINA PRINCIPAL Y SUCURSALES	0	0	RESULTADO NETO	1.006.861.320	1.006.861.320
OTROS GASTOS FINANCIEROS	(36.824)	(36.824)	Aplicación del Resultado Neto	0	0
MARGEN FINANCIERO BRUTO	1.586.079.933	1.586.642.197	Reserva legal	0	0
INGRESOS POR RECUPERACIONES DE ACTIVOS FINANCIEROS	418.528	418.528	Utilidades estatutarias	0	0
GASTOS POR INCORPORACION Y DESVALORIZACION DE ACTIVOS FINANCIEROS	(45.441.262)	(45.545.615)	Junta Directiva	0	0
GASTOS POR INCORPORACION DE CREDITOS Y OTRAS CUENTAS POR COBRAR	(45.441.262)	(45.545.615)	Funcionarios y Empleados	0	0
CONSTITUCION DE PROVISION Y AJUSTES DE DISPONIBILIDADES	0	0	Otras Reservas de capital	0	0
MARGEN FINANCIERO NETO	1.541.057.199	1.541.515.110	Resultados Acumulados	0	0
OTROS INGRESOS OPERATIVOS	817.244.186	818.516.541	Aporte LOD	0	0
OTROS GASTOS OPERATIVOS	(159.281.944)	(159.424.696)			
MARGEN DE INTERMEDIACION FINANCIERA	2.199.019.441	2.200.606.955			

Inversiones Cedidas	0	0
Cartera agrícola del mes	0	0
Cartera agrícola acumulada	722.777.585	722.777.585
Captaciones de Entidades Oficiales	213.733.356	213.733.356
Microcréditos y otros instrumentos de financiamientos	80.346.085	80.346.085
Créditos al Sector Turismo según la legislación vigente	86	86
Créditos Hipot. s/ Ley Especial Protección Deudor Hipot. de Vivienda	0	0
Índice de Solvencia Patrimonial	39,76%	39,76%
Créditos otorgados a la actividad manufacturera	0	0

PATRIMONIO ASIGNADO DE LOS FIDEICOMISOS (Detalles)						
Tipo de Fideicomisos	Personas Naturales	Personas Jurídicas	Administración Central	Adm. Públicas, Estat., Municip., y del Dto. Capital	Entes Desc. y Otros Org. con Rég. Espec.	Total
Inversión	0	23.327.527	0	0	0	23.327.527
Garantía	0	2	0	0	0	2
Administración	1.851	401.242.321	3.147.846	3.798.623	6.283.894	414.474.535
Características Mixta	0	0	0	0	0	0
Otros	0	0	0	0	0	0
Total	1.851	424.569.850	3.147.846	3.798.623	6.283.894	437.802.064

 **SALVADOR SCOTTI**
DIRECTOR DEL CONSEJO DE ADMINISTRACIÓN
  **AGUSTÍN ANTÓN**
PRESIDENTE EJECUTIVO
  **CARLOS MILLÁN**
VICEPRESIDENTE FINANCIERO
  **GLENDA MORENO**
DIRECTOR DE CONTABILIDAD
  **JOSE FINOL**
AUDITOR INTERNO PRINCIPAL

AGENCIA CENTRAL

RED DE AGENCIAS

CONSEJO DE ADMINISTRACIÓN		COMISARIOS	AUDITORES EXTERNOS
DIRECTORES PRINCIPALES	DIRECTORES SUPLENTE	José N Da Silva Paz	 Building a better working world
León Henrique Cottin	Luis Bach Gómez	Principal	
PRESIDENTE	Aura Marina Koltar	Más del 25%	
Agustín Antón	Claudio Mastrángelo R.	Principal	
Omar Ballo Rodríguez	Guillermo Juan Suardías R.	Miguel Prato Vázquez	
Alafio Alcáide Pérez	Luis Alberto Carmona B.	Suplente	
Salvador Scotti Mata	Carmen Pérez de Munáin M.		
Eduardo de Fuentes Corripio	Antonio Alonso Granada		
Gonzalo Fernández Mendieta			

Balance General de Publicación al 30 de junio de 2023 (Expresado en Bolívares)

ACTIVO	al 30 de junio de 2023		al 31 de diciembre de 2022		PASIVO Y PATRIMONIO PASIVO	al 30 de junio de 2023		al 31 de diciembre de 2022	
	Bal. de op. en Venezuela	Consolidado con Sucursales en el Exterior	Bal. de op. en Venezuela	Consolidado con Sucursales en el Exterior		Bal. de op. en Venezuela	Consolidado con Sucursales en el Exterior	Bal. de op. en Venezuela	Consolidado con Sucursales en el Exterior
DISPONIBILIDADES	8.728.401.242	8.904.083.066	5.446.226.501	5.854.096.760	CAPTACIONES DEL PÚBLICO	7.840.975.906	7.841.373.314	4.416.527.458	4.416.701.325
EFFECTIVO	2.951.630.336	2.951.630.336	1.696.958.581	1.696.958.581	DEPOSITOS EN CUENTAS CORRIENTES	6.752.219.611	6.752.617.019	4.147.417.127	4.147.590.882
BANCO CENTRAL DE VENEZUELA	2.295.314.993	2.295.314.993	2.089.701.767	2.089.701.767	Cuentas corrientes no remuneradas	2.446.095.926	2.446.493.334	1.221.235.840	1.221.409.595
BANCOS Y OTRAS INSTITUCIONES FINANCIERAS DEL PAIS	78	78	78	78	Cuentas corrientes remuneradas	1.335.795.068	1.335.795.068	882.253.080	882.253.080
BANCOS Y CORRESPONSALES DEL EXTERIOR	3.481.099.926	3.658.781.690	1.650.235.337	1.768.105.596	Cuentas Corrientes S. Grav. Cuent. NRO 30	103.981.246	103.981.246	76.381.216	76.381.216
OFICINA MATRIZ Y SUCURSALES	0	0	0	0	Depositos y Certificados a la Vista	18.892.924	19.692.924	12.295.018	12.295.018
EFFECTOS DE COBRO INMEDIATO	3.466	3.466	918.295	918.295	Chia/Cue S/Sist. Mercado Cambiano	2.846.654.447	2.846.654.447	1.955.251.973	1.955.251.973
(PROVISIÓN PARA DISPONIBILIDADES)	(1.647.557)	(1.647.557)	(1.647.557)	(1.647.557)	OTRAS OBLIGACIONES A LA VISTA	689.578.442	689.578.442	71.759.503	71.759.503
INVERSIONES EN TITULOS VALORES	335.424.817	474.382.656	35.721.424	122.712.594	OBLIGACIONES POR OPERACIONES DE MESA DE DINERO	0	0	0	0
COLOCACIONES E/EL BANCO CENTRAL D/VZLA Y OPER. INTERBANC.	314.788.000	314.788.000	0	0	DEPOSITOS DE AHORRO	398.643.314	398.643.314	197.013.178	197.013.178
INVERSIONES EN TITULOS VALORES PARA NEGOCIAR	600	600	530	530	DEPOSITOS A PLAZO	0	0	0	0
INVERSIONES EN TITULOS VALORES DISPONIBLES PARA LA VENTA	0	0	23.188.000	23.188.000	TITULOS VALORES EMITIDOS POR LA INSTITUCION	0	0	0	0
INVERSIONES EN TITULOS VALORES MANTENIDAS HASTA SU VENC.	175.711	139.123.550	109.687	87.100.857	DERECHOS Y PARTICIPACIONES SOBRE TITULOS O VALORES	0	0	0	0
INVERSIONES DE DISPONIBILIDAD RESTRINGIDA	20.470.506	20.470.506	12.423.207	12.423.207	CAPTACIONES DEL PUBLICO RESTRINGIDAS	534.539	534.539	337.650	337.782
INVERSIONES EN OTROS TITULOS VALORES	0	0	0	0	OBLIGACIONES CON EL BANCO CENTRAL DE VENEZUELA	0	0	0	0
(PROVISIÓN PARA INVERSIONES EN TITULOS VALORES)	0	0	0	0	CAPTACIONES Y OBLIGACIONES CON EL BCO MAC DE VM Y HABITAT	0	0	250	250
CARTERA DE CREDITOS	4.570.232.165	4.578.639.241	2.259.191.519	2.266.047.514	OTROS FINANCIAMIENTOS OBTENIDOS	4.321.943	4.321.943	4.143.197	4.143.197
CREDITOS VIGENTES	4.637.236.073	4.645.969.248	2.303.114.941	2.310.093.053	OBLIGACIONES CON INSTITUCIONES FINANCIERAS DEL PAIS HASTA UN AÑO	4.259.777	4.259.777	4.108.881	4.108.881
CREDITOS REESTRUCTURADOS	30.126.123	30.126.123	1.420.812	1.420.812	OBLIGACIONES CON INSTITUCIONES FINANCIERAS DEL PAIS A MAS DE UN AÑO	0	0	0	0
CREDITOS VENCIDOS	17.986.338	17.986.338	5.302.025	5.302.025	OBLIGACIONES CON INSTITUCIONES FINANCIERAS DEL EXTERIOR HASTA UN AÑO	62.166	62.166	34.316	34.316
CREDITOS EN LITIGIO	2.932.095	2.932.095	556.214	556.214	OBLIGACIONES CON INSTITUCIONES FINANCIERAS DEL EXTERIOR A MAS DE UN AÑO	0	0	0	0
(PROVISIÓN PARA CARTERA DE CREDITOS)	(118.018.524)	(118.344.583)	(51.202.473)	(51.324.590)	OBLIGACIONES POR OTROS FINANCIAMIENTOS HASTA UN AÑO	0	0	0	0
INTERESES Y COMISIONES POR COBRAR	46.444.304	46.499.801	18.280.703	18.326.288	OBLIGACIONES POR OTROS FINANCIAMIENTOS A MAS DE UN AÑO	0	0	0	0
RENDIMIENTOS POR COBRAR POR DISPONIBILIDADES	3.758.709	3.790.762	440.229	467.206	OTROS OBLIGACIONES POR INTERMEDIACION FINANCIERA	0	0	0	0
RENDIMIENTOS POR COBRAR P/INVERSIONES EN TITULOS VALORES	637.193	637.193	382.707	382.707	INTERESES Y COMISIONES POR PAGAR	148.103	148.103	40.256	40.256
RENDIMIENTOS POR COBRAR POR CARTERA DE CREDITOS	37.716.703	37.740.147	15.098.741	15.117.349	GASTOS POR PAGAR POR CAPTACIONES DEL PUBLICO	131.893	131.893	31.367	31.367
COMISIONES POR COBRAR	7.752.907	7.752.907	3.375.000	3.375.000	GASTOS POR PAGAR POR OBLIGACIONES CON EL BCV	0	0	0	0
RENDIMIENTOS Y COMISIONES P/COBRAR P/OTRAS CTAS. P/COBRAR	0	0	0	0	GASTOS POR PAGAR P/CAPTACIONES Y OBLIG. CON EL BCO, MAC, VM, Y HAB.	0	0	0	0
(PROVISIÓN PARA RENDIMIENTOS POR COBRAR Y OTROS)	(3.421.208)	(3.421.208)	(1.016.883)	(1.016.883)	GASTOS POR PAGAR POR OTROS FINANCIAMIENTOS OBTENIDOS	16.210	16.210	8.889	8.889
INVERSIONES EN EMPRESAS FILIALES, AFILIADAS Y SUCURSALES	291.387.120	57.238.535	187.310.690	46.034.119	GASTOS POR PAGAR POR OTRAS OBLIGACIONES POR INTERMEDIACION FINANCIERA	0	0	0	0
INVERSIONES EN EMPRESAS FILIALES Y AFILIADAS	57.238.535	57.238.535	46.034.119	46.034.119	GASTOS POR PAGAR POR OTRAS OBLIGACIONES	0	0	0	0
INVERSIONES EN SUCURSALES	234.160.585	0	141.276.571	0	GASTOS POR PAGAR POR OBLIGACIONES SUBORDINADAS	0	0	0	0
(PROV. PARA INVERSIONES E/EMP. FILIALES, AFILIADAS Y SUCURSALES)	0	0	0	0	ACUMULACIONES Y OTROS PASIVOS	2.183.906.267	2.274.447.343	990.378.520	1.050.892.763
BIENES REALIZABLES	1	1	3	3	OBLIGACIONES SUBORDINADAS	0	0	0	0
BIENES DE USO	84.254.746	84.254.746	39.566.043	39.566.043	OTRAS OBLIGACIONES	0	0	0	0
OTROS ACTIVOS	577.355.801	577.362.634	298.002.906	298.004.578	TOTAL DEL PASIVO	10.029.352.219	10.120.290.703	5.411.089.681	5.471.577.791
TOTAL DEL ACTIVO	14.631.520.136	14.722.458.620	8.284.299.789	8.344.787.899	GESTION OPERATIVA	0	0	0	0
CUENTAS CONTINGENTES DEUDORAS	2.089.076.087	2.089.076.087	1.336.916.848	1.336.916.848	PATRIMONIO	4.602.167.917	4.602.167.917	2.873.210.168	2.873.210.168
ACTIVOS DE LOS FIDEICOMISOS	500.488.061	500.488.061	186.524.635	186.524.635	TOTAL DEL PASIVO Y PATRIMONIO	14.631.520.136	14.722.458.620	8.284.299.789	8.344.787.899
OTROS ENCARGOS DE CONFIANZA	0	0	0	0					
(REGIMEN PRESTACIONAL DE VIVIENDA Y HABITAT)	1.833	1.833	1.833	1.833					
OTRAS CUENTAS DEUDORAS DE LOS FDO. D/AHORRO P/LA VIVIENDA	0	0	0	0					
OTRAS CUENTAS DE ORDEN DEUDORAS	35.887.999.855	35.910.525.872	6.485.208.255	6.500.794.493					
OTRAS CUENTAS DE REGISTRO DEUDORAS	0	0	0	0					
ACTI. D/ENCARGOS D/CONFIANZA P/OP. E/CRIPTOACT. SOBERANOS	0	0	0	0					

Estado de Resultados de Publicación por los períodos 01 de enero al 30 de junio de 2023 y 01 de julio al 31 de diciembre de 2022 (Expresado en Bolívares)

	al 30 de junio de 2023		al 31 de diciembre de 2022			al 30 de junio de 2023		al 31 de diciembre de 2022	
	Bal. de op. en Venezuela	Consolidado con Sucursales en el Exterior	Bal. de op. en Venezuela	Consolidado con Sucursales en el Exterior		Bal. de op. en Venezuela	Consolidado con Sucursales en el Exterior	Bal. de op. en Venezuela	Consolidado con Sucursales en el Exterior
INGRESOS FINANCIEROS	1.982.289.516	1.982.972.749	501.888.751	501.986.158	GASTOS DE TRANSFORMACION	(972.411.515)	(974.204.143)	(371.752.903)	(372.621.642)
INGRESOS POR DISPONIBILIDADES	19.183.843	19.368.620	1.289.765	1.368.583	GASTOS DE PERSONAL	(322.277.484)	(323.073.720)	(125.120.835)	(125.610.541)
INGRESOS POR INVERSIONES EN TITULOS VALORES	35.810.031	35.810.031	13.079.583	13.079.583	GASTOS GENERALES Y ADMINISTRATIVOS	(650.134.031)	(651.130.423)	(246.632.067)	(247.011.101)
INGRESOS POR CARTERA DE CREDITOS	1.920.244.879	1.920.753.335	485.279.228	485.297.837	MARGEN OPERATIVO BRUTO	1.727.516.711	1.721.038.055	507.927.157	507.905.082
INGRESOS POR OTRAS CUENTAS POR COBRAR	7.050.783	7.050.783	2.240.155	2.240.155	INGRESOS POR BIENES REALIZABLES	0	0	49.701	49.701
INGRESOS POR INVERSIONES EN EMPRESAS FILIALES, AFILIADAS Y SUCURSALES	0	0	0	0	INGRESOS POR PROGRAMAS ESPECIALES	0	0	0	0
INGRESOS POR OFICINA PRINCIPAL Y SUCURSALES	0	0	0	0	INGRESOS OPERATIVOS VARIOS	20.548.924	27.026.598	5.741.344	5.763.419
OTROS INGRESOS FINANCIEROS	0	0	0	0	GASTOS POR BIENES REALIZABLES	(2.582.256)	(2.582.256)	(104.877)	(104.877)
GASTOS FINANCIEROS	(59.247.867)	(59.247.867)	(32.051.816)	(32.051.816)	GASTOS POR DEPRECIACION AMORT. Y DESVALORIZACION DE BIENES DIVERSOS	0	0	0	0
GASTOS POR CAPTACIONES DEL PUBLICO	(45.138.234)	(45.138.234)	(29.505.899)	(29.505.899)	GASTOS OPERATIVOS VARIOS	(118.030.695)	(118.030.703)	(43.747.135)	(43.747.135)
GASTOS POR OBLIGACIONES CON EL BANCO CENTRAL DE VENEZUELA	0	0	0	0	MARGEN OPERATIVO NETO	1.627.452.694	1.627.452.694	469.866.190	469.866.190
GASTOS POR CAPTACIONES Y OBLIG. CON EL BCO, MAC, DE VIVIENDA Y HABITAT	0	0	0	0	INGRESOS EXTRAORDINARIOS	1.736.262	1.736.262	997.688	997.688
GASTOS POR OTROS FINANCIAMIENTOS OBTENIDOS	(9.684.432)	(9.684.432)	(2.394.448)	(2.394.448)	GASTOS EXTRAORDINARIOS	(2.090.460)	(2.090.460)	(623.777)	(623.777)
GASTOS POR OTRAS OBLIGACIONES POR INTERMEDIACION FINANCIERA	0	0	0	0	RESULTADO BRUTO ANTES DEL IMPUESTO	1.627.098.496	1.627.098.496	470.240.101	470.240.101
GASTOS POR OBLIGACIONES SUBORDINADAS	0	0	0	0	IMPUESTO SOBRE LA RENTA	(407.185.596)	(407.185.596)	(88.188.124)	(88.188.124)
GASTOS POR OTRAS OBLIGACIONES CONVERTIBLES EN CAPITAL	0	0	0	0	RESULTADO NETO	1.219.912.900	1.219.912.900	382.051.977	382.051.977
GASTOS POR OFICINA PRINCIPAL Y SUCURSALES	0	0	0	0	Aplicación del Resultado Neto	0	0	0	0
OTROS GASTOS FINANCIEROS	(425.201)	(425.201)	(151.469)	(151.469)	Reserva legal	19.996.250	19.996.250	0	0
MARGEN FINANCIERO BRUTO	1.923.041.649	1.923.724.882	469.836.935	469.934.342	Unidades estatutarias	0	0	0	0
INGRESOS POR RECUPERACIONES DE ACTIVOS FINANCIEROS	541.115	541.115	35.806	35.806	Junta Directiva	0	0	0	0
GASTOS POR INCORPORABILIDAD Y DESVALORIZACION DE ACTIVOS FINANCIEROS	(57.296.862)	(57.401.216)	(19.300.460)	(19.422.577)	Funcionarios y Empleados	0	0	0	0
GASTOS POR INCORPORABILIDAD DE CREDITOS Y OTROS CUENTAS POR COBRAR	(57.296.862)	(57.401.216)	(17.669.905)	(17.792.022)	Otros Reservas de Capital	200.016	200.016	0	0
CONSTITUCION DE PROVISION Y AJUSTES DE DISPONIBILIDADES	0	0	(1.630.555)	(1.630.555)	Resultados Acumulados	1.219.912.900	1.219.912.900	382.051.977	382.051.977
MARGEN FINANCIERO NETO	1.866.285.902	1.866.884.781	450.572.380	450.547.670	Aporte LOI	16.435.338	16.435.338	4.749.500	4.749.500
OTROS INGRESOS OPERATIVOS	1.029.994.367	1.024.896.219	511.007.300	511.726.622					
OTROS GASTOS OPERATIVOS	(186.342.643)	(186.519.892)	(81.899.620)	(81.747.568)					
MARGEN DE INTERMEDIACION FINANCIERA	2.899.928.226	2.895.243.198	879.680.060	880.526.724					

PRINCIPALES INDICADORES FINANCIEROS

1. PATRIMONIO	SEMESTRE		2. SOLVENCIA BANCARIA Y CALIDAD DE ACTIVOS	SEMESTRE		3. GESTION ADMINISTRATIVA	SEMESTRE		4. RENTABILIDAD	SEMESTRE		5. LIQUIDEZ	SEMESTRE	
	jun-23	dic-22		jun-23	dic-22		jun-23	dic-22		jun-23	dic-22		jun-23	dic-22
1.1 PATRIMONIO/GESTION OPERATIVA	37,59	43,21	2.1	2,22	3.1 GASTOS DE PERSONAL + GASTOS OPERATIVOS	47,40	55,98	4.1 RESULTADO NETO	20,99	12,57	5.1 DISPONIBILIDADES	111,26	123,31	
ACTIVO TOTAL														

CONSEJO DE ADMINISTRACIÓN		COMISARIOS	AUDITORES EXTERNOS
DIRECTORES PRINCIPALES	DIRECTORES SUPLENTE	José N Da Silva Paz Principal	 Building a better working world
León Henrique Cottin	Luis Bach Gómez	Principal	
PRESIDENTE	Aura Marina Kolster	Masael Fernández Campos Principal	
Agustín Antón	Claudio Mastrángelo R.	Miguel Prato Vázquez Suplente	
Omar Bello Rodríguez	Guillermo Juan Suredaz R.		
Alaolfo Alcalde Pérez	Luis Alberto Carmona B.		
Salvador Scotti Mala	Carmen Pérez de Muniain M.		
Eduardo de Fuentes Cortijo	Antonio Alonso Granada		
Gonzalo Fernández Mendíeta			

Balance General de Publicación al 31 de julio de 2023 (Expresado en Bolívares)

ACTIVO	Balance de operaciones en Venezuela	Consolidado con Sucursales en el Exterior	PASIVO Y PATRIMONIO PASIVO	Balance de operaciones en Venezuela	Consolidado con Sucursales en el Exterior
DISPONIBILIDADES	9.212.462.407	9.401.218.510	CAPTACIONES DEL PUBLICO	8.484.186.233	8.484.370.576
EFFECTIVO	2.082.770.085	3.082.770.085	DEPOSITOS EN CUENTAS CORRIENTES	7.685.847.300	7.686.031.643
BANCO CENTRAL DE VENEZUELA	2.834.819.269	2.834.819.269	Cuentas corrientes no remuneradas	2.723.110.777	2.723.295.120
BANCOS Y OTRAS INSTITUCIONES FINANCIERAS DEL PAIS	78	78	Cuentas corrientes remuneradas	1.671.198.566	1.671.198.566
BANCOS Y CORRESPONSALES DEL EXTERIOR	3.296.361.669	3.485.117.772	Cuentas Corrientes S. Conv. Camb. NRO 20	106.580.588	108.580.588
OFICINA MATRIZ Y SUCURSALES	0	0	Depósitos y Certificados a la vista	24.543.524	24.543.524
EFFECTOS DE COBRO INMEDIATO	158.863	158.863	Clas.Cies S/Slst. Mercado Cambiano	3.158.413.845	3.158.413.845
(PROVISION PARA DISPONIBILIDADES)	(1.647.557)	(1.647.557)	OTRAS OBLIGACIONES A LA VISTA	322.896.161	322.896.161
INVERSIONES EN TITULOS VALORES	149.012.561	295.961.160	OBLIGACIONES POR OPERACIONES DE MESA DE DINERO	0	0
COLOCACIONES E/EL BANCO CENTRAL D/VZLA Y OPER. INTERBANC.	127.100.000	127.100.000	DEPOSITOS DE AHORRO	474.880.413	474.880.413
INVERSIONES EN TITULOS VALORES PARA NEGOCIAR	677	677	DEPOSITOS A PLAZO	0	0
INVERSIONES EN TITULOS VALORES DISPONIBLES PARA LA VENTA	0	0	TITULOS VALORES EMITIDOS POR LA INSTITUCION	0	0
INVERSIONES EN TITULOS VALORES MANTENIDAS HASTA SU VENC.	185.040	147.133.639	DERECHOS Y PARTICIPACIONES SOBRE TITULOS O VALORES	0	0
INVERSIONES DE DISPONIBILIDAD RESTRINGIDA	21.726.844	21.726.844	CAPTACIONES DEL PUBLICO RESTRINGIDAS	562.359	562.359
INVERSIONES EN OTROS TITULOS VALORES	0	0	OBLIGACIONES CON EL BANCO CENTRAL DE VENEZUELA	0	0
(PROVISION PARA INVERSIONES EN TITULOS VALORES)	0	0	CAPTACIONES Y OBLIGACIONES CON EL BCO NAC DE VIV Y HABITAT	0	0
CARTERA DE CREDITOS	4.998.360.672	5.005.129.559	OTROS FINANCIAMIENTOS OBTENIDOS	5.427.238	5.427.238
CREDITOS VIGENTES	5.050.483.070	5.057.595.306	OBLIGACIONES CON INSTITUCIONES FINANCIERAS DEL PAIS HASTA UN AÑO	5.265.511	5.265.511
CREDITOS REESTRUCTURADOS	31.309.758	31.309.758	OBLIGACIONES CON INSTITUCIONES FINANCIERAS DEL PAIS A MAS DE UN AÑO	0	0
CREDITOS VENCIDOS	37.350.106	37.350.106	OBLIGACIONES CON INSTITUCIONES FINANCIERAS DEL EXTERIOR HASTA UN AÑO	161.727	161.727
CREDITOS EN LITIGIO	2.888.224	2.888.224	OBLIGACIONES CON INSTITUCIONES FINANCIERAS DEL EXTERIOR A MAS DE UN AÑO	0	0
(PROVISION PARA CARTERA DE CREDITOS)	(123.670.486)	(124.013.835)	OBLIGACIONES POR OTROS FINANCIAMIENTOS HASTA UN AÑO	0	0
INTERESES Y COMISIONES POR COBRAR	48.031.167	48.100.993	OBLIGACIONES POR OTROS FINANCIAMIENTOS A MAS DE UN AÑO	0	0
RENDIMIENTOS POR COBRAR POR DISPONIBILIDADES	4.096.381	4.147.350	OTRAS OBLIGACIONES POR INTERMEDIACION FINANCIERA	0	0
RENDIMIENTOS POR COBRAR P/INVERSIONES EN TITULOS VALORES	172.472	172.472	INTERESES Y COMISIONES POR PAGAR	200.138	200.138
RENDIMIENTOS POR COBRAR POR CARTERA DE CREDITOS	38.573.418	38.592.275	GASTOS POR PAGAR POR CAPTACIONES DEL PUBLICO	180.122	180.122
COMISIONES POR COBRAR	9.110.069	9.110.069	GASTOS POR PAGAR POR OBLIGACIONES CON EL BCO	0	0
RENDIMIENTOS Y COMISIONES P/COBRAR P/OTRAS CTAS. P/COBRAR	0	0	GASTOS POR PAGAR P/CAPTACIONES Y OBLIG. CON EL BCO, NAC, VIV, Y HAB.	0	0
(PROVISION PARA RENDIMIENTOS POR COBRAR Y OTROS)	(3.921.173)	(3.921.173)	GASTOS POR PAGAR POR OTROS FINANCIAMIENTOS OBTENIDOS	20.016	20.016
INVERSIONES EN EMPRESAS FILIALES, AFILIADAS Y SUCURSALES	310.565.303	63.548.323	GASTOS POR PAGAR POR OTRAS OBLIGACIONES POR INTERMEDIACION FINANCIERA	0	0
INVERSIONES EN EMPRESAS FILIALES Y AFILIADAS	63.548.323	63.548.323	GASTOS POR PAGAR POR OTRAS OBLIGACIONES	0	0
INVERSIONES EN SUCURSALES	247.016.980	0	GASTOS POR PAGAR POR OBLIGACIONES SUBORDINADAS	0	0
(PROV. PARA INVERSIONES E/EMP. FILIALES, AFILIADAS Y SUCURSALES)	0	0	ACUMULACIONES Y OTROS PASIVOS	2.157.959.775	2.253.307.863
BIENES REALIZABLES	0	0	OBLIGACIONES SUBORDINADAS	0	0
BIENES DE USO	98.124.164	98.124.164	OTRAS OBLIGACIONES	0	0
OTROS ACTIVOS	801.354.780	801.360.776	TOTAL DEL PASIVO	10.647.773.384	10.743.305.815
TOTAL DEL ACTIVO	15.617.911.054	15.713.443.485	GESTION OPERATIVA	215.935.716	215.935.716
CUENTAS CONTINGENTES DEUDORAS	2.222.401.839	2.222.401.839	PATRIMONIO	4.754.201.954	4.754.201.954
ACTIVOS DE LOS FIDEICOMISOS	553.697.923	553.697.923	TOTAL DE PATRIMONIO	4.754.201.954	4.754.201.954
OTROS ENCARGOS DE CONFIANZA	0	0	TOTAL DEL PASIVO Y PATRIMONIO	15.617.911.054	15.713.443.485
(REGIMEN PRESTACIONAL DE VIVIENDA Y HABITAT)	1.833	1.833			
OTRAS CUENTAS DEUDORAS DE LOS FDSO, DIAHORRO P/IA VIVIENDA	0	0			
OTRAS CUENTAS DE ORDEN DEUDORAS	42.453.783.134	42.475.420.533			
OTRAS CUENTAS DE REGISTRO DEUDORAS	0	0			
ACTI. D/ENCARGOS D/CONFIANZA P/OP. E/CRIPTOACT. SOBERANOS	0	0			

Estado de Resultados de Publicación por el periodo 01 de julio al 31 de julio de 2023 (Expresado en Bolívares)


	Balance de operaciones en Venezuela	Consolidado con Sucursales en el Exterior		Balance de operaciones en Venezuela	Consolidado con Sucursales en el Exterior
INGRESOS FINANCIEROS	387.762.374	387.883.794	GASTOS DE TRANSFORMACION	(229.416.645)	(229.707.530)
INGRESOS POR DISPONIBILIDADES	4.113.639	4.179.579	GASTOS DE PERSONAL	(72.132.244)	(72.132.244)
INGRESOS POR INVERSIONES EN TITULOS VALORES	3.760.344	3.760.344	GASTOS GENERALES Y ADMINISTRATIVOS	(157.284.401)	(157.575.286)
INGRESOS POR CARTERA DE CREDITOS	379.330.388	379.385.866	MARGEN OPERATIVO BRUTO	317.534.130	317.534.130
INGRESOS POR OTRAS CUENTAS POR COBRAR	558.003	558.003	INGRESOS POR BIENES REALIZABLES	0	0
INGRESOS POR INVERSIONES EN EMPRESAS FILIALES, AFILIADAS Y SUCURSALES	0	0	INGRESOS POR PROGRAMAS ESPECIALES	0	0
INGRESOS POR OFICINA PRINCIPAL Y SUCURSALES	0	0	INGRESOS OPERATIVOS VARIOS	3.344.070	3.344.070
OTROS INGRESOS FINANCIEROS	0	0	GASTOS POR BIENES REALIZABLES	(95.465)	(95.465)
GASTOS FINANCIEROS	(13.748.044)	(13.748.044)	GASTOS POR DEPRECIACION, AMORT. Y DESVALORIZACION DE BIENES DIVERSOS	0	0
GASTOS POR CAPTACIONES DEL PUBLICO	(12.022.445)	(12.022.445)	GASTOS OPERATIVOS VARIOS	(31.150.170)	(31.150.170)
GASTOS POR OBLIGACIONES CON EL BANCO CENTRAL DE VENEZUELA	0	0	MARGEN OPERATIVO NETO	289.632.565	289.632.565
GASTOS POR CAPTACIONES Y OBLIG. CON EL BCO, NAC, DE VIVIENDA Y HABITAT	0	0	INGRESOS EXTRAORDINARIOS	62.966	62.966
GASTOS POR OTROS FINANCIAMIENTOS OBTENIDOS	(1.725.599)	(1.725.599)	GASTOS EXTRAORDINARIOS	(262.617)	(262.617)
GASTOS POR OTRAS OBLIGACIONES POR INTERMEDIACION FINANCIERA	0	0	RESULTADO BRUTO ANTES DEL IMPUESTO	289.432.914	289.432.914
GASTOS POR OBLIGACIONES SUBORDINADAS	0	0	IMPUESTO SOBRE LA RENTA	(73.497.198)	(73.497.198)
GASTOS POR OTRAS OBLIGACIONES CONVERTIBLES EN CAPITAL	0	0	RESULTADO NETO	215.935.716	215.935.716
GASTOS POR OFICINA PRINCIPAL Y SUCURSALES	0	0	Aplicación del Resultado Neto	0	0
OTROS GASTOS FINANCIEROS	0	0	Reserva legal	0	0
MARGEN FINANCIERO BRUTO	374.014.330	374.135.750	Utilidades estatutarias	0	0
INGRESOS POR RECUPERACIONES DE ACTIVOS FINANCIEROS	146.532	146.532	Junta Directiva	0	0
GASTOS POR INCOBRABILIDAD Y DESVALORIZACION DE ACTIVOS FINANCIEROS	(8.943.604)	(8.943.604)	Funcionarios y Empleados	0	0
GASTOS POR INCOBRABILIDAD DE CREDITOS Y OTRAS CUENTAS POR COBRAR	(8.943.604)	(8.943.604)	Otras Reservas de capital	0	0
CONSTITUCION DE PROVISION Y AJUSTES DE DISPONIBILIDADES	0	0	Resultados Acumulados	0	0
MARGEN FINANCIERO NETO	365.217.258	365.338.678	Aporte LOO	0	0
OTROS INGRESOS OPERATIVOS	226.233.355	226.434.428			
OTROS GASTOS OPERATIVOS	(44.499.838)	(44.531.446)			
MARGEN DE INTERMEDIACION FINANCIERA	546.950.775	547.241.660			


Inversiones Cedidas	0	0
Cartera agrícola del mes	0	0
Cartera agrícola acumulada	1.040.181.757	1.040.181.757
Captaciones de Entidades Oficiales	451.390.423	451.390.423
Microcréditos y otros instrumentos de financiamientos	162.707.761	162.707.761
Créditos al Sector Turismo según la legislación vigente	73	73
Créditos Hipot. s/ Ley Especial Protección Deudor Hipot. de Vivienda	0	0
Índice de Solvencia Patrimonial	38,94%	38,94%
Créditos otorgados a la actividad manufacturera	0	0
Créditos otorgados al Sector Salud	0	0


PATRIMONIO ASIGNADO DE LOS FIDEICOMISOS (Detalles)						
Tipo de Fideicomisos	Personas Naturales	Personas Jurídicas	Administración Central	Adm. Públicas, Estat., Municip., y del Dtto. Capital	Entes Desc. y Otros Org. con Rég. Espec.	Total
Inversión	0	26.581.108	0	0	0	26.581.108
Garantía	0	2	0	0	0	2
Administración	2.302	497.000.941	3.507.948	3.877.855	7.884.657	512.273.703
Características Mixta	0	0	0	0	0	0
Otros	0	0	0	0	0	0
Total	2.302	523.582.051	3.507.948	3.877.855	7.884.657	538.854.813

 **SALVADOR SCOTTI**
 DIRECTOR DEL CONSEJO DE ADMINISTRACIÓN

 **AGUSTÍN ANTÓN**
 PRESIDENTE EJECUTIVO

 **CARLOS MILLÁN**
 VICEPRESIDENTE FINANCIERO

 **GLENDIA MORENO**
 DIRECTOR DE CONTABILIDAD

 **JOSE FINOL**
 AUDITOR INTERNO PRINCIPAL

AGENCIA CENTRAL

RED DE AGENCIAS

CONSEJO DE ADMINISTRACIÓN		COMISARIOS	AUDITORES EXTERNOS
DIRECTORES PRINCIPALES	DIRECTORES SUPLENTE	José N Da Silva Paz	 Building a better working world
León Henrique Cottin	Luis Bach Gómez	Principal	
PRESIDENTE	Aura Marina Koister	Massiel Fernández Campos	
Agustín Antón	Claudio Mastrángelo R.	Principal	
Omar Bello Rodríguez	Guillermo Juan Suardíaz R.	Miguel Prato Vasquez	
Alaolfo Alcázar Pérez	Luis Alberto Carmona B.	Suplente	
Salvador Scotti Mata	Carmen Pérez de Munir M.		
Eduardo de Fuentes Corripio	Antonio Alonso Granada		
Gonzalo Fernández Mendieta			

Balance General de Publicación al 31 de agosto de 2023 (Expresado en Bolívares)

ACTIVO	Balance de operaciones en Venezuela	Consolidado con Sucursales en el Exterior	PASIVO Y PATRIMONIO	Balance de operaciones en Venezuela	Consolidado con Sucursales en el Exterior
DISPONIBILIDADES	9.351.654.858	9.564.388.934	PASIVO		
EFFECTIVO	3.498.389.174	3.498.389.174	CAPTACIONES DEL PUBLICO	8.679.057.547	8.679.112.774
BANCO CENTRAL DE VENEZUELA	2.280.293.839	2.280.293.839	DEPOSITOS EN CUENTAS CORRIENTES	8.054.080.382	8.054.135.609
BANCOS Y OTRAS INSTITUCIONES FINANCIERAS DEL PAIS	78	78	Cuentas corrientes no remuneradas	2.662.977.113	2.663.032.340
BANCOS Y CORRESPONSALES DEL EXTERIOR	3.574.610.266	3.787.344.342	Cuentas corrientes remuneradas	1.498.344.025	1.498.344.025
OFICINA MATRIZ Y SUCURSALES	0	0	Cuentas Corrientes S. Conv. Camb. NRO 20	118.458.935	118.458.935
EFFECTOS DE COBRO INMEDIATO	9.058	9.058	Depositos y Certificados a la vista	26.183.874	26.183.874
(PROVISION PARA DISPONIBILIDADES)	(1.647.557)	(1.647.557)	Ctas.Ctes S/Sist. Mercado Cambiario	3.748.116.435	3.748.116.435
INVERSIONES EN TITULOS VALORES	344.294.077	505.283.101	OTRAS OBLIGACIONES A LA VISTA	173.717.979	173.717.979
COLOCACIONES E/EL BANCO CENTRAL DVZLA Y OPER. INTERBANC.	320.000.000	320.000.000	OBLIGACIONES POR OPERACIONES DE MESA DE DINERO	0	0
INVERSIONES EN TITULOS VALORES PARA NEGOCIAR	1.165	1.165	DEPOSITOS DE AHORRO	450.638.947	450.638.947
INVERSIONES EN TITULOS VALORES DISPONIBLES PARA LA VENTA	0	0	DEPOSITOS A PLAZO	0	0
INVERSIONES EN TITULOS VALORES MANTENIDAS HASTA SU VENC.	204.449	161.193.473	TITULOS VALORES EMITIDOS POR LA INSTITUCION	0	0
INVERSIONES DE DISPONIBILIDAD RESTRINGIDA	24.088.463	24.088.463	DERECHOS Y PARTICIPACIONES SOBRE TITULOS O VALORES	0	0
INVERSIONES EN OTROS TITULOS VALORES	0	0	CAPTACIONES DEL PUBLICO RESTRINGIDAS	620.239	620.239
(PROVISION PARA INVERSIONES EN TITULOS VALORES)	0	0	OBLIGACIONES CON EL BANCO CENTRAL DE VENEZUELA	0	0
CARTERA DE CREDITOS	5.530.934.879	5.536.110.486	CAPTACIONES Y OBLIGACIONES CON EL BCO NAC DE VIV Y HABITAT	0	0
CREDITOS VIGENTES	5.588.405.075	5.593.960.046	OTROS FINANCIAMIENTOS OBTENIDOS	31.889.907	31.889.907
CREDITOS REESTRUCTURADOS	31.745.567	31.745.567	OBLIGACIONES CON INSTITUCIONES FINANCIERAS DEL PAIS HASTA UN AÑO	3.020.825	3.020.825
CREDITOS VENCIDOS	48.870.516	48.870.516	OBLIGACIONES CON INSTITUCIONES FINANCIERAS DEL PAIS A MAS DE UN AÑO	0	0
CREDITOS EN LITIGIO	2.937.763	2.937.763	OBLIGACIONES CON INSTITUCIONES FINANCIERAS DEL EXTERIOR HASTA UN AÑO	28.869.082	28.869.082
(PROVISION PARA CARTERA DE CREDITOS)	(141.024.042)	(141.403.406)	OBLIGACIONES CON INSTITUCIONES FINANCIERAS DEL EXTERIOR A MAS DE UN AÑO	0	0
INTERESES Y COMISIONES POR COBRAR	56.307.423	56.379.840	OBLIGACIONES POR OTROS FINANCIAMIENTOS HASTA UN AÑO	0	0
RENDIMIENTOS POR COBRAR POR DISPONIBILIDADES	4.507.883	4.565.908	OBLIGACIONES POR OTROS FINANCIAMIENTOS A MAS DE UN AÑO	0	0
RENDIMIENTOS POR COBRAR P/INVERSIONES EN TITULOS VALORES	1.402.307	1.402.307	OBLIGACIONES POR OTROS FINANCIAMIENTOS A MAS DE UN AÑO	0	0
RENDIMIENTOS POR COBRAR POR CARTERA DE CREDITOS	45.994.928	46.009.320	OTRAS OBLIGACIONES POR INTERMEDIACION FINANCIERA	0	0
COMISIONES POR COBRAR	9.301.432	9.301.432	INTERESES Y COMISIONES POR PAGAR	242.096	242.096
RENDIMIENTOS Y COMISIONES P/COBRAR P/OTRAS CTAS. P/COBRAR	0	0	GASTOS POR PAGAR POR CAPTACIONES DEL PUBLICO	234.647	234.647
(PROVISION PARA RENDIMIENTOS POR COBRAR Y OTROS)	(4.899.127)	(4.899.127)	GASTOS POR PAGAR POR OBLIGACIONES CON EL BCV	0	0
INVERSIONES EN EMPRESAS FILIALES, AFILIADAS Y SUCURSALES	369.368.237	95.889.261	GASTOS POR PAGAR P/CAPTACIONES Y OBLIG. CON EL BCO, NAC, VIV, Y HAB.	0	0
INVERSIONES EN EMPRESAS FILIALES Y AFILIADAS	95.889.261	95.889.261	GASTOS POR PAGAR POR OTROS FINANCIAMIENTOS OBTENIDOS	7.449	7.449
INVERSIONES EN SUCURSALES	273.478.976	0	GASTOS POR PAGAR POR OTRAS OBLIGACIONES POR INTERMEDIACION FINANCIERA	0	0
(PROV. PARA INVERSIONES E/EMP. FILIALES, AFILIADAS Y SUCURSALES)	0	0	GASTOS POR PAGAR POR OTRAS OBLIGACIONES	0	0
BIENES REALIZABLES	0	0	GASTOS POR PAGAR POR OBLIGACIONES SUBORDINADAS	0	0
BIENES DE USO	104.648.505	104.648.505	ACUMULACIONES Y OTROS PASIVOS	2.219.881.629	2.325.323.850
OTROS ACTIVOS	957.382.196	957.387.496	OBLIGACIONES SUBORDINADAS	0	0
TOTAL DEL ACTIVO	16.714.590.175	16.820.087.623	OTRAS OBLIGACIONES	0	0
CUENTAS CONTINGENTES DEUDORAS	2.428.519.927	2.428.519.927	TOTAL DEL PASIVO	10.931.071.179	11.036.568.627
ACTIVOS DE LOS FIDEICOMISOS	712.217.848	712.217.848	GESTION OPERATIVA	429.582.609	429.582.609
OTROS ENCARGOS DE CONFIANZA	0	0	PATRIMONIO	0	0
(REGIMEN PRESTACIONAL DE VIVIENDA Y HABITAT)	1.833	1.833	TOTAL DE PATRIMONIO	5.353.936.387	5.353.936.387
OTRAS CUENTAS DEUDORAS DE LOS FDOS. D/AHORRO PARA VIVIENDA	0	0	TOTAL DEL PASIVO Y PATRIMONIO	16.714.590.175	16.820.087.623
OTRAS CUENTAS DE ORDEN DEUDORAS	49.371.363.999	49.392.967.707			
OTRAS CUENTAS DE REGISTRO DEUDORAS	0	0			
ACTI. D/E NCARGOS D/CONFIANZA P/OP. E/CRIPTOACT. SOBERANOS	0	0			

Estado de Resultados de Publicación por el período 01 de julio al 31 de agosto de 2023 (Expresado en Bolívares)

	Balance de operaciones en Venezuela	Consolidado con Sucursales en el Exterior		Balance de operaciones en Venezuela	Consolidado con Sucursales en el Exterior
INGRESOS FINANCIEROS	722.075.103	722.300.850	GASTOS DE TRANSFORMACION	(459.087.599)	(459.603.843)
INGRESOS POR DISPONIBILIDADES	8.666.235	8.790.556	GASTOS DE PERSONAL	(141.654.198)	(141.654.198)
INGRESOS POR INVERSIONES EN TITULOS VALORES	9.721.990	9.721.990	GASTOS GENERALES Y ADMINISTRATIVOS	(317.433.401)	(317.949.645)
INGRESOS POR CARTERA DE CREDITOS	702.020.964	702.122.387	MARGEN OPERATIVO BRUTO	594.034.893	594.034.893
INGRESOS POR OTRAS CUENTAS POR COBRAR	1.665.917	1.665.917	INGRESOS POR BIENES REALIZABLES	0	0
INGRESOS POR INVERSIONES EN EMPRESAS FILIALES, AFILIADAS Y SUCURSALES	0	0	INGRESOS POR PROGRAMAS ESPECIALES	0	0
INGRESOS POR OFICINA PRINCIPAL Y SUCURSALES	0	0	INGRESOS OPERATIVOS VARIOS	3.821.978	3.821.978
OTROS INGRESOS FINANCIEROS	0	0	GASTOS POR BIENES REALIZABLES	(240.581)	(240.581)
GASTOS FINANCIEROS	(29.372.844)	(29.372.844)	GASTOS POR DEPRECIACION, AMORT. Y DESVALORIZACION DE BIENES DIVERSOS	0	0
GASTOS POR CAPTACIONES DEL PUBLICO	(25.292.018)	(25.292.018)	GASTOS OPERATIVOS VARIOS	(103.305.773)	(103.305.773)
GASTOS POR OBLIGACIONES CON EL BANCO CENTRAL DE VENEZUELA	0	0	MARGEN OPERATIVO NETO	494.310.517	494.310.517
GASTOS POR CAPTACIONES Y OBLIG. CON EL BCO, NAC. DE VIVIENDA Y HABITAT	0	0	INGRESOS EXTRAORDINARIOS	62.966	62.966
GASTOS POR OTROS FINANCIAMIENTOS OBTENIDOS	(3.968.945)	(3.968.945)	GASTOS EXTRAORDINARIOS	(369.254)	(369.254)
GASTOS POR OTRAS OBLIGACIONES POR INTERMEDIACION FINANCIERA	0	0	RESULTADO BRUTO ANTES DEL IMPUESTO	494.004.229	494.004.229
GASTOS POR OBLIGACIONES SUBORDINADAS	0	0	IMPUESTO SOBRE LA RENTA	(64.421.620)	(64.421.620)
GASTOS POR OTRAS OBLIGACIONES CONVERTIBLES EN CAPITAL	0	0	RESULTADO NETO	429.582.609	429.582.609
GASTOS POR OFICINA PRINCIPAL Y SUCURSALES	0	0	Aplicación del Resultado Neto	0	0
OTROS GASTOS FINANCIEROS	(111.881)	(111.881)	Reserva legal	0	0
MARGEN FINANCIERO BRUTO	692.702.259	692.928.006	Utilidades estatutarias	0	0
INGRESOS POR RECUPERACIONES DE ACTIVOS FINANCIEROS	298.436	298.436	Junta Directiva	0	0
GASTOS POR INCOBRABILIDAD Y DESVALORIZACION DE ACTIVOS FINANCIEROS	(20.013.537)	(20.013.537)	Funcionarios y Empleados	0	0
GASTOS POR INCOBRABILIDAD DE CREDITOS Y OTRAS CUENTAS POR COBRAR	(20.013.537)	(20.013.537)	Otras Reservas de capital	0	0
CONSTITUCION DE PROVISION Y AJUSTES DE DISPONIBILIDADES	0	0	Resultados Acumulados	0	0
MARGEN FINANCIERO NETO	672.987.158	673.212.905	Aporte LOD	0	0
OTROS INGRESOS OPERATIVOS	470.464.163	470.822.688			
OTROS GASTOS OPERATIVOS	(90.328.829)	(90.398.857)			
MARGEN DE INTERMEDIACION FINANCIERA	1.053.122.492	1.053.638.736			

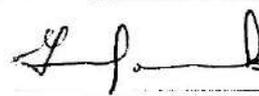
Inversiones Cedidas	0	0
Cartera agrícola del mes	0	0
Cartera agrícola acumulada	1.118.595.781	1.118.595.781
Captaciones de Entidades Oficiales	316.930.901	316.930.901
Microcréditos y otros instrumentos de financiamientos	184.212.988	184.212.988
Créditos al Sector Turismo según la legislación vigente	67	67
Créditos Hipot. s/ Ley Especial Protección Deudor Hipot. de Vivienda	0	0
Índice de Solvencia Patrimonial	40,10%	40,10%
Créditos otorgados a la actividad manufacturera	0	0
Créditos otorgados al Sector Salud	0	0


PATRIMONIO ASIGNADO DE LOS FIDEICOMISOS (Detalles)						
Tipo de Fideicomisos	Personas Naturales	Personas Jurídicas	Administración Central	Adm. Públicas, Estat., Municip. y del Dtto. Capital	Entes Desc. y Otros Org. con Rég. Espec.	Total
Inversión	0	29.385.520	0	0	0	29.385.520
Garantía	0	2	0	0	0	2
Administración	2.302	650.382.274	3.509.402	3.907.415	8.122.715	665.924.108
Características Mixta	0	0	0	0	0	0
Otros	0	0	0	0	0	0
Total	2.302	679.767.796	3.509.402	3.907.415	8.122.715	695.309.630


SALVADOR SCOTTI
 DIRECTOR DEL CONSEJO DE ADMINISTRACIÓN


AGUSTIN ANTON
 PRESIDENTE EJECUTIVO


CARLOS MILLAN
 VICEPRESIDENTE FINANCIERO


GLENDA MORENO
 DIRECTOR DE CONTABILIDAD


JOSE FINOL
 AUDITOR INTERNO PRINCIPAL

AGENCIA CENTRAL

RED DE AGENCIAS

CONSEJO DE ADMINISTRACIÓN		COMISARIOS	AUDITORES EXTERNOS
DIRECTORES PRINCIPALES: DIRECTORES SUPLENENTES		José N. Da Silva Paz	 Building a better working world
León Henrique Cotin	Luis Bach Gómez	Principal	
PRESIDENTE	Aura Marina Kolster	Masael Fernández Campos	
Agustín Antón	Claudio Mastrangelo R.	Principal	
Omar Bello Rodríguez	Guillermo Juan Suardíaz R.	Miguel Prato Vázquez	
Ataúfo Alcalde Pérez	Luis Alberto Carmona B.	Suplente	
Salvador Scotti Maffa	Germán Pérez de Murrain M.		
Eduardo de Fuentes Corpipo	Antonio Alonso Granada		
Gonzalo Fernández Mandiata			

Balance General de Publicación al 30 de septiembre de 2023 (Expresado en Bolívares)

ACTIVO	Balance de operaciones en Venezuela	Consolidado con Sucursales en el Exterior	PASIVO Y PATRIMONIO	Balance de operaciones en Venezuela	Consolidado con Sucursales en el Exterior
DISPONIBILIDADES	9.971.898.927	10.199.006.527	CAPTACIONES DEL PUBLICO	9.188.418.941	9.188.575.704
EFFECTIVO	3.708.837.646	3.708.837.646	DEPOSITOS EN CUENTAS CORRIENTES	8.536.031.906	8.536.188.669
BANCO CENTRAL DE VENEZUELA	2.018.336.591	2.018.336.591	Cuentas corrientes no remuneradas	2.809.081.255	2.809.238.018
BANCOS Y OTRAS INSTITUCIONES FINANCIERAS DEL PAIS	78	78	Cuentas corrientes remuneradas	1.597.067.906	1.597.067.906
BANCOS Y CORRESPONSALES DEL EXTERIOR	4.245.913.599	4.473.021.199	Cuentas Corrientes S. Conv. Camb. NRO 20	122.107.592	122.107.592
OFICINA MATRIZ Y SUCURSALES	0	0	Depositos y Certificados a la vista	24.304.265	24.304.265
EFFECTOS DE COBRO INMEDIATO	458.570	458.570	Ctas. Ctas S/Sist. Mercado Cambiario	3.983.470.888	3.983.470.888
(PROVISION PARA DISPONIBILIDADES)	(1.647.557)	(1.647.557)	OTRAS OBLIGACIONES A LA VISTA	181.546.905	181.546.905
INVERSIONES EN TITULOS VALORES	277.461.401	448.205.739	OBLIGACIONES POR OPERACIONES DE MESA DE DINERO	0	0
COLOCACIONES E/EL BANCO CENTRAL D/VZLA Y OPER. INTERBANC.	80.000.000	80.000.000	DEPOSITOS DE AHORRO	470.829.575	470.829.575
INVERSIONES EN TITULOS VALORES PARA NEGOCIAR	1.231	1.231	DEPOSITOS A PLAZO	0	0
INVERSIONES EN TITULOS VALORES DISPONIBLES PARA LA VENTA	0	0	TITULOS VALORES EMITIDOS POR LA INSTITUCION	0	0
INVERSIONES EN TITULOS VALORES MANTENIDAS HASTA SU VENC.	171.912.590	342.656.928	DERECHOS Y PARTICIPACIONES SOBRE TITULOS O VALORES	0	0
INVERSIONES DE DISPONIBILIDAD RESTRINGIDA	25.547.580	25.547.580	CAPTACIONES DEL PUBLICO RESTRINGIDAS	10.555	10.555
INVERSIONES EN OTROS TITULOS VALORES	0	0	OBLIGACIONES CON EL BANCO CENTRAL DE VENEZUELA	0	0
(PROVISION PARA INVERSIONES EN TITULOS VALORES)	0	0	CAPTACIONES Y OBLIGACIONES CON EL BCO NAC DE VIV Y HABITAT	0	0
CARTERA DE CREDITOS	6.380.239.987	6.383.273.296	OTROS FINANCIAMIENTOS OBTENIDOS	360.048.234	360.048.234
CREDITOS VIGENTES	6.455.895.083	6.459.329.018	OBLIGACIONES CON INSTITUCIONES FINANCIERAS DEL PAIS HASTA UN AÑO	331.250.398	331.250.398
CREDITOS REESTRUCTURADOS	27.913.766	27.913.766	OBLIGACIONES CON INSTITUCIONES FINANCIERAS DEL PAIS A MAS DE UN AÑO	0	0
CREDITOS VENCIDOS	61.137.261	61.137.261	OBLIGACIONES CON INSTITUCIONES FINANCIERAS DEL EXTERIOR HASTA UN AÑO	28.797.836	28.797.836
CREDITOS EN LITIGIO	2.873.453	2.873.453	OBLIGACIONES CON INSTITUCIONES FINANCIERAS DEL EXTERIOR A MAS DE UN AÑO	0	0
(PROVISION PARA CARTERA DE CREDITOS)	(167.579.576)	(167.980.202)	OBLIGACIONES POR OTROS FINANCIAMIENTOS HASTA UN AÑO	0	0
INTERESES Y COMISIONES POR COBRAR	62.782.773	62.850.571	OBLIGACIONES POR OTROS FINANCIAMIENTOS A MAS DE UN AÑO	0	0
RENDIMIENTOS POR COBRAR POR DISPONIBILIDADES	4.456.448	4.515.853	OTRAS OBLIGACIONES POR INTERMEDIACION FINANCIERA	0	0
RENDIMIENTOS POR COBRAR P/INVERSIONES EN TITULOS VALORES	543.512	543.512	INTERESES Y COMISIONES POR PAGAR	1.010.766	1.010.766
RENDIMIENTOS POR COBRAR POR CARTERA DE CREDITOS	51.932.805	51.932.198	GASTOS POR PAGAR POR CAPTACIONES DEL PUBLICO	66.694	66.694
COMISIONES POR COBRAR	11.883.453	11.883.453	GASTOS POR PAGAR POR OBLIGACIONES CON EL BCV	0	0
RENDIMIENTOS Y COMISIONES P/COBRAR P/OTRAS CTAS. P/COBRAR	0	0	GASTOS POR PAGAR P/CAPTACIONES Y OBLIG. CON EL BCO. NAC. VIV. Y HAB.	0	0
(PROVISION PARA RENDIMIENTOS POR COBRAR Y OTROS)	(6.024.445)	(6.024.445)	GASTOS POR PAGAR POR OTROS FINANCIAMIENTOS OBTENIDOS	944.072	944.072
INVERSIONES EN EMPRESAS FILIALES, AFILIADAS Y SUCURSALES	386.472.133	97.119.543	GASTOS POR PAGAR POR OTRAS OBLIGACIONES POR INTERMEDIACION FINANCIERA	0	0
INVERSIONES EN EMPRESAS FILIALES Y AFILIADAS	97.119.543	97.119.543	GASTOS POR PAGAR POR OTRAS OBLIGACIONES	0	0
INVERSIONES EN SUCURSALES	289.352.590	0	GASTOS POR PAGAR POR OBLIGACIONES SUBORDINADAS	0	0
(PROV. PARA INVERSIONES E/EMP. FILIALES, AFILIADAS Y SUCURSALES)	0	0	ACUMULACIONES Y OTROS PASIVOS	2.539.836.387	2.651.284.276
BIENES REALIZABLES	0	0	OBLIGACIONES SUBORDINADAS	0	0
BIENES DE USO	133.286.415	133.286.415	OTRAS OBLIGACIONES	0	0
OTROS ACTIVOS	1.071.125.731	1.071.129.928	TOTAL DEL PASIVO	12.089.314.328	12.200.918.980
TOTAL DEL ACTIVO	18.283.267.367	18.394.872.019	GESTION OPERATIVA	645.462.839	645.462.839
CUENTAS CONTINGENTES DEUDORAS	2.542.369.771	2.542.369.771	PATRIMONIO	5.548.490.200	5.548.490.200
ACTIVOS DE LOS FIDEICOMISOS	762.269.988	762.269.988	TOTAL DEL PASIVO Y PATRIMONIO	18.283.267.367	18.394.872.019
OTROS ENCARGOS DE CONFIANZA	0	0			
(REGIMEN PRESTACIONAL DE VIVIENDA Y HABITAT)	1.833	1.833			
OTRAS CUENTAS DEUDORAS DE LOS FIDOS. DIAHORRO P/LA VIVIENDA	0	0			
OTRAS CUENTAS DE ORDEN DEUDORAS	56.970.851.445	56.991.233.578			
OTRAS CUENTAS DE REGISTRO DEUDORAS	0	0			
ACTI. D/L/ENCARGOS D/CONFIANZA P/OP. E/CRIPTOACT. SOBERANOS	0	0			

Estado de Resultados de Publicación por el período 01 de julio al 30 de septiembre de 2023 (Expresado en Bolívares)

	Balance de operaciones en Venezuela	Consolidado con Sucursales en el Exterior		Balance de operaciones en Venezuela	Consolidado con Sucursales en el Exterior
INGRESOS FINANCIEROS	1.097.497.659	1.097.815.552	GASTOS DE TRANSFORMACION	(712.928.930)	(713.681.161)
INGRESOS POR DISPONIBILIDADES	13.175.242	13.359.405	GASTOS DE PERSONAL	(216.724.098)	(216.724.098)
INGRESOS POR INVERSIONES EN TITULOS VALORES	27.375.871	27.375.871	GASTOS GENERALES Y ADMINISTRATIVOS	(496.202.832)	(496.957.063)
INGRESOS POR CARTERA DE CREDITOS	1.055.044.732	1.055.178.462	MARGEN OPERATIVO BRUTO	877.156.619	877.156.619
INGRESOS POR OTRAS CUENTAS POR COBRAR	1.901.814	1.901.814	INGRESOS POR BIENES REALIZABLES	0	0
INGRESOS POR INVERSIONES EN EMPRESAS FILIALES, AFILIADAS Y SUCURSALES	0	0	INGRESOS POR PROGRAMAS ESPECIALES	0	0
INGRESOS POR OFICINA PRINCIPAL Y SUCURSALES	0	0	INGRESOS OPERATIVOS VARIOS	5.762.884	5.762.884
OTROS INGRESOS FINANCIEROS	0	0	GASTOS POR BIENES REALIZABLES	(342.569)	(342.569)
GASTOS FINANCIEROS	(43.966.649)	(43.966.649)	GASTOS POR DEPRECIACION, AMORT. Y DESVALORIZACION DE BIENES DIVERSOS	0	0
GASTOS POR CAPTACIONES DEL PUBLICO	(37.776.251)	(37.776.251)	GASTOS OPERATIVOS VARIOS	(171.785.997)	(171.785.997)
GASTOS POR OBLIGACIONES CON EL BANCO CENTRAL DE VENEZUELA	0	0	MARGEN OPERATIVO NETO	710.790.937	710.790.937
GASTOS POR CAPTACIONES Y OBLIG. CON EL BCO. NAC. DE VIVIENDA Y HABITAT	0	0	INGRESOS EXTRAORDINARIOS	62.966	62.966
GASTOS POR OTROS FINANCIAMIENTOS OBTENIDOS	(6.078.518)	(6.078.518)	GASTOS EXTRAORDINARIOS	(759.310)	(759.310)
GASTOS POR OTRAS OBLIGACIONES POR INTERMEDIACION FINANCIERA	0	0	RESULTADO BRUTO ANTES DEL IMPUESTO	710.094.593	710.094.593
GASTOS POR OBLIGACIONES SUBORDINADAS	0	0	IMPUESTO SOBRE LA RENTA	(64.631.754)	(64.631.754)
GASTOS POR OTRAS OBLIGACIONES CONVERTIBLES EN CAPITAL	0	0	RESULTADO NETO	645.462.839	645.462.839
GASTOS POR OFICINA PRINCIPAL Y SUCURSALES	0	0	Aplicación del Resultado Neto	0	0
OTROS GASTOS FINANCIEROS	(111.880)	(111.880)	Reserva legal	0	0
MARGEN FINANCIERO BRUTO	1.053.531.010	1.053.848.903	Utilidades estatutarias	0	0
INGRESOS POR RECUPERACIONES DE ACTIVOS FINANCIEROS	518.541	518.541	Junta Directiva	0	0
GASTOS POR INCOBRABILIDAD Y DESVALORIZACION DE ACTIVOS FINANCIEROS	(42.504.407)	(42.504.407)	Funcionarios y Empleados	0	0
GASTOS POR INCOBRABILIDAD DE CREDITOS Y OTRAS CUENTAS POR COBRAR	(42.504.407)	(42.504.407)	Otras Reservas de capital	0	0
CONSTITUCION DE PROVISION Y AJUSTES DE DISPONIBILIDADES	0	0	Resultados Acumulados	0	0
MARGEN FINANCIERO NETO	1.011.545.144	1.011.863.037	Aporte LOD	0	0
OTROS INGRESOS OPERATIVOS	718.009.790	718.554.849			
OTROS GASTOS OPERATIVOS	(139.471.385)	(139.580.106)			
MARGEN DE INTERMEDIACION FINANCIERA	1.590.083.549	1.590.837.780			

PRINCIPALES INDICADORES FINANCIEROS


1. PATRIMONIO	TRIMESTRE		2. SOLVENCIA BANCARIA Y CALIDAD DE ACTIVOS	TRIMESTRE		3. GESTION ADMINISTRATIVA	TRIMESTRE		4. RENTABILIDAD	TRIMESTRE		5. LIQUIDEZ	TRIMESTRE	
	sept-23	dic-22		sept-23	dic-22		sept-23	dic-22		sept-23	dic-22		sept-23	dic-22
1.1 PATRIMONIO+GESTION OPERATIVA	38,14	43,21	2.1 PROV. PARA CARTERA DE CREDITOS	2,56	2,22	3.1 GASTOS DE PERSONAL + GASTOS OPERATIVOS	48,88	55,96	4.1 RESULTADO NETO	19,03	12,57	5.1 DISPONIBILIDADES	108,53	123,31
ACTIVO TOTAL			CARTERA DE CREDITOS BRUTA			ACTIVO PRODUCTIVO PROMEDIO			ACTIVO PROMEDIO			CAPTACIONES DEL PUBLICO		
1.2 ACTIVO IMPRODUCTIVO	179,79	200,60	2.2 CARTERA INMOVILIZADA BRUTA	0,98	0,25	3.2 GASTOS DE PERSONAL + GASTOS OPERATIVOS	54,79	85,40	4.2 RESULTADO NETO	55,57	49,85	6.2 DISPONIBILIDADES + INV. EN TITULOS VALORES	109,40	123,84
PATRIMONIO+GESTION OPERATIVA			CARTERA DE CREDITOS BRUTA			INGRESOS FINANCIEROS			PATRIMONIO PROMEDIO			CAPTACIONES DEL PUBLICO		


Inversiones Cedidas	0	0
Cartera agrícola del mes	0	0
Cartera agrícola acumulada	1.275.656.457	1.275.656.457
Captaciones de Entidades Oficiales	312.619.205	312.619.205
Microcréditos y otros instrumentos de financiamientos	216.477.423	216.477.423
Créditos al Sector Turismo según la legislación vigente	61	61
Créditos Hipot. s/ Ley Especial Protección Deudor Hipot. de Vivienda	0	0
Índice de Solvencia Patrimonial	38,14%	38,14%
Créditos otorgados a la actividad manufacturera	0	0
Créditos otorgados al Sector Salud	0	0


PATRIMONIO ASIGNADO DE LOS FIDEICOMISOS (Detalles)						
Tipo de Fideicomisos	Personas Naturales	Personas Jurídicas	Administración Central	Adm. Públicas, Estat., Municip. y del Dto. Capital	Entes Desc. y Otros Org. con Rég. Espec.	Total
Inversión	0	31.139.650	0	0	0	31.139.650
Garantía	0	2	0	0	0	2
Administración	2.302	692.300.383	3.486.077	3.911.662	9.540.845	709.241.269
Características Mixta	0	0	0	0	0	0
Otros	0	0	0	0	0	0
Total	2.302	723.440.035	3.486.077	3.911.662	9.540.845	740.380.921

 **SALVADOR SCOTTI**
 DIRECTOR DEL CONSEJO DE ADMINISTRACIÓN

 **AGUSTÍN ANTÓN**
 PRESIDENTE EJECUTIVO

 **CARLOS MILLÁN**
 VICEPRESIDENTE FINANCIERO

 **GLENDA MORENO**
 DIRECTORA DE CONTABILIDAD

 **JOSE FINOL**
 AUDITOR INTERNO

AGENCIA CENTRAL

Centro Financiero Provincial, Av. Este "0", San Bernardino, Caracas. Telfs.:
504.51.11 - 574.85.22 - 574.66.11 - 574.56.11 fax: 0058-0212-574.94.08

www.provincial.com

RED DE AGENCIAS

Zona Metropolitana
Zona Interior
En el Exterior

89 Agencias
202 Agencias
Sucursal Caracas

CONSEJO DE ADMINISTRACIÓN		COMISARIOS	AUDITORES EXTERNOS
DIRECTORES PRINCIPALES	DIRECTORES SUPLENTE	Jose N Da Silva Paz	 <p>Building a better working world</p>
León Enrique Cottin	Luis Bach Gómez	Principal	
PRESIDENTE	Aura Marina Kolster	Másael Fernández Campos	
Agustín Anón	Claudio Mantrángelo R.	Principal	
Omar Bello Rodríguez	Guillermo Juan Suardaz R.	Miguel Prato Vásquez	
Ataulfo Alcalde Pérez	Luis Alberto Carmona B.	Suplente	
Salvador Scotti Mata	Carmen Pérez de Muntain M.		
Eduardo de Fuentes Corripio	Antonio Alonso Granada		
Gonzalo Fernández Mendieta			

Balance General de Publicación al 31 de octubre de 2023 (Expresado en Bolívares)

ACTIVO	Balance de operaciones en Venezuela	Consolidado con Sucursales en el Exterior	PASIVO Y PATRIMONIO	Balance de operaciones en Venezuela	Consolidado con Sucursales en el Exterior
DISPONIBILIDADES	10.854.141.158	11.086.747.198	PASIVO		
EFFECTIVO	3.638.159.407	3.638.159.407	CAPTACIONES DEL PUBLICO	10.879.502.642	10.879.869.370
BANCO CENTRAL DE VENEZUELA	1.695.111.589	1.695.111.589	DEPOSITOS EN CUENTAS CORRIENTES	10.183.705.264	10.164.071.992
BANCOS Y OTRAS INSTITUCIONES FINANCIERAS DEL PAIS	78	78	Cuentas corrientes no remuneradas	3.304.322.554	3.304.689.282
BANCOS Y CORRESPONSALES DEL EXTERIOR	5.520.526.179	5.753.132.219	Cuentas corrientes remuneradas	2.069.265.522	2.069.265.522
OFICINA MATRIZ Y SUCURSALES	0	0	Cuentas Corrientes S. Conv. Camb. NRO 20	120.048.695	120.048.695
EFFECTOS DE COBRO INMEDIATO	1.991.462	1.991.462	Depositos y Certificados a la vista	23.944.665	23.944.665
(PROVISION PARA DISPONIBILIDADES)	(1.647.557)	(1.647.557)	Ctas.Ctes S/Sist. Mercado Cambiario	4.646.123.828	4.646.123.828
INVERSIONES EN TITULOS VALORES	26.360.692	201.049.891	OTRAS OBLIGACIONES A LA VISTA	182.325.423	182.325.423
COLOCACIONES E/EL BANCO CENTRAL DVZLA Y OPER. INTERBANC.	0	0	OBLIGACIONES POR OPERACIONES DE MESA DE DINERO	0	0
INVERSIONES EN TITULOS VALORES PARA NEGOCIAR	2.803	2.803	DEPOSITOS DE AHORRO	533.461.400	533.461.400
INVERSIONES EN TITULOS VALORES DISPONIBLES PARA LA VENTA	0	0	DEPOSITOS A PLAZO	0	0
INVERSIONES EN TITULOS VALORES MANTENIDAS HASTA SU VENC.	219.921	174.909.120	TITULOS VALORES EMITIDOS POR LA INSTITUCION	0	0
INVERSIONES DE DISPONIBILIDAD RESTRINGIDA	26.137.968	26.137.968	DERECHOS Y PARTICIPACIONES SOBRE TITULOS O VALORES	0	0
INVERSIONES EN OTROS TITULOS VALORES	0	0	CAPTACIONES DEL PUBLICO RESTRINGIDAS	10.555	10.555
(PROVISION PARA INVERSIONES EN TITULOS VALORES)	0	0	OBLIGACIONES CON EL BANCO CENTRAL DE VENEZUELA	0	0
CARTERA DE CREDITOS	7.067.292.850	7.069.216.621	CAPTACIONES Y OBLIGACIONES CON EL BCO NAC DE VIV Y HABITAT	0	0
CREDITOS VIGENTES	7.157.582.661	7.159.914.505	OTROS FINANCIAMIENTOS OBTENIDOS	4.839.802	4.839.802
CREDITOS REESTRUCTURADOS	22.869.221	22.869.221	OBLIGACIONES CON INSTITUCIONES FINANCIERAS DEL PAIS HASTA UN AÑO	3.985.223	3.985.223
CREDITOS VENCIDOS	66.457.515	66.457.515	OBLIGACIONES CON INSTITUCIONES FINANCIERAS DEL PAIS A MAS DE UN AÑO	0	0
CREDITOS EN LITIGIO	2.801.518	2.801.518	OBLIGACIONES CON INSTITUCIONES FINANCIERAS DEL EXTERIOR HASTA UN AÑO	854.579	854.579
(PROVISION PARA CARTERA DE CREDITOS)	(182.418.065)	(182.826.138)	OBLIGACIONES CON INSTITUCIONES FINANCIERAS DEL EXTERIOR A MAS DE UN AÑO	0	0
INTERESES Y COMISIONES POR COBRAR	72.011.914	72.080.692	OBLIGACIONES POR OTROS FINANCIAMIENTOS HASTA UN AÑO	0	0
RENDIMIENTOS POR COBRAR POR DISPONIBILIDADES	4.858.753	4.921.831	OBLIGACIONES POR OTROS FINANCIAMIENTOS A MAS DE UN AÑO	0	0
RENDIMIENTOS POR COBRAR P/INVERSIONES EN TITULOS VALORES	124.597	124.597	OTRAS OBLIGACIONES POR INTERMEDIACION FINANCIERA	0	0
RENDIMIENTOS POR COBRAR POR CARTERA DE CREDITOS	60.131.485	60.137.185	INTERESES Y COMISIONES POR PAGAR	100.612	100.612
COMISIONES POR COBRAR	13.567.609	13.567.609	GASTOS POR PAGAR POR CAPTACIONES DEL PUBLICO	99.082	99.082
RENDIMIENTOS Y COMISIONES P/COBRAR P/OTRAS CTAS. P/COBRAR	0	0	GASTOS POR PAGAR POR OBLIGACIONES CON EL BCV	0	0
(PROVISION PARA RENDIMIENTOS POR COBRAR Y OTROS)	(6.670.530)	(6.670.530)	GASTOS POR PAGAR P/CAPTACIONES Y OBLIG. CON EL BCO. NAC. VIV. Y HAB.	0	0
INVERSIONES EN EMPRESAS FILIALES, AFILIADAS Y SUCURSALES	408.670.982	113.363.685	GASTOS POR PAGAR POR OTROS FINANCIAMIENTOS OBTENIDOS	1.530	1.530
INVERSIONES EN EMPRESAS FILIALES Y AFILIADAS	113.363.685	113.363.685	GASTOS POR PAGAR POR OTRAS OBLIGACIONES POR INTERMEDIACION FINANCIERA	0	0
INVERSIONES EN SUCURSALES	295.307.297	0	GASTOS POR PAGAR POR OTRAS OBLIGACIONES	0	0
(PROV. PARA INVERSIONES E/EMP. FILIALES, AFILIADAS Y SUCURSALES)	0	0	GASTOS POR PAGAR POR OBLIGACIONES SUBORDINADAS	0	0
BIENES REALIZABLES	0	0	ACUMULACIONES Y OTROS PASIVOS	2.533.791.957	2.647.408.572
BIENES DE USO	193.736.114	193.736.114	OBLIGACIONES SUBORDINADAS	0	0
OTROS ACTIVOS	1.182.998.702	1.183.001.554	OTRAS OBLIGACIONES	0	0
TOTAL DEL ACTIVO	19.805.212.412	19.919.195.755	TOTAL DEL PASIVO	13.418.235.013	13.532.218.356
CUENTAS CONTINGENTES DEUDORAS	2.581.805.294	2.581.805.294	GESTION OPERATIVA	922.232.647	922.232.647
ACTIVOS DE LOS FIDEICOMISOS	830.517.613	830.517.613	PATRIMONIO	0	0
OTROS ENCARGOS DE CONFIANZA	0	0	TOTAL DEL PATRIMONIO	5.464.744.752	5.464.744.752
(REGIMEN PRESTACIONAL DE VIVIENDA Y HABITAT)	1.833	1.833	TOTAL DEL PASIVO Y PATRIMONIO	19.805.212.412	19.919.195.755
OTRAS CUENTAS DEUDORAS DE LOS FDOs. DIAHORRO P/LA VIVIENDA	0	0			
OTRAS CUENTAS DE ORDEN DEUDORAS	65.188.372.026	65.207.967.101			
OTRAS CUENTAS DE REGISTRO DEUDORAS	0	0			
ACTI. DI/ENCARGOS D/CONFIANZA P/OP. E/CRIPTOACT. SOBERANOS	0	0			

Estado de Resultados de Publicación por el periodo 01 de julio al 31 de octubre de 2023 (Expresado en Bolívares)

	Balance de operaciones en Venezuela	Consolidado con Sucursales en el Exterior		Balance de operaciones en Venezuela	Consolidado con Sucursales en el Exterior
INGRESOS FINANCIEROS	1.535.099.804	1.535.501.644	GASTOS DE TRANSFORMACION	(1.004.792.409)	(1.005.789.052)
INGRESOS POR DISPONIBILIDADES	18.361.279	18.608.907	GASTOS DE PERSONAL	(316.824.090)	(316.824.090)
INGRESOS POR INVERSIONES EN TITULOS VALORES	35.182.300	35.182.300	GASTOS GENERALES Y ADMINISTRATIVOS	(687.968.319)	(688.964.962)
INGRESOS POR CARTERA DE CREDITOS	1.475.654.275	1.475.808.487	MARGEN OPERATIVO BRUTO	1.244.036.702	1.244.036.702
INGRESOS POR OTRAS CUENTAS POR COBRAR	5.901.950	5.901.950	INGRESOS POR BIENES REALIZABLES	0	0
INGRESOS POR INVERSIONES EN EMPRESAS FILIALES, AFILIADAS Y SUCURSALES	0	0	INGRESOS POR PROGRAMAS ESPECIALES	0	0
INGRESOS POR OFICINA PRINCIPAL Y SUCURSALES	0	0	INGRESOS OPERATIVOS VARIOS	6.448.410	6.448.410
OTROS INGRESOS FINANCIEROS	0	0	GASTOS POR BIENES REALIZABLES	(506.919)	(506.919)
GASTOS FINANCIEROS	(63.090.748)	(63.090.748)	GASTOS POR DEPRECIACION, AMORT. Y DESVALORIZACION DE BIENES DIVERSOS	0	0
GASTOS POR CAPTACIONES DEL PUBLICO	(53.117.316)	(53.117.316)	GASTOS OPERATIVOS VARIOS	(244.075.437)	(244.075.437)
GASTOS POR OBLIGACIONES CON EL BANCO CENTRAL DE VENEZUELA	0	0	MARGEN OPERATIVO NETO	1.005.902.756	1.005.902.756
GASTOS POR CAPTACIONES Y OBLIG. CON EL BCO. NAC. DE VIVIENDA Y HABITAT	0	0	INGRESOS EXTRAORDINARIOS	62.966	62.966
GASTOS POR OTROS FINANCIAMIENTOS OBTENIDOS	(8.580.897)	(8.580.897)	GASTOS EXTRAORDINARIOS	(1.098.012)	(1.098.012)
GASTOS POR OTRAS OBLIGACIONES POR INTERMEDIACION FINANCIERA	0	0	RESULTADO BRUTO ANTES DEL IMPUESTO	1.004.867.710	1.004.867.710
GASTOS POR OBLIGACIONES SUBORDINADAS	0	0	IMPUESTO SOBRE LA RENTA	(82.635.063)	(82.635.063)
GASTOS POR OTRAS OBLIGACIONES CONVERTIBLES EN CAPITAL	0	0	RESULTADO NETO	922.232.647	922.232.647
GASTOS POR OFICINA PRINCIPAL Y SUCURSALES	0	0	Aplicación del Resultado Neto	0	0
OTROS GASTOS FINANCIEROS	(1.392.535)	(1.392.535)	Reserva legal	0	0
MARGEN FINANCIERO BRUTO	1.472.009.056	1.472.410.896	Utilidades estatutarias	0	0
INGRESOS POR RECUPERACIONES DE ACTIVOS FINANCIEROS	633.829	633.829	Junta Directiva	0	0
GASTOS POR INCORPORABILIDAD Y DESVALORIZACION DE ACTIVOS FINANCIEROS	(60.796.859)	(60.796.859)	Funcionarios y Empleados	0	0
GASTOS POR INCORPORABILIDAD DE CREDITOS Y OTRAS CUENTAS POR COBRAR	(60.796.859)	(60.796.859)	Otras Reservas de capital	0	0
CONSTITUCION DE PROVISION Y AJUSTES DE DISPONIBILIDADES	0	0	Resultados Acumulados	0	0
MARGEN FINANCIERO NETO	1.411.846.026	1.412.247.866	Aporte LOD	0	0
OTROS INGRESOS OPERATIVOS	1.029.983.662	1.030.724.155			
OTROS GASTOS OPERATIVOS	(193.000.577)	(193.146.267)			
MARGEN DE INTERMEDIACION FINANCIERA	2.248.829.111	2.249.825.754			

Inversiones Cedidas	0	0
Cartera agrícola del mes	0	0
Cartera agrícola acumulada	1.575.125.820	1.575.125.820
Captaciones de Entidades Oficiales	392.714.121	392.714.121
Microcréditos y otros instrumentos de financiamientos	229.225.037	229.225.037
Créditos al Sector Turismo según la legislación vigente	54	54
Créditos Hipot. s/ Ley Especial Protección Deudor Hipot. de Vivienda	0	0
Índice de Solvencia Patrimonial	34,74%	34,74%
Créditos otorgados a la actividad manufacturera	0	0
Créditos otorgados al Sector Salud	0	0

PATRIMONIO ASIGNADO DE LOS FIDEICOMISOS (Detalles)						
Tipo de Fideicomisos	Personas Naturales	Personas Jurídicas	Administración Central	Adm. Públicas, Estat. Municip. y del Dto. Capital	Entes Desc. y Otros Org. con Rég. Espec.	Total
Inversión	0	31.747.896	0	0	0	31.747.896
Garantía	0	2	0	0	0	2
Administración	2.623	752.615.019	3.924.935	3.939.737	10.517.244	770.999.558
Características Mixta	0	0	0	0	0	0
Otros	0	0	0	0	0	0
Total	2.623	784.362.917	3.924.935	3.939.737	10.517.244	802.747.456

LEON HENRIQUE COTTIN
PRESIDENTE DEL CONSEJO DE ADMINISTRACIÓN

SALVADOR SCOTTI
DIRECTOR DEL CONSEJO DE ADMINISTRACIÓN

CARLOS MILLAN
PRESIDENTE FINANCIERO

GLENDA MORENO
DIRECTORA DE CONTABILIDAD

JOSE FINOL
AUDITOR INTERNO PRINCIPAL

AGENCIA CENTRAL

RED DE AGENCIAS

CONSEJO DE ADMINISTRACIÓN		COMISARIOS	AUDITORES EXTERNOS
DIRECTORES PRINCIPALES DIRECTORES SUPLENTE		Jose N De Silva Paz	 Building a better working world
León Henrique Cottin	Luis Bach Gómez	Principal	
PRESIDENTE	Aura Marina Kolster	Massiel Fernández Campos	
Agustín Antón	Claudia Mastrángulo R.	Principal	
Ómar Bello Rodríguez	Guillermo Juan Suardíaz R.	Miguel Prato Vásquez	
Ataulfo Alcalde Pérez	Luis Alberto Carmona B.	Suplente	
Salvador Scotti Maiz	Germen Pérez de Murillo M.		
Eduardo de Fuentes Corripio	Antonio Alonso Granada		
Gonzalo Fernández Mendíola			

Balance General de Publicación al 30 de noviembre de 2023 (Expresado en Bolívares)

ACTIVO	Balance de operaciones en Venezuela	Consolidado con Sucursales en el Exterior	PASIVO Y PATRIMONIO	Balance de operaciones en Venezuela	Consolidado con Sucursales en el Exterior
DISPONIBILIDADES	11.334.319.970	11.573.112.531	PASIVO		
EFFECTIVO	4.021.390.467	4.021.390.467	CAPTACIONES DEL PUBLICO	12.459.513.222	12.459.747.940
BANCO CENTRAL DE VENEZUELA	2.547.826.962	2.547.826.962	DEPOSITOS EN CUENTAS CORRIENTES	11.470.242.311	11.470.477.029
BANCOS Y OTRAS INSTITUCIONES FINANCIERAS DEL PAIS	78	78	Cuentas corrientes no remuneradas	3.746.218.646	3.746.453.364
BANCOS Y CORRESPONSALES DEL EXTERIOR	4.766.609.312	5.005.401.873	Cuentas corrientes remuneradas	2.516.504.166	2.516.504.166
OFICINA MATRIZ Y SUCURSALES	0	0	Cuentas Corrientes S. Conv. Camb. NRO 20	120.394.250	120.394.250
EFFECTOS DE COBRO INMEDIATO	140.708	140.708	Depositos y Certificados a la vista	23.835.665	23.835.665
(PROVISION PARA DISPONIBILIDADES)	(1.647.557)	(1.647.557)	Clas.Ctes S/Sist. Mercado Cambiario	5.063.289.584	5.063.289.584
INVERSIONES EN TITULOS VALORES	433.266.215	608.668.245	OTRAS OBLIGACIONES A LA VISTA	312.180.768	312.180.768
COLOCACIONES E/EL BANCO CENTRAL DNZLA Y OPER. INTERBANCA.	359.500.000	359.500.000	OBLIGACIONES POR OPERACIONES DE MESA DE DINERO	0	0
INVERSIONES EN TITULOS VALORES PARA NEGOCIAR	2.532	2.532	DEPOSITOS DE AHORRO	677.079.588	677.079.588
INVERSIONES EN TITULOS VALORES DISPONIBLES PARA LA VENTA	0	0	DEPOSITOS A PLAZO	0	0
INVERSIONES EN TITULOS VALORES MANTENIDAS HASTA SU VENC.	38.881.287	214.283.317	TITULOS VALORES EMITIDOS POR LA INSTITUCION	0	0
INVERSIONES DE DISPONIBILIDAD RESTRINGIDA	34.882.396	34.882.396	DERECHOS Y PARTICIPACIONES SOBRE TITULOS O VALORES	0	0
INVERSIONES EN OTROS TITULOS VALORES	0	0	CAPTACIONES DEL PUBLICO RESTRINGIDAS	10.555	10.555
(PROVISION PARA INVERSIONES EN TITULOS VALORES)	0	0	OBLIGACIONES CON EL BANCO CENTRAL DE VENEZUELA	0	0
CARTERA DE CREDITOS	8.039.547.394	8.040.314.922	CAPTACIONES Y OBLIGACIONES CON EL BCO NAC DE VIV Y HABITAT	0	0
CREDITOS VIGENTES	8.153.468.764	8.154.649.576	OTROS FINANCIAMIENTOS OBTENIDOS	3.756.576	3.756.576
CREDITOS REESTRUCTURADOS	35.803.540	35.803.540	OBLIGACIONES CON INSTITUCIONES FINANCIERAS DEL PAIS HASTA UN AÑO	2.732.591	2.732.591
CREDITOS VENCIDOS	26.823.394	26.823.394	OBLIGACIONES CON INSTITUCIONES FINANCIERAS DEL PAIS A MAS DE UN AÑO	0	0
CREDITOS EN LITIGIO	25.697.723	25.697.723	OBLIGACIONES CON INSTITUCIONES FINANCIERAS DEL EXTERIOR HASTA UN AÑO	1.023.985	1.023.985
(PROVISION PARA CARTERA DE CREDITOS)	(202.246.027)	(202.659.311)	OBLIGACIONES CON INSTITUCIONES FINANCIERAS DEL EXTERIOR A MAS DE UN AÑO	0	0
INTERESES Y COMISIONES POR COBRAR	80.129.032	80.194.381	OBLIGACIONES POR OTROS FINANCIAMIENTOS HASTA UN AÑO	0	0
RENDIMIENTOS POR COBRAR POR DISPONIBILIDADES	4.671.643	4.934.106	OBLIGACIONES POR OTROS FINANCIAMIENTOS A MAS DE UN AÑO	0	0
RENDIMIENTOS POR COBRAR P/INVERSIONES EN TITULOS VALORES	355.065	355.065	OTRAS OBLIGACIONES POR INTERMEDIACION FINANCIERA	0	0
RENDIMIENTOS POR COBRAR POR CARTERA DE CREDITOS	68.698.153	68.701.039	INTERESES Y COMISIONES POR PAGAR	54.108	54.108
COMISIONES POR COBRAR	12.373.474	12.373.474	GASTOS POR PAGAR POR CAPTACIONES DEL PUBLICO	52.173	52.173
RENDIMIENTOS Y COMISIONES P/COBRAR P/OTRAS CTAS. P/COBRAR	0	0	GASTOS POR PAGAR POR OBLIGACIONES CON EL BCV	0	0
(PROVISION PARA RENDIMIENTOS POR COBRAR Y OTROS)	(6.169.303)	(6.169.303)	GASTOS POR PAGAR P/CAPTACIONES Y OBLIG. CON EL BCO. NAC. VIV. Y HAB.	0	0
INVERSIONES EN EMPRESAS FILIALES, AFILIADAS Y SUCURSALES	440.072.173	140.456.182	GASTOS POR PAGAR POR OTROS FINANCIAMIENTOS OBTENIDOS	1.935	1.935
INVERSIONES EN EMPRESAS FILIALES Y AFILIADAS	140.456.182	140.456.182	GASTOS POR PAGAR POR OTRAS OBLIGACIONES POR INTERMEDIACION FINANCIERA	0	0
INVERSIONES EN SUCURSALES	299.615.991	0	GASTOS POR PAGAR POR OTRAS OBLIGACIONES	0	0
(PROV. PARA INVERSIONES E/EMP. FILIALES, AFILIADAS Y SUCURSALES)	0	0	GASTOS POR PAGAR POR OBLIGACIONES SUBORDINADAS	0	0
BIENES REALIZABLES	0	0	ACUMULACIONES Y OTROS PASIVOS	2.743.601.138	2.858.779.341
BIENES DE USO	225.986.948	225.986.948	OBLIGACIONES SUBORDINADAS	0	0
OTROS ACTIVOS	1.206.644.347	1.206.645.791	OTRAS OBLIGACIONES	0	0
TOTAL DEL ACTIVO	21.759.966.079	21.875.379.000	TOTAL DEL PASIVO	15.206.925.044	15.322.337.965
CUENTAS CONTINGENTES DEUDORAS	2.636.019.343	2.636.019.343	GESTION OPERATIVA	1.195.497.544	1.195.497.544
ACTIVOS DE LOS FIDEICOMISOS	1.027.352.045	1.027.352.045	PATRIMONIO	0	0
OTROS ENCARGOS DE CONFIANZA	0	0	TOTAL DE PATRIMONIO	5.357.543.491	5.357.543.491
(REGIMEN PRESTACIONAL DE VIVIENDA Y HABITAT)	1.833	1.833	TOTAL DEL PASIVO Y PATRIMONIO	21.759.966.079	21.875.379.000
OTRAS CUENTAS DEUDORAS DE LOS FIDOS. D/AHORRO P/LA VIVIENDA	0	0			
OTRAS CUENTAS DE ORDEN DEUDORAS	73.715.332.710	73.733.997.213			
OTRAS CUENTAS DE REGISTRO DEUDORAS	0	0			
ACTI. D/ENCARGOS D/CONFIANZA P/OP. E/CRIPTOACT. SOBERANOS	0	0			

Estado de Resultados de Publicación por el período 01 de julio al 30 de noviembre de 2023 (Expresado en Bolívares)

	Balance de operaciones en Venezuela	Consolidado con Sucursales en el Exterior		Balance de operaciones en Venezuela	Consolidado con Sucursales en el Exterior
INGRESOS FINANCIEROS	1.904.017.812	1.904.495.404	GASTOS DE TRANSFORMACION	(1.296.123.054)	(1.297.365.205)
INGRESOS POR DISPONIBILIDADES	23.375.291	23.685.813	GASTOS DE PERSONAL	(409.301.172)	(409.301.172)
INGRESOS POR INVERSIONES EN TITULOS VALORES	47.120.515	47.120.515	GASTOS GENERALES Y ADMINISTRATIVOS	(886.821.882)	(888.064.033)
INGRESOS POR CARTERA DE CREDITOS	1.826.311.267	1.826.478.337	MARGEN OPERATIVO BRUTO	1.584.856.071	1.584.856.071
INGRESOS POR OTRAS CUENTAS POR COBRAR	7.210.739	7.210.739	INGRESOS POR BIENES REALIZABLES	0	0
INGRESOS POR INVERSIONES EN EMPRESAS FILIALES, AFILIADAS Y SUCURSALES	0	0	INGRESOS POR PROGRAMAS ESPECIALES	0	0
INGRESOS POR OFICINA PRINCIPAL Y SUCURSALES	0	0	INGRESOS OPERATIVOS VARIOS	8.776.723	8.776.723
OTROS INGRESOS FINANCIEROS	0	0	GASTOS POR BIENES REALIZABLES	(1.527.763)	(1.527.763)
GASTOS FINANCIEROS	(82.841.536)	(82.841.536)	GASTOS POR DEPRECIACION, AMORT. Y DESVALORIZACION DE BIENES DIVERSOS	0	0
GASTOS POR CAPTACIONES DEL PUBLICO	(70.710.049)	(70.710.049)	GASTOS OPERATIVOS VARIOS	(235.996.183)	(235.996.183)
GASTOS POR OBLIGACIONES CON EL BANCO CENTRAL DE VENEZUELA	0	0	MARGEN OPERATIVO NETO	1.356.108.848	1.356.108.848
GASTOS POR CAPTACIONES Y OBLIG. CON EL BCO. NAC. DE VIVIENDA Y HABITAT	0	0	INGRESOS EXTRAORDINARIOS	108.310	108.310
GASTOS POR OTROS FINANCIAMIENTOS OBTENIDOS	(10.586.109)	(10.586.109)	GASTOS EXTRAORDINARIOS	(1.282.519)	(1.282.519)
GASTOS POR OTRAS OBLIGACIONES POR INTERMEDIACION FINANCIERA	0	0	RESULTADO BRUTO ANTES DEL IMPUESTO	1.354.934.639	1.354.934.639
GASTOS POR OBLIGACIONES SUBORDINADAS	0	0	IMPUESTO SOBRE LA RENTA	(159.437.095)	(159.437.095)
GASTOS POR OTRAS OBLIGACIONES CONVERTIBLES EN CAPITAL	0	0	RESULTADO NETO	1.195.497.544	1.195.497.544
GASTOS POR OFICINA PRINCIPAL Y SUCURSALES	0	0	Aplicación del Resultado Neto	0	0
OTROS GASTOS FINANCIEROS	(1.545.378)	(1.545.378)	Reserva legal	0	0
MARGEN FINANCIERO BRUTO	1.821.176.276	1.821.653.868	Utilidades estatutarias	0	0
INGRESOS POR RECUPERACIONES DE ACTIVOS FINANCIEROS	801.846	801.846	Junta Directiva	0	0
GASTOS POR INCobrabilidad y DESVALORIZACION DE ACTIVOS FINANCIEROS	(85.112.071)	(85.112.071)	Funcionarios y Empleados	0	0
GASTOS POR INCobrabilidad de CREDITOS Y OTRAS CUENTAS POR COBRAR	(85.112.071)	(85.112.071)	Otras Reservas de capital	0	0
CONSTITUCION DE PROVISION Y AJUSTES DE DISPONIBILIDADES	0	0	Resultados Acumulados	0	0
MARGEN FINANCIERO NETO	1.736.866.051	1.737.343.643	Aporte LOD	0	0
OTROS INGRESOS OPERATIVOS	1.393.216.410	1.394.171.064			
OTROS GASTOS OPERATIVOS	(249.103.336)	(249.293.431)			
MARGEN DE INTERMEDIACION FINANCIERA	2.880.979.125	2.882.221.276			

Inversiones Cedidas	0	0
Cartera agrícola del mes	0	0
Cartera agrícola acumulada	1.729.936.222	1.729.936.222
Captaciones de Entidades Oficiales	481.723.317	481.723.317
Microcréditos y otros instrumentos de financiamientos	227.790.906	227.790.906
Créditos al Sector Turismo según la legislación vigente	54	54
Créditos Hipot. s/ Ley Especial Protección Deudor Hipot. de Vivienda	0	0
Índice de Solvencia Patrimonial	33,62%	33,62%
Créditos otorgados a la actividad manufacturera	0	0
Créditos otorgados al Sector Salud	0	0
Créditos otorgados al sector desarrollado por la mujer (Credimujer)	0	0

PATRIMONIO ASIGNADO DE LOS FIDEICOMISOS (Detalles)						
Tipo de Fideicomisos	Personas Naturales	Personas Jurídicas	Administración Central	Adm. Públicas, Estat., Municip. y del Dto. Capital	Entes Desc. y Otros Org. con Rég. Espec.	Total
Inversión	0	32.678.014	0	0	0	32.678.014
Garantía	0	2	0	0	0	2
Administración	2.622	935.767.739	3.922.790	3.946.255	11.219.155	954.858.561
Características Mixta	0	0	0	0	0	0
Otros	0	0	0	0	0	0
Total	2.622	968.445.755	3.922.790	3.946.255	11.219.155	987.536.577

LEON HENRIQUE COTTIN
PRESIDENTE DEL CONSEJO DE ADMINISTRACIÓN

SALVADOR SCOTTI
DIRECTOR DEL CONSEJO DE ADMINISTRACIÓN

CARLOS MILLAN
VICEPRESIDENTE FINANCIERO

GLENDA MORENO
DIRECTOR DE CONTABILIDAD

JOSE FINOL
AUDITOR INTERNO PRINCIPAL

AGENCIA CENTRAL

RED DE AGENCIAS

Centro Financiero Provincial, Av. Este "0", San Bernardino, Caracas.
Telfs.: 504.51.11 - 574.85.22 - 574.66.11 - 574.56.11 fax: 0058-0212-
www.provincial.com

Zona Metropolitana
Zona Interior
En el Exterior

88 Agencias
199 Agencias
Sucursal Curacao

CONSEJO DE ADMINISTRACIÓN		COMISARIOS	AUDITORES EXTERNOS
DIRECTORES PRINCIPALES	DIRECTORES SUPLENTE	José N. De Silva Paz	 Building a better working world
León Henríque Cottin	Luis Bach Gómez	Principal	
Ómar Bello Rodríguez	Aura Marina Kolstor	Messiel Formónes Campos	
Atalayo Alcalde Pérez	Claudio Maestrángelo R.	Principal	
Salvador Scotti Mata	Guillermo Juan Suardiaz F.	Miguel Priato Vásquez	
Eduardo de Fuentes Corripio	Luis Alberto Carmona B.	Suplente	
Gonzalo Fernández Mandiela	Carmen Pérez de Munari M.		
	Antonio Alonso Granada		

Balance General de Publicación al 31 de diciembre de 2023 (Expresado en Bolívares)

ACTIVO	al 31 de diciembre de 2023		al 30 de junio de 2023		PASIVO Y PATRIMONIO	al 31 de diciembre de 2023		al 30 de junio de 2023	
	Balance de operaciones en Venezuela	Consolidado con Sucursales en el Exterior	Balance de operaciones en Venezuela	Consolidado con Sucursales en el Exterior		Balance de operaciones en Venezuela	Consolidado con Sucursales en el Exterior	Balance de operaciones en Venezuela	Consolidado con Sucursales en el Exterior
DISPONIBILIDADES	11.437.470.577	11.680.217.233	8.726.401.242	8.904.083.006	CAPTACIONES DEL PÚBLICO	13.685.465.781	13.685.573.001	7.840.975.906	7.841.373.314
EFFECTIVO	3.661.603.386	3.661.603.386	2.951.630.336	2.951.630.336	DEPOSITOS EN CUENTAS CORRIENTES	12.353.280.883	12.353.388.103	6.752.219.611	6.752.617.019
BANCO CENTRAL DE VENEZUELA	4.062.926.318	4.062.926.318	2.296.314.993	2.296.314.993	Cuentas corrientes no remuneradas	4.420.615.787	4.420.723.007	2.446.095.926	2.446.493.334
BANCOS Y OTRAS INSTITUCIONES FINANCIERAS DEL PAIS	78	78	78	78	Cuentas corrientes remuneradas	2.932.055.473	2.932.055.473	1.335.795.068	1.335.795.068
BANCOS Y CORRESPONSALES DEL EXTERIOR	3.712.026.926	3.954.773.682	3.481.099.620	3.658.781.090	Cuentas Corrientes S. Com. Camb. NHO 30	121.051.650	121.051.650	103.981.246	103.981.246
OFICINA MATRIZ Y SUCURSALES	0	0	0	0	Depósitos y Certificados a la vista	136.951.357	136.951.357	19.692.924	19.692.924
EFFECTOS DE COBRO INMEDIATO	2.561.426	2.561.426	3.466	3.466	Cheques DISAL, Mercado Cambiario	4.742.606.716	4.742.606.716	2.846.654.447	2.846.654.447
(PROVISION PARA DISPONIBILIDADES)	(1.647.557)	(1.647.557)	(1.647.557)	(1.647.557)	OTRAS OBLIGACIONES A LA VISTA	672.924.236	672.924.236	689.578.442	689.578.442
INVERSIONES EN TITULOS VALORES	1.454.532.157	1.632.920.265	335.434.817	474.382.656	OBLIGACIONES POR OPERACIONES DE MESA DE DINERO	0	0	0	0
COLOCACIONES E/EL BANCO CENTRAL D/VZLA Y OPER. INTERBANCA.	642.590.000	642.590.000	314.788.000	314.788.000	DEPOSITOS DE ALCERDO	659.250.107	659.250.107	398.643.314	398.643.314
INVERSIONES EN TITULOS VALORES PARA NEGOCIAR	2.375	2.375	600	600	DEPOSITOS A PLAZO	0	0	0	0
INVERSIONES EN TITULOS VALORES DISPONIBLES PARA LA VENTA	0	0	0	0	TITULOS VALORES EMITIDOS POR LA INSTITUCION	0	0	0	0
INVERSIONES EN TITULOS VALORES MANTENIDAS HASTA SU VENC.	346.136.407	624.524.515	175.711	139.123.550	DERECHOS Y PARTICIPACIONES SOBRE TITULOS O VALORES	0	0	0	0
INVERSIONES DE DISPONIBILIDAD RESTRINGIDA	485.803.375	465.803.375	20.470.506	20.470.506	CAPTACIONES DEL PUBLICO RESTRINGIDAS	10.555	10.555	534.539	534.539
INVERSIONES EN OTROS TITULOS VALORES	0	0	0	0	OBLIGACIONES CON EL BANCO CENTRAL DE VENEZUELA	0	0	0	0
(PROVISION PARA INVERSIONES EN TITULOS VALORES)	0	0	0	0	CAPTACIONES Y OBLIGACIONES CON EL BCO NAC DE VIV Y HABITAT	0	0	0	0
CARTERA DE CREDITOS	8.137.821.234	8.137.821.234	4.570.232.105	4.578.639.241	OTROS FINANCIAMIENTOS OBTENIDOS	2.845.537	2.845.537	4.321.943	4.321.943
CREDITOS VIGENTES	8.348.483.627	8.348.483.627	4.637.236.073	4.645.969.248	OBLIGACIONES CON INSTITUCIONES FINANCIERAS DEL PAIS HASTA UN AÑO	2.607.079	2.607.079	4.209.777	4.209.777
CREDITOS REESTRUCTURADOS	35.700.037	35.700.037	30.126.123	30.126.123	OBLIGACIONES CON INSTITUCIONES FINANCIERAS DEL PAIS A MAS DE UN AÑO	0	0	0	0
CREDITOS VENCIDOS	17.239.289	17.239.289	17.956.358	17.956.358	OBLIGACIONES CON INSTITUCIONES FINANCIERAS DEL EXTERIOR HASTA UN AÑO	178.458	178.458	62.166	62.166
CREDITOS EN LITIGIO	23.027.918	23.027.919	2.932.095	2.932.095	OBLIGACIONES CON INSTITUCIONES FINANCIERAS DEL EXTERIOR A MAS DE UN AÑO	0	0	0	0
(PROVISION PARA CARTERA DE CREDITOS)	(286.628.638)	(286.628.638)	(118.018.524)	(118.344.563)	OBLIGACIONES POR OTROS FINANCIAMIENTOS HASTA UN AÑO	0	0	0	0
INTERESES Y COMISIONES POR COBRAR	91.487.899	91.553.884	46.444.304	46.499.801	OBLIGACIONES POR OTROS FINANCIAMIENTOS A MAS DE UN AÑO	0	0	0	0
RENDIMIENTOS POR COBRAR POR DISPONIBILIDADES	4.964.591	5.030.576	3.758.709	3.790.762	RENTAS Y COMISIONES POR PAGAR	352.200	352.200	148.103	148.103
RENDIMIENTOS POR COBRAR P/INVERSIONES EN TITULOS VALORES	2.450.667	2.450.967	637.193	637.193	GASTOS POR PAGAR POR CAPTACIONES DEL PUBLICO	349.856	349.856	131.893	131.893
RENDIMIENTOS POR COBRAR POR CARTERA DE CREDITOS	76.534.718	76.534.718	37.716.703	37.740.147	GASTOS POR PAGAR POR OBLIGACIONES CON EL BCO	0	0	0	0
COMISIONES POR COBRAR	14.186.441	14.186.441	7.752.907	7.752.907	GASTOS POR PAGAR PARTICIPACIONES Y OBLIG. CON EL BCO, NAC, VIV, Y HAB.	0	0	0	0
RENDIMIENTOS Y COMISIONES P/COBRAR P/OTRAS C/OS. P/COBRAR	0	0	0	0	GASTOS POR PAGAR POR OTROS FINANCIAMIENTOS OBTENIDOS	2.544	2.544	16.210	16.210
(PROVISION PARA RENDIMIENTOS POR COBRAR Y OTROS)	(6.618.718)	(6.618.718)	(3.421.208)	(3.421.208)	GASTOS POR PAGAR POR OTRAS OBLIGACIONES POR INTERMEDIACION FINANCIERA	0	0	0	0
INVERSIONES EN EMPRESAS FILIALES, AFILIADAS Y SUCURSALES	448.087.400	143.723.740	291.397.120	57.236.535	GASTOS POR PAGAR POR OBLIGACIONES SUBORDINADAS	0	0	0	0
INVERSIONES EN EMPRESAS FILIALES Y AFILIADAS	143.723.740	143.723.740	57.236.535	57.236.535	ACUMULACIONES Y OTROS PASIVOS	2.636.108.954	2.952.838.823	2.183.906.267	2.274.447.343
INVERSIONES EN SUCURSALES	304.363.660	0	234.160.585	0	OBLIGACIONES SUBORDINADAS	0	0	0	0
(PROV. PARA INVERSIONES E/EMP. FILIALES, AFILIADAS Y SUCURSALES)	0	0	0	0	OTRAS OBLIGACIONES	0	0	0	0
BIENES REALIZABLES	0	0	1	1	TOTAL DEL PASIVO	16.524.772.472	16.641.609.561	10.029.352.219	10.120.290.703
BIENES DE USO	358.064.979	358.064.979	84.254.746	84.254.746	GESTION OPERATIVA	0	0	0	0
OTROS ACTIVOS	1.361.991.546	1.361.991.546	577.355.861	577.362.834	PATRIMONIO	0	0	0	0
TOTAL DEL ACTIVO	23.289.455.792	23.406.292.881	14.631.520.136	14.722.458.620	TOTAL DEL PATRIMONIO	6.764.683.320	6.764.683.320	4.602.167.917	4.602.167.917
CUENTAS CONTINGENTES DEUDORAS	2.710.827.334	2.710.827.334	2.089.076.887	2.089.076.887	TOTAL DEL PASIVO Y PATRIMONIO	23.289.455.792	23.406.292.881	14.631.520.136	14.722.458.620
ACTIVOS DE LOS FIDEICOMISOS	1.665.899.871	1.665.899.871	500.488.061	500.488.061					
OTROS ENCARGOS DE CONFIANZA	0	0	0	0					
(REGIMEN PRESTACIONAL DE VIVIENDA Y HABITAT)	1.833	1.833	1.833	1.833					
OTRAS CUENTAS DEUDORAS DE LOS FONDOS DIAHORRO P/LA VIVIENDA	0	0	0	0					
OTRAS CUENTAS DE ORDEN DEUDORAS	27.752.617.395	27.772.712.053	35.887.999.855	35.910.525.872					
OTRAS CUENTAS DE REGISTRO DEUDORAS	0	0	0	0					
ACT. D/ENCARGOS D/CONFIANZA P/OP. E/CRIPTOACT. SOBERANOS	0	0	0	0					

Estado de Resultados de Publicación por los periodos 01 de julio al 31 de diciembre de 2023 y 01 de enero al 30 de junio de 2023 (Expresado en Bolívares)

	al 31 de diciembre de 2023		al 30 de junio de 2023			al 31 de diciembre de 2023		al 30 de junio de 2023	
	Balance de operaciones en Venezuela	Consolidado con Sucursales en el Exterior	Balance de operaciones en Venezuela	Consolidado con Sucursales en el Exterior		Balance de operaciones en Venezuela	Consolidado con Sucursales en el Exterior	Balance de operaciones en Venezuela	Consolidado con Sucursales en el Exterior
INGRESOS FINANCIEROS	2.213.514.054	2.214.063.056	1.982.289.516	1.982.972.749	GASTOS DE TRANSFORMACION	(1.585.928.723)	(1.587.419.466)	(972.411.515)	(974.204.143)
INGRESOS POR DISPONIBILIDADES	26.324.173	26.701.057	19.183.843	19.358.620	GASTOS DE PERSONAL	(505.514.923)	(505.514.923)	(322.277.484)	(323.073.320)
INGRESOS POR INVERSIONES EN TITULOS VALORES	69.818.969	69.818.969	35.810.031	35.810.031	GASTOS GENERALES Y ADMINISTRATIVOS	(1.080.413.800)	(1.081.904.543)	(650.134.031)	(651.130.423)
INGRESOS POR CARTERA DE CREDITOS	2.106.210.006	2.106.412.124	1.920.244.679	1.920.753.335	MARGEN OPERATIVO BRUTO	1.892.046.093	1.892.227.617	1.727.516.711	1.721.039.055
INGRESOS POR OTRAS CUENTAS POR COBRAR	9.130.906	9.130.906	7.060.703	7.050.703	INGRESOS POR BIENES REALIZABLES	0	0	0	0
INGRESOS POR INVERSIONES EN EMPRESAS FILIALES, AFILIADAS Y SUCURSALES	0	0	0	0	INGRESOS POR PROGRAMAS ESPECIALES	0	0	0	0
INGRESOS POR OFICINA PRINCIPAL Y SUCURSALES	0	0	0	0	INGRESOS OPERATIVOS VARIOS	9.417.499	9.835.975	20.548.934	27.026.568
OTROS INGRESOS FINANCIEROS	0	0	0	0	GASTOS POR BIENES REALIZABLES	(2.947.186)	(2.947.186)	(2.582.256)	(2.582.256)
GASTOS FINANCIEROS	(106.661.646)	(106.661.646)	(59.247.867)	(59.247.867)	GASTOS POR DEPRECIACION, AMORT. Y DESVALORIZACION DE BIENES DIVERSOS	0	0	0	0
GASTOS POR CAPTACIONES DEL PUBLICO	(91.198.674)	(91.198.674)	(49.138.234)	(49.138.234)	GASTOS OPERATIVOS VARIOS	(226.377.651)	(226.377.651)	(118.030.695)	(118.030.703)
GASTOS POR OBLIGACIONES CON EL BANCO CENTRAL DE VENEZUELA	0	0	0	0	MARGEN OPERATIVO NETO	1.672.738.755	1.672.738.755	1.627.452.694	1.627.452.694
GASTOS POR CAPTACIONES Y OBLIG. CON EL BCO, NAC, DE VIVIENDA Y HABITAT	0	0	0	0	INGRESOS EXTRAORDINARIOS	108.310	108.310	1.736.262	1.736.262
GASTOS POR OTROS FINANCIAMIENTOS OBTENIDOS	(10.610.137)	(10.610.137)	(9.684.432)	(9.684.432)	GASTOS EXTRAORDINARIOS	(2.010.077)	(2.010.077)	(2.069.460)	(2.069.460)
GASTOS POR OTRAS OBLIGACIONES POR INTERMEDIACION FINANCIERA	0	0	0	0	RESULTADO BRUTO ANTES DEL IMPUESTO	1.670.836.988	1.670.836.988	1.627.098.496	1.627.098.496
GASTOS POR OBLIGACIONES SUBORDINADAS	0	0	0	0	IMPUESTO SOBRE LA RENTA	(176.592.089)	(176.592.089)	(147.185.596)	(147.185.596)
GASTOS POR OTRAS OBLIGACIONES CONVERTIBLES EN CAPITAL	0	0	0	0	RESULTADO NETO	1.494.244.899	1.494.244.899	1.219.912.900	1.219.912.900
GASTOS POR OFICINA PRINCIPAL Y SUCURSALES	0	0	0	0	Aplicación del Resultado Neto	0	0	0	0
OTROS GASTOS FINANCIEROS	(4.852.835)	(4.852.835)	(426.201)	(426.201)	Rentista legal	20.000.000	20.000.000	19.968.250	19.968.250
MARGEN FINANCIERO BRUTO	2.106.852.408	2.107.401.410	1.923.041.649	1.923.724.882	Utilidades impositivas	0	0	0	0
INGRESOS POR RECUPERACIONES DE ACTIVOS FINANCIEROS	1.465.356	1.465.356	541.115	541.115	Junta Directiva	0	0	0	0
GASTOS POR INCORPORACION Y DESVALORIZACION DE ACTIVOS FINANCIEROS	(85.677.341)	(85.677.341)	(57.296.862)	(57.401.216)	Funcionarios y Empleados	0	0	0	0
GASTOS POR INCORPORACION DE CREDITOS Y OTRAS CUENTAS POR COBRAR	(85.677.341)	(85.677.341)	(57.296.862)	(57.401.216)	Otros Recursos de Capital	211.396	211.396	200.016	200.016
CONSTITUCION DE PROVISION Y AJUSTES DE DISPONIBILIDADES	0	0	0	0	Resultados Acumulados	1.494.244.899	1.494.244.899	1.219.912.900	1.219.912.900
MARGEN FINANCIERO NETO	2.022.640.423	2.023.189.425	1.866.285.902	1.866.864.781	Aporte LDC	16.877.141	16.877.141	16.435.338	16.435.338
OTROS INGRESOS OPERATIVOS	1.771.934.457	1.772.689.219	1.029.894.967	1.024.896.219					
OTROS GASTOS OPERATIVOS	(316.000.064)	(316.231.561)	(196.342.543)	(196.519.802)					
MARGEN DE INTERMEDIACION FINANCIERA	3.478.574.816	3.479.647.083	2.699.928.226	2.695.243.198					

PRINCIPALES INDICADORES FINANCIEROS

1. PATRIMONIO	SEMESTRE		2. SOLVENCIA BANCARIA Y CALIDAD DE ACTIVOS	SEMESTRE		3. GESTION ADMINISTRATIVA	SEMESTRE		4. RENTABILIDAD	SEMESTRE		5. LIQUIDEZ	SEMESTRE	
	dic-23	dic-22		dic-23	dic-22		dic-23	dic-22		dic-23	dic-22		dic-23	dic-22
1.1 PATRIMONIO+GESTION OPERATIVA	34,18	43,21	2.1 PROV. PARA CARTERA DE CREDITOS	3,40	2,22	3.1 GASTOS DE PERSONAL + GASTOS OPERATIVOS	42,85	55,98	4.1 RESULTADO NETO	17,93	12,57	5.1 DISPONIBILIDADES	83,5	