

CONSEJO DE ADMINISTRACION		COMISARIOS	AUDITORES EXTERNOS
DIRECTORES PRINCIPALES	DIRECTORES SUPLENTE	José Fomón	 Deloitte Lara Marabón & Asociados
Ladín Henrique Cottin	Francisco J. Sala D.	Principal	
PRESIDENTE	José M. Dolzúa García	Eduardo Caballero	
Pedro Rodríguez Serrano	Salvador Scotti Mata	Principal	
Donald T. Devost	Jordi Ferré Regue	Miguel Prato	
Ignacio Rojas-Marcos	Claudio Mastrángelo R.	Suplente	
Omar Balto Rodríguez	Azra Blarina Kolster	Carlos Alfonso	
Pedro María Ricondo	SECRETARIA	Suplente	
Ignacio J. Lacasta			

BALANCE GENERAL DE PUBLICACION AL 31 DE ENERO DE 2014 (Expresado en Bolívares)

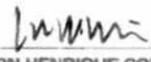
ACTIVO	Balance de Operaciones en Venezuela	Consolidado con Sucursales en el Exterior	PASIVO Y PATRIMONIO	
			PASIVO	
DISPONIBILIDADES	67.399.363.714	67.403.845.715	CAPTACIONES DEL PUBLICO	177.974.000.677
EFFECTIVO	4.568.435.713	4.568.435.713	DEPOSITOS A LA VISTA	143.820.176.723
BANCO CENTRAL DE VENEZUELA	60.445.648.539	60.445.648.539	Cuentas corrientes no remuneradas	64.314.460.580
BANCOS Y OTRAS INSTITUCIONES FINANCIERAS DEL PAIS	5.505.006	5.505.006	Cuentas corrientes remuneradas	63.923.736.079
BANCOS Y CORRESPONSALES DEL EXTERIOR	58.932.882	63.414.883	Cuentas corrientes Según Convenio Cambiario N° 20	0
OFICINA MATRIZ Y SUCURSALES	0	0	Depositos y Certificados a la Vista	15.581.980.064
EFFECTOS DE COBRO INMEDIATO	2.323.542.802	2.323.542.802	OTRAS OBLIGACIONES A LA VISTA	3.584.366.280
(PROVISION PARA DISPONIBILIDADES)	(701.226)	(701.226)	OBLIGACIONES POR OPERACIONES DE MESA DE DINERO	0
INVERSIONES EN TITULOS VALORES	46.058.708.298	46.228.381.698	DEPOSITOS DE AHORRO	30.273.008.497
COLOCACIONES EN EL BANCO CENTRAL DE VENEZUELA Y OPERACIONES INTERBANCARIAS	10.225.165.200	10.394.838.600	DEPOSITOS A PLAZO	58.964.186
INVERSIONES EN TITULOS VALORES PARA NEGOCIAR	455.299.154	455.299.154	TITULOS VALORES EMITIDOS POR LA INSTITUCION	0
INVERSIONES EN TITULOS VALORES DISPONIBLES PARA LA VENTA	16.447.283.185	16.447.283.185	CAPTACIONES DEL PUBLICO RESTRINGIDAS	237.484.991
INVERSIONES EN TITULOS VALORES MANTENIDAS HASTA SU VENCIMIENTO	7.469.239.211	7.489.239.211	DERECHOS Y PARTICIPACIONES SOBRE TITULOS O VALORES	0
INVERSIONES DE DISPONIBILIDAD RESTRINGIDA	32.653.657	32.653.657	OBLIGACIONES CON EL BANCO CENTRAL DE VENEZUELA	0
INVERSIONES EN OTROS TITULOS VALORES	11.430.343.658	11.430.343.658	CAPTACIONES Y OBLIGACIONES CON EL BCO NAC DE VIV Y HABITAT	146.361
(PROVISION PARA INVERSIONES EN TITULOS VALORES)	(1.275.767)	(1.275.767)	OTROS FINANCIAMIENTOS OBTENIDOS	2.302.772.545
CARTERA DE CREDITOS	87.587.799.839	87.587.799.839	OBLIGACIONES CON INSTITUCIONES FINANCIERAS DEL PAIS HASTA UN AÑO	2.298.830.420
CREDITOS VIGENTES	90.026.449.525	90.026.449.525	OBLIGACIONES CON INSTITUCIONES FINANCIERAS DEL PAIS A MAS DE UN AÑO	0
CREDITOS REESTRUCTURADOS	139.705.580	139.705.580	OBLIGACIONES CON INSTITUCIONES FINANCIERAS DEL EXTERIOR HASTA UN AÑO	3.942.125
CREDITOS VENCIDOS	396.859.527	396.859.527	OBLIGACIONES CON INSTITUCIONES FINANCIERAS DEL EXTERIOR A MAS DE UN AÑO	0
CREDITOS EN LITIGIO	9.516.360	9.516.360	OBLIGACIONES POR OTROS FINANCIAMIENTOS HASTA UN AÑO	0
(PROVISION PARA CARTERA DE CREDITOS)	(2.986.731.133)	(2.986.731.133)	OBLIGACIONES POR OTROS FINANCIAMIENTOS A MAS DE UN AÑO	0
INTERESES Y COMISIONES POR COBRAR	1.411.058.437	1.411.058.909	OTRAS OBLIGACIONES POR INTERMEDIACION FINANCIERA	123.697.958
RENDIMIENTOS POR COBRAR POR DISPONIBILIDADES	0	0	INTERESES Y COMISIONES POR PAGAR	3.125.140
RENDIMIENTOS POR COBRAR POR INVERSIONES EN TITULOS VALORES	454.708.852	454.709.324	GASTOS POR PAGAR POR CAPTACIONES DEL PUBLICO	3.125.140
RENDIMIENTOS POR COBRAR POR CARTERA DE CREDITOS	1.031.881.908	1.031.881.908	GASTOS POR PAGAR POR OBLIGACIONES CON EL BCV	0
COMISIONES POR COBRAR	23.710.576	23.710.576	GASTOS POR PAGAR POR CAPTACIONES Y OBLIG. CON EL BCO. NAC. VIV. Y HAB.	0
RENDIMIENTOS Y COMISIONES POR COBRAR POR OTRAS CUENTAS POR COBRAR	29.234	29.234	GASTOS POR PAGAR POR OTROS FINANCIAMIENTOS OBTENIDOS	0
(PROVISION PARA RENDIMIENTOS POR COBRAR Y OTROS)	(99.272.133)	(99.272.133)	GASTOS POR PAGAR POR OTRAS OBLIGACIONES POR INTERMEDIACION FINANCIERA	0
INVERSIONES EN EMPRESAS FILIALES, AFILIADAS Y SUCURSALES	597.597.299	504.825.377	GASTOS POR PAGAR POR OTRAS OBLIGACIONES	0
INVERSIONES EN EMPRESAS FILIALES Y AFILIADAS	504.825.377	504.825.377	GASTOS POR PAGAR POR OBLIGACIONES SUBORDINADAS	0
INVERSIONES EN SUCURSALES	92.771.922	0	ACUMULACIONES Y OTROS PASIVOS	9.039.775.987
(PROVISION PARA INVERSIONES EN EMPRESAS FILIALES, AFILIADAS Y SUCURSALES)	0	0	OBLIGACIONES SUBORDINADAS	0
BIENES REALIZABLES	36.929.403	36.929.403	OTRAS OBLIGACIONES	0
BIENES DE USO	1.637.372.587	1.637.372.587	TOTAL DEL PASIVO	189.443.518.668
OTROS ACTIVOS	3.218.742.026	3.218.742.026	GESTION OPERATIVA	840.947.996
TOTAL DEL ACTIVO	207.947.571.603	208.028.955.730	PATRIMONIO	
CUENTAS CONTINGENTES DEUDORAS	17.565.950.031	17.565.950.031	CAPITAL SOCIAL	1.078.274.750
ACTIVOS DE LOS FIDEICOMISOS	18.300.234.734	18.300.234.734	CAPITAL PAGADO	1.078.274.750
OTROS ENCARGOS DE CONFIANZA	0	0	OBLIGACIONES CONVERTIBLES EN ACCIONES	0
CUENTAS DEUDORAS POR OTROS ENCARGOS DE CONFIANZA	0	0	APORTES PATRIMONIALES NO CAPITALIZADOS	67.494.965
REGIMEN PRESTACIONAL DE VIVIENDA Y HABITAT	810.517.588	810.517.588	RESERVAS DE CAPITAL	1.115.528.744
OTRAS CUENTAS DEUDORAS DE LOS FDO. DE AHORRO PARA LA VIVIENDA	9.736.509	9.736.509	AJUSTES AL PATRIMONIO	145.094.488
OTRAS CUENTAS DE ORDEN DEUDORAS	188.056.900.386	188.060.001.949	RESULTADOS ACUMULADOS	13.596.895.165
OTRAS CUENTAS DE REGISTRO DEUDORAS	0	0	GCIA. O PERD. NO REALIZADA EN INV. EN TÍT. VALORES DISP. PARA LA VTA.	1.659.816.827
			(ACCIONES EN TESORERIA)	0
			TOTAL DE PATRIMONIO	17.663.104.939
			TOTAL DEL PASIVO Y PATRIMONIO	207.947.571.603

ESTADO DE RESULTADOS DE PUBLICACION POR EL PERIODO 01 DE ENERO AL 31 DE ENERO DE 2014 (Expresado en Bolívares)

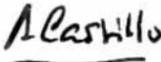
	Balance de Operaciones en Venezuela	Consolidado con Sucursales en el Exterior	ESTADO DE RESULTADOS DE PUBLICACION POR EL PERIODO 01 DE ENERO AL 31 DE ENERO DE 2014	
			Balance de Operaciones en Venezuela	Consolidado con Sucursales en el Exterior
INGRESOS FINANCIEROS	1.803.064.852	1.803.085.825	GASTOS DE TRANSFORMACION	(641.406.516)
INGRESOS POR DISPONIBILIDADES	0	0	GASTOS DE PERSONAL	(188.485.053)
INGRESOS POR INVERSIONES EN TITULOS VALORES	313.095.958	313.116.931	GASTOS GENERALES Y ADMINISTRATIVOS	(233.494.381)
INGRESOS POR CARTERA DE CREDITOS	1.485.087.225	1.485.087.225	Aportes al Fondo de Garantía de Depósitos y Protección Bancaria	(203.005.248)
INGRESOS POR OTRAS CUENTAS POR COBRAR	3.937.789	3.937.789	Aportes a la Superintendencia de Bancos y Otras Instituciones Financieras	(16.421.834)
INGRESOS POR INVERSIONES EN EMPRESAS FILIALES, AFILIADAS Y SUCURSALES	0	0	MARGEN OPERATIVO BRUTO	1.052.390.952
INGRESOS POR OFICINA PRINCIPAL Y SUCURSALES	0	0	INGRESOS POR BIENES REALIZABLES	10.026.786
OTROS INGRESOS FINANCIEROS	943.880	943.880	INGRESOS POR PROGRAMAS ESPECIALES	0
GASTOS FINANCIEROS	(372.103.068)	(372.103.278)	INGRESOS OPERATIVOS VARIOS	1.487.238
GASTOS POR CAPTACIONES DEL PUBLICO	(371.641.953)	(371.642.163)	GASTOS POR BIENES REALIZABLES	(3.508.426)
GASTOS POR OBLIGACIONES CON EL BANCO CENTRAL DE VENEZUELA	0	0	GASTOS POR DEPRECIACION, AMORT. Y DESVALORIZACION DE BIENES DIVERSOS	0
GASTOS POR CAPTACIONES Y OBLIG. CON EL BCO. NAC. DE VIVIENDA Y HABITAT	(1.150)	(1.150)	GASTOS OPERATIVOS VARIOS	(96.736.635)
GASTOS POR OTROS FINANCIAMIENTOS OBTENIDOS	(459.965)	(459.965)	MARGEN OPERATIVO NETO	963.661.915
GASTOS POR OTRAS OBLIGACIONES POR INTERMEDIACION FINANCIERA	0	0	INGRESOS EXTRAORDINARIOS	7.200.000
GASTOS POR OBLIGACIONES SUBORDINADAS	0	0	GASTOS EXTRAORDINARIOS	(2.301.440)
GASTOS POR OTRAS OBLIGACIONES	0	0	RESULTADO BRUTO ANTES DEL IMPUESTO	968.560.475
GASTOS POR OFICINA PRINCIPAL Y SUCURSALES	0	0	IMPUESTO SOBRE LA RENTA	(127.612.479)
OTROS GASTOS FINANCIEROS	0	0	RESULTADO NETO	840.947.996
MARGEN FINANCIERO BRUTO	1.430.961.784	1.430.982.547	Aplicación del Resultado Neto	
INGRESOS POR RECUPERACIONES DE ACTIVOS FINANCIEROS	46.644.209	46.644.209	Reserva legal	0
GASTOS POR INCOBRABILIDAD Y DESVALORIZACION DE ACTIVOS FINANCIEROS	0	0	Utilidades estatutarias	0
GASTOS POR INCOBRABILIDAD DE CREDITOS Y OTRAS CUENTAS POR COBRAR	0	0	Junta Directiva	0
CONSTITUCION DE PROVISION Y AJUSTES DE DISPONIBILIDADES	0	0	Funcionarios y Empleados	0
MARGEN FINANCIERO NETO	1.477.605.993	1.477.626.756	Otras Reservas de capital	0
OTROS INGRESOS OPERATIVOS	347.929.823	347.970.352	Resultados Acumulados	0
OTROS GASTOS OPERATIVOS	(131.738.148)	(131.709.578)	Aporte LOSEP	0
MARGEN DE INTERMEDIACION FINANCIERA	1.693.797.468	1.693.887.530		

Inversiones Cedidas	0	0
Cartera agrícola del mes	1.358.748.459	1.358.748.459
Cartera agrícola acumulada	14.617.784.934	14.617.784.934
Captaciones de Entidades Oficiales	7.481.482.529	7.481.482.529
Microcréditos	3.677.422.025	3.677.422.025
Créditos al Sector Turismo según la legislación vigente	1.911.596.859	1.911.596.859
Créditos Hipot. según Ley Especial Protección Deudor Hipotec. de Vivienda	3.692.160.447	3.692.160.447
Índice de Solvencia Patrimonial	10,48%	10,47%
Créditos otorgados a la actividad manufacturera	6.775.057.175	6.775.057.175

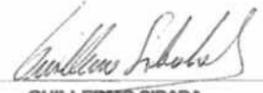
PATRIMONIO ASIGNADO DE LOS FIDEICOMISOS (Detalles)						
Tipo de Fideicomisos	Personas Naturales	Personas Jurídicas	Administración Central	Adm. Públicas, Estat. Municip. y del Dto. Capital	Entes Desc. y Otros Org. con Rég. Espec.	Total
Inversión	20.540.228	225.394.817	341.226	8.513.746	1.171.811	284.981.828
Garantía	0	753.318.388	0	0	0	753.318.388
Administración	9.472.605	14.320.458.925	311.833.585	728.337.970	1.783.653.808	17.131.758.473
Características Mixtas	0	0	0	0	0	0
Otros	0	0	0	0	0	0
Total	39.012.833	15.299.172.110	312.174.581	734.851.716	1.784.825.219	18.198.038.489

 **LEON HENRIQUE COTTIN**
 PRESIDENTE DEL CONSEJO DE ADMINISTRACION

 **PEDRO RODRIGUEZ SERRANO**
 PRESIDENTE EJECUTIVO

 **ALFREDO CASTILLO**
 VICEPRESIDENTE EJECUTIVO DE DIRECCION FINANCIERA

 **GLENDA MORENO**
 DIRECTOR DE CONTABILIDAD

 **GUILLERMO SIBADA**
 AUDITOR GENERAL


Bolívar
 AGENCIA CENTRAL
 Centro Financiero Provincial, Av. Este "0", San Bernardino, Caracas. Telfs.:
 504.51.11 - 574.85.22 - 574.86.11 - 574.56.11 fax: 0058-0212-574.94.08
 www.provincial.com

RED DE AGENCIAS
 Zona Metropolitana
 Zona Interior
 En el Exterior
 113 Agencias
 209 Agencias
 Sucursal Curacao

Cambie sus billetes y monedas del cono monetario anterior, por el valor equivalente, en cualquier agencia de la banca, pública o privada, y en el BCV. www.reconversionbcv.org.ve

BBVA Provincial

BANCO PROVINCIAL S.A. BANCO UNIVERSAL
 CAPITAL SUSCRITO Bs. 1.078.274.750,00
 CAPITAL PAGADO Bs. 1.078.274.750,00
 RESERVAS DE CAPITAL Bs. 18.084.282.156,25

Caracas - Venezuela
 R.I.F. J-00002967-9
 N.I.T. 0052524237

CONSEJO DE ADMINISTRACION		COMISARIOS	AUDITORES EXTERNOS
DIRECTORES PRINCIPALES León Henrique Cottin PRESIDENTE Pedro Rodríguez Serrano Donald T. Devost Ignacio Rojas-Barrios Omar Bello Rodríguez Pedro María Nicolás Ignacio J. Lacasta	DIRECTORES SUPLENTE Francisco J. Sale D. José M. Dobrías García Salvador Scudé Mata Jordi Ferré Regue Claudio Meistringolo R. Ara Marina Kubler SECRETARIA	José Fomao Principal Eduardo Caballero Principal Miguel Prato Suplente Carlos Alfonso Suplente	Deloitte Trazo Contables & Asociados

BALANCE GENERAL DE PUBLICACION AL 28 DE FEBRERO DE 2014 (Expresado en Bolívares)


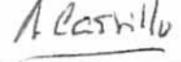
ACTIVO	Balances de Operaciones en Venezuela	Consolidado con Sucursales en el Exterior	PASIVO Y PATRIMONIO	Balances de Operaciones en Venezuela	Consolidado con Sucursales en el Exterior
				PASIVO	
DISPONIBILIDADES	59.508.018.641	59.512.210.849	CAPTACIONES DEL PUBLICO	177.686.230.792	177.689.004.501
EFFECTIVO	2.809.829.020	2.809.829.020	DEPOSITOS Y CERTIFICADOS A LA VISTA	143.097.024.242	143.097.928.081
BANCO CENTRAL DE VENEZUELA	53.464.507.155	53.464.507.155	Cuentas corrientes no remuneradas	66.273.985.358	66.274.865.710
BANCOS Y OTRAS INSTITUCIONES FINANCIERAS DEL PAIS	5.524.700	5.524.700	Cuentas corrientes remuneradas	63.952.791.228	63.952.814.715
BANCOS Y CORRESPONSALES DEL EXTERIOR	347.899.509	352.091.717	Cuentas corrientes Segun Convenio Castaño Nº 20	0	0
OFICINA MATRIZ Y SUCURSALES	0	0	Depósitos y Certificados a la vista	12.870.247.656	12.870.247.656
EFFECTOS DE COBRO INMEDIATO	0	0	OTRAS OBLIGACIONES A LA VISTA	4.122.126.763	4.122.126.763
(PROVISION PARA DISPONIBILIDADES)	(701.834)	(701.834)	OBLIGACIONES POR OPERACIONES DE MESA DE DINERO	0	0
INVERSIONES EN TITULOS VALORES	51.746.625.345	51.746.625.345	DEPOSITOS DE AHORRO	30.148.562.035	30.148.562.035
COLOCACIONES EN EL BANCO CENTRAL DE VENEZUELA Y OPERACIONES INTERBANCARIAS	12.125.612.000	12.125.612.000	DEPOSITOS A PLAZO	56.757.191	56.757.191
INVERSIONES EN TITULOS VALORES PARA NEGOCIAR	217.144.095	217.144.095	TITULOS VALORES EMITIDOS POR LA INSTITUCION	0	0
INVERSIONES EN TITULOS VALORES DISPONIBLES PARA LA VENTA	19.634.258.121	19.634.258.121	CAPTACIONES DEL PUBLICO RESTRINGIDAS	261.768.561	273.830.431
INVERSIONES EN TITULOS VALORES MANTENIDAS HASTA SU VENCIMIENTO	7.322.599.637	7.322.599.637	DERECHOS Y PARTICIPACIONES SOBRE TITULOS O VALORES	0	0
INVERSIONES DE DISPONIBILIDAD RESTRINGIDA	32.945.434	32.945.434	OBLIGACIONES CON EL BANCO CENTRAL DE VENEZUELA	0	0
INVERSIONES EN OTROS TITULOS VALORES	12.415.341.825	12.415.341.825	CAPTACIONES Y OBLIGACIONES CON EL BCO. MAC. DE VIV Y HABITAT	398.770	398.770
(PROVISION PARA INVERSIONES EN TITULOS VALORES)	(1.275.787)	(1.275.787)	OTROS FINANCIAMIENTOS OBTENIDOS	2.550.464.640	2.550.470.971
CARTERA DE CREDITOS	90.568.123.627	90.568.123.627	OBLIGACIONES CON INSTITUCIONES FINANCIERAS DEL PAIS HASTA UN AÑO	2.549.169.587	2.549.169.587
CREDITOS VIGENTES	93.178.728.253	93.178.728.253	OBLIGACIONES CON INSTITUCIONES FINANCIERAS DEL PAIS A MAS DE UN AÑO	0	0
CREDITOS REESTRUCTURADOS	138.015.777	138.015.777	OBLIGACIONES CON INSTITUCIONES FINANCIERAS DEL EXTERIOR HASTA UN AÑO	1.295.053	1.301.384
CREDITOS VENCIDOS	388.152.706	388.152.706	OBLIGACIONES CON INSTITUCIONES FINANCIERAS DEL EXTERIOR A MAS DE UN AÑO	0	0
CREDITOS EN LITIGIO	9.455.899	9.455.899	OBLIGACIONES POR OTROS FINANCIAMIENTOS HASTA UN AÑO	0	0
(PROVISION PARA CARTERA DE CREDITOS)	(3.146.229.008)	(3.146.229.008)	OBLIGACIONES POR OTROS FINANCIAMIENTOS A MAS DE UN AÑO	0	0
INTERESES Y COMISIONES POR COBRAR	1.616.133.519	1.616.133.519	OTRAS OBLIGACIONES POR INTERMEDIACION FINANCIERA	96.753.712	96.753.712
RENDIMIENTOS POR COBRAR POR DISPONIBILIDADES	0	0	INTERESES Y COMISIONES POR PAGAR	2.566.544	2.566.656
RENDIMIENTOS POR COBRAR POR INVERSIONES EN TITULOS VALORES	600.130.124	600.130.124	GASTOS POR PAGAR POR CAPTACIONES DEL PUBLICO	2.566.544	2.566.656
RENDIMIENTOS POR COBRAR POR CARTERA DE CREDITOS	1.086.722.106	1.086.722.106	GASTOS POR PAGAR POR OBLIGACIONES CON EL BCV	0	0
COMISIONES POR COBRAR	30.641.611	30.641.611	GASTOS POR PAGAR POR CAPTACIONES Y OBLIG. CON EL BCO. MAC. VIV. Y HAB.	0	0
RENDIMIENTOS Y COMISIONES POR COBRAR POR OTRAS CUENTAS POR COBRAR	22.672	22.672	GASTOS POR PAGAR POR OTROS FINANCIAMIENTOS OBTENIDOS	0	0
(PROVISION PARA RENDIMIENTOS POR COBRAR Y OTROS)	(101.382.994)	(101.382.994)	GASTOS POR PAGAR POR OTRAS OBLIGACIONES POR INTERMEDIACION FINANCIERA	0	0
INVERSIONES EN EMPRESAS FILIALES, AFILIADAS Y SUCURSALES	618.154.236	618.154.236	GASTOS POR PAGAR POR OTRAS OBLIGACIONES	0	0
INVERSIONES EN EMPRESAS FILIALES Y AFILIADAS	525.469.535	525.469.535	GASTOS POR PAGAR POR OBLIGACIONES SUBORDINADAS	0	0
INVERSIONES EN SUCURSALES	92.684.701	92.684.701	ACUMULACIONES Y OTROS PASIVOS	9.236.738.823	9.135.474.355
(PROVISION PARA INVERSIONES EN EMPRESAS FILIALES, AFILIADAS Y SUCURSALES)	0	0	OBLIGACIONES SUBORDINADAS	0	0
BIENES REALIZABLES	36.443.184	36.443.184	OTRAS OBLIGACIONES	0	0
BIENES DE USO	1.665.282.552	1.665.282.552	TOTAL DEL PASIVO	189.573.161.281	189.484.668.965
OTROS ACTIVOS	4.717.282.582	4.717.282.759	GESTION OPERATIVA	1.740.345.499	1.740.345.499
TOTAL DEL ACTIVO	210.478.063.686	210.387.571.370	PATRIMONIO		
CUENTAS CONTINGENTES DEUDORAS	17.207.988.963	17.207.988.963	CAPITAL SOCIAL	1.078.274.750	1.078.274.750
ACTIVOS DE LOS FIDEICOMISOS	19.619.971.282	19.619.971.282	CAPITAL PAGADO	1.078.274.750	1.078.274.750
OTROS ENCARGOS DE CONFIANZA	0	0	OBLIGACIONES CONVERTIBLES EN ACCIONES	0	0
CUENTAS DEUDORAS POR OTROS ENCARGOS DE CONFIANZA	0	0	APORTES PATRIMONIALES NO CAPITALIZADOS	67.494.965	67.494.965
REGIMEN PRESTACIONAL DE VIVIENDA Y HABITAT	815.357.288	815.357.288	RESERVAS DE CAPITAL	1.115.820.522	1.115.820.522
OTRAS CUENTAS DEUDORAS DE LOS FDO. DE AHORRO PARA LA VIVIENDA	9.979.500	9.979.500	AJUSTES AL PATRIMONIO	28.997.068	28.997.068
OTRAS CUENTAS DE ORDEN DEUDORAS	204.690.283.609	204.693.385.172	RESULTADOS ACUMULADOS	13.596.737.687	13.596.737.687
OTRAS CUENTAS DE REGISTRO DEUDORAS	0	0	GCIA. O PERD. NO REALIZADA EN INV. EN TÍT. VALORES DISP. PARA LA VTA	3.275.231.934	3.275.231.934
			(ACCIONES EN TESORERIA)	0	0
			TOTAL DEL PATRIMONIO	19.162.556.906	19.162.556.906
			TOTAL DEL PASIVO Y PATRIMONIO	210.478.063.686	210.387.571.370

ESTADO DE RESULTADOS DE PUBLICACION POR EL PERIODO 01 DE ENERO AL 28 DE FEBRERO DE 2014 (Expresado en Bolívares)

	Balances de Operaciones en Venezuela	Consolidado con Sucursales en el Exterior		Balances de Operaciones en Venezuela	Consolidado con Sucursales en el Exterior
INGRESOS FINANCIEROS	3.683.569.339	3.683.607.515	GASTOS DE TRANSFORMACION	(1.282.086.524)	(1.282.278.195)
INGRESOS POR DISPONIBILIDADES	0	0	GASTOS DE PERSONAL	(374.308.220)	(374.410.713)
INGRESOS POR INVERSIONES EN TITULOS VALORES	618.861.016	618.899.192	GASTOS GENERALES Y ADMINISTRATIVOS	(468.935.140)	(469.013.228)
INGRESOS POR CARTERA DE CREDITOS	2.955.616.556	2.955.618.556	Aportes al Fondo de Garantía de Depósitos y Protección Bancaria	(406.010.496)	(406.010.496)
INGRESOS POR OTRAS CUENTAS POR COBRAR	8.130.404	8.130.404	Aportes a la Superintendencia de Bancos y Otras Instituciones Financieras	(32.843.668)	(32.843.668)
INGRESOS POR INVERSIONES EN EMPRESAS FILIALES, AFILIADAS Y SUCURSALES	0	0	MARGEN OPERATIVO BRUTO	2.182.943.745	2.182.943.745
INGRESOS POR OFICINA PRINCIPAL Y SUCURSALES	0	0	INGRESOS POR BIENES REALIZABLES	10.468.761	10.468.761
OTROS INGRESOS FINANCIEROS	961.363	961.363	INGRESOS POR PROGRAMAS ESPECIALES	0	0
GASTOS FINANCIEROS	(713.679.044)	(713.679.440)	INGRESOS OPERATIVOS VARIOS	2.929.718	2.929.718
GASTOS POR CAPTACIONES DEL PUBLICO	(712.687.156)	(712.687.552)	GASTOS POR BIENES REALIZABLES	(7.069.325)	(7.069.325)
GASTOS POR OBLIGACIONES CON EL BANCO CENTRAL DE VENEZUELA	0	0	GASTOS POR DEPRECIACION, AMORT. Y DESVALORIZACION DE BIENES DIVERSOS	0	0
GASTOS POR CAPTACIONES Y OBLIG. CON EL BCO. MAC. DE VIVIENDA Y HABITAT	(2.344)	(2.344)	GASTOS OPERATIVOS VARIOS	(198.119.582)	(198.119.582)
GASTOS POR OTROS FINANCIAMIENTOS OBTENIDOS	(979.544)	(979.544)	MARGEN OPERATIVO NETO	2.003.133.307	2.003.133.307
GASTOS POR OTRAS OBLIGACIONES POR INTERMEDIACION FINANCIERA	0	0	INGRESOS EXTRAORDINARIOS	7.200.000	7.200.000
GASTOS POR OBLIGACIONES SUBORDINADAS	0	0	GASTOS EXTRAORDINARIOS	(6.726.586)	(6.726.586)
GASTOS POR OTRAS OBLIGACIONES	0	0	RESULTADO BRUTO ANTES DEL IMPUESTO	2.003.606.721	2.003.606.721
GASTOS POR OFICINA PRINCIPAL Y SUCURSALES	0	0	IMPUESTO SOBRE LA RENTA	(263.261.222)	(263.261.222)
OTROS GASTOS FINANCIEROS	0	0	RESULTADO NETO	1.740.345.499	1.740.345.499
MARGEN FINANCIERO BRUTO	2.869.890.295	2.869.928.075	Aplicación del Resultado Neto		
INGRESOS POR RECUPERACIONES DE ACTIVOS FINANCIEROS	78.527.089	78.527.089	Reserva legal	0	0
GASTOS POR INCORPORACION Y DESVALORIZACION DE ACTIVOS FINANCIEROS	(85.957.614)	(85.957.614)	Utilidades estatutarias	0	0
GASTOS POR INCORPORACION DE CREDITOS Y OTRAS CUENTAS POR COBRAR	(85.957.614)	(85.957.614)	Junta Directiva	0	0
CONSTITUCION DE PROVISION Y AJUSTES DE DISPONIBILIDADES	0	0	Funcionarios y Empleados	0	0
MARGEN FINANCIERO NETO	2.860.459.770	2.860.497.550	Otras Reservas de capital	0	0
OTROS INGRESOS OPERATIVOS	899.867.055	899.918.724	Resultados Acumulados	0	0
OTROS GASTOS OPERATIVOS	(255.287.556)	(255.194.424)	Aporte LOSEP	0	0
MARGEN DE INTERMEDIACION FINANCIERA	3.475.639.269	3.475.221.850			

	Balances de Operaciones en Venezuela	Consolidado con Sucursales en el Exterior
Inversiones Cedidas	0	0
Cartera agrícola del mes	2.611.041.699	2.611.041.699
Cartera agrícola acumulada	16.022.200.063	16.022.200.063
Captaciones de Entidades Oficiales	7.100.097.421	7.100.097.421
Microcréditos	3.870.667.465	3.870.667.465
Créditos al Sector Turismo según la legislación vigente	1.904.890.098	1.904.290.098
Créditos Hipot. según Ley Especial Protección Deudor Hipotec. de Vivienda	3.712.814.920	3.712.814.920
Índice de Solvencia Patrimonial	11,94%	11,94%
Créditos otorgados a la actividad manufacturera	6.749.577.287	6.749.377.257

PATRIMONIO ASIGNADO DE LOS FIDEICOMISOS (Detalles)						
Tipo de Fideicomisos	Personas Naturales	Personas Jurídicas	Administración Central	Adm. Públicas, Estat. Municip. y del Otto. Capital	Entes Desc. y Otros Org. con Rég. Espec.	Total
Inversión	24.493.978	226.296.968	342.983	8.588.123	1.081.114	280.813.156
Garantía	0	788.713.858	0	0	0	788.713.858
Administración	9.792.745	15.445.047.425	308.342.755	799.280.835	1.823.655.441	18.386.119.001
Características Mixtas	0	0	0	0	0	0
Otros	0	0	0	0	0	0
Total	34.286.723	16.460.060.249	308.685.738	807.878.958	1.824.736.555	19.435.646.809

 LEÓN HENRIQUE COTTIN PRESIDENTE DEL CONSEJO DE ADMINISTRACION
 PEDRO RODRIGUEZ SERRANO PRESIDENTE EJECUTIVO
 ALFREDO CASTILLO VICEPRESIDENTE EJECUTIVO DE DIRECCION FINANCIERA
 GLENDA MORENO DIRECTOR DE CONTABILIDAD
 GUILLERMO SIBADA AUDITOR GENERAL

Bolivar AGENCIA CENTRAL Centro Financiero Provincial, Av. Este "0", San Bernardino, Caracas. Telfs.: 504.51.11 - 574.85.22 - 574.86.11 - 574.56.11 fax: 0058-0212-574.94.08 www.provincial.com
RED DE AGENCIAS Zona Metropolitana 113 Agencias
 Zona Interior 212 Agencias
 En el Exterior Sucursal Curacao

Cambie sus billetes y monedas del cono monetario anterior, por el valor equivalente, en cualquier agencia de la banca, pública o privada, y en el BCV. www.reconversionbcv.org.ve

BANCO PROVINCIAL, S.A. BANCO UNIVERSAL
 CAPITAL SUSCRITO Bs. 1.078.274.750,00
 CAPITAL PAGADO Bs. 1.078.274.750,00
 RESERVAS DE CAPITAL Bs. 16.735.826.293,86

Caracas - Venezuela
 R.F. J-00002967-9
 N.I.T. 0052624237

CONSEJO DE ADMINISTRACION		COMISARIOS	AUDITORES EXTERNOS
DIRECTORES PRINCIPALES León Enrique Cottin PRESIDENTE Pedro Rodríguez Serrano Donald T. Devost Ignacio Rojas-Marcos Omar Bello Rodríguez Pedro María Ricoado Ignacio J. Lacasta	DIRECTORES SUPLENTE Francisco J. Bala D. José M. Doizúa García Salvador Scotti Mata Claudio Mastrángelo R. Aura Marina Kolster SECRETARIA	José Fomón Principal Eduardo Caballero Principal Miguel Prato Suplente Carlos Alfonso Suplente	Deloitte Luz María Pérez & Asociados

BALANCE GENERAL DE PUBLICACION AL 31 de Marzo de 2014 (Expresado en Bolívares)

ACTIVO	Balance de Operaciones en Venezuela		Consolidado con Sucursales en el Exterior		PASIVO Y PATRIMONIO	Balance de Operaciones en Venezuela		Consolidado con Sucursales en el Exterior	
DISPONIBILIDADES	53.928.094.285	54.101.663.096			CAPTACIONES DEL PUBLICO	181.080.608.624	181.093.577.463		
EFFECTIVO	3.358.238.728	3.358.238.728			DEPOSITOS Y CERTIFICADOS A LA VISTA	147.144.910.902	147.145.817.685		
BANCO CENTRAL DE VENEZUELA	47.585.561.440	47.585.561.440			Cuentas corrientes no remuneradas	69.836.808.939	69.836.693.235		
BANCOS Y OTRAS INSTITUCIONES FINANCIERAS DEL PAIS	5.530.835	5.530.835			Cuentas corrientes remuneradas	64.256.510.789	64.256.534.276		
BANCOS Y CORRESPONSALES DEL EXTERIOR	319.893.859	493.462.670			Cuentas corrientes Según Convenio Cambiario N° 20	9.427.902	9.427.902		
OFICINA MATRIZ Y SUCURSALES	0	0			Depositos y Certificados a la Vista	13.043.162.272	13.043.162.272		
EFFECTOS DE COBRO INMEDIATO	2.659.571.819	2.659.571.819			OTRAS OBLIGACIONES A LA VISTA	2.764.797.002	2.764.797.002		
(PROVISION PARA DISPONIBILIDADES)	(702.196)	(702.196)			OBLIGACIONES POR OPERACIONES DE MESA DE DINERO	0	0		
INVERSIONES EN TITULOS VALORES	55.095.599.445	55.095.599.445			DEPOSITOS DE AHORRO	30.864.632.835	30.864.632.835		
COLOCACIONES EN EL BANCO CENTRAL DE VENEZUELA Y OPERACIONES INTERBANCARIAS	16.414.338.000	16.414.338.000			DEPOSITOS A PLAZO	56.740.320	56.740.320		
INVERSIONES EN TITULOS VALORES PARA NEGOCIAR	31.062.065	31.062.065			TITULOS VALORES EMITIDOS POR LA INSTITUCION	0	0		
INVERSIONES EN TITULOS VALORES DISPONIBLES PARA LA VENTA	18.873.358.260	18.873.358.260			CAPTACIONES DEL PUBLICO RESTRINGIDAS	249.527.565	261.389.621		
INVERSIONES EN TITULOS VALORES MANTENIDAS HASTA SU VENCIMIENTO	7.329.598.472	7.329.598.472			DERECHOS Y PARTICIPACIONES SOBRE TITULOS O VALORES	0	0		
INVERSIONES DE DISPONIBILIDAD RESTRINGIDA	33.206.591	33.206.591			OBLIGACIONES CON EL BANCO CENTRAL DE VENEZUELA	0	0		
INVERSIONES EN OTROS TITULOS VALORES	12.415.311.824	12.415.311.824			CAPTACIONES Y OBLIGACIONES CON EL BCO NAC DE VIV Y HABITAT	42.998	42.998		
(PROVISION PARA INVERSIONES EN TITULOS VALORES)	(1.275.767)	(1.275.767)			OTROS FINANCIAMIENTOS OBTENIDOS	1.916.028.865	1.915.980.599		
CARTERA DE CREDITOS	95.916.007.688	95.916.007.688			OBLIGACIONES CON INSTITUCIONES FINANCIERAS DEL PAIS HASTA UN AÑO	1.912.418.683	1.912.468.956		
CREDITOS VIGENTES	98.645.967.991	98.645.967.991			OBLIGACIONES CON INSTITUCIONES FINANCIERAS DEL PAIS A MAS DE UN AÑO	0	0		
CREDITOS REESTRUCTURADOS	136.547.870	136.547.870			OBLIGACIONES CON INSTITUCIONES FINANCIERAS DEL EXTERIOR HASTA UN AÑO	3.810.182	3.511.643		
CREDITOS VENCIDOS	395.745.506	395.745.506			OBLIGACIONES CON INSTITUCIONES FINANCIERAS DEL EXTERIOR A MAS DE UN AÑO	0	0		
CREDITOS EN LITIGIO	9.087.099	9.087.099			OBLIGACIONES POR OTROS FINANCIAMIENTOS HASTA UN AÑO	0	0		
(PROVISION PARA CARTERA DE CREDITOS)	(3.271.340.778)	(3.271.340.778)			OBLIGACIONES POR OTROS FINANCIAMIENTOS A MAS DE UN AÑO	0	0		
INTERESES Y COMISIONES POR COBRAR	1.790.775.120	1.790.775.120			OTRAS OBLIGACIONES POR INTERMEDIACION FINANCIERA	106.328.228	106.328.228		
RENDIMIENTOS POR COBRAR POR DISPONIBILIDADES	0	0			INTERESES Y COMISIONES POR PAGAR	3.109.170	3.109.302		
RENDIMIENTOS POR COBRAR POR INVERSIONES EN TITULOS VALORES	724.294.205	724.294.205			GASTOS POR PAGAR POR CAPTACIONES DEL PUBLICO	3.109.170	3.109.302		
RENDIMIENTOS POR COBRAR POR CARTERA DE CREDITOS	1.127.304.180	1.127.304.180			GASTOS POR PAGAR POR OBLIGACIONES CON EL BCV	0	0		
COMISIONES POR COBRAR	38.868.618	38.868.618			GASTOS POR PAGAR POR CAPTACIONES Y OBLIG. CON EL BCO. NAC. VIV. Y HAB.	0	0		
RENDIMIENTOS Y COMISIONES POR COBRAR POR OTRAS CUENTAS POR COBRAR	26.325	26.325			GASTOS POR PAGAR POR OTROS FINANCIAMIENTOS OBTENIDOS	0	0		
(PROVISION PARA RENDIMIENTOS POR COBRAR Y OTROS)	(109.718.206)	(109.718.206)			GASTOS POR PAGAR POR OTRAS OBLIGACIONES POR INTERMEDIACION FINANCIERA	0	0		
INVERSIONES EN EMPRESAS FILIALES, AFILIADAS Y SUCURSALES	626.983.127	534.389.870			GASTOS POR PAGAR POR OTRAS OBLIGACIONES	0	0		
INVERSIONES EN EMPRESAS FILIALES Y AFILIADAS	534.389.870	534.389.870			GASTOS POR PAGAR POR OBLIGACIONES SUBORDINADAS	0	0		
INVERSIONES EN SUCURSALES	92.593.257	0			ACUMULACIONES Y OTROS PASIVOS	8.606.530.951	8.674.785.976		
(PROVISION PARA INVERSIONES EN EMPRESAS FILIALES, AFILIADAS Y SUCURSALES)	0	0			OBLIGACIONES SUBORDINADAS	0	0		
BIENES REALIZABLES	34.163.486	34.163.486			OTRAS OBLIGACIONES	0	0		
BIENES DE USO	1.675.772.374	1.675.772.374			TOTAL DEL PASIVO	191.712.648.836	191.793.624.566		
OTROS ACTIVOS	2.917.757.532	2.917.757.708			GESTION OPERATIVA	2.448.403.176	2.448.403.176		
TOTAL DEL ACTIVO	211.975.153.057	212.056.128.787			PATRIMONIO				
CUENTAS CONTINGENTES DEUDORAS	18.096.919.479	18.096.919.479			CAPITAL SOCIAL	1.078.274.750	1.078.274.750		
ACTIVOS DE LOS FIDEICOMISOS	19.724.292.733	19.724.292.733			CAPITAL PAGADO	1.078.274.750	1.078.274.750		
OTROS ENCARGOS DE CONFIANZA	0	0			OBLIGACIONES CONVERTIBLES EN ACCIONES	0	0		
CUENTAS DEUDORAS POR OTROS ENCARGOS DE CONFIANZA	821.839.789	821.839.789			APORTES PATRIMONIALES NO CAPITALIZADOS	67.494.965	67.494.965		
REGIMEN PRESTACIONAL DE VIVIENDA Y HABITAT	10.149.678	10.149.678			RESERVAS DE CAPITAL	1.116.081.678	1.116.081.678		
OTRAS CUENTAS DEUDORAS DE LOS FDO. DE AHORRO PARA LA VIVIENDA	228.423.342.737	228.426.444.300			AJUSTES AL PATRIMONIO	28.997.068	28.997.068		
OTRAS CUENTAS DE ORDEN DEUDORAS	0	0			RESULTADOS ACUMULADOS	13.596.580.169	13.596.580.169		
OTRAS CUENTAS DE REGISTRO DEUDORAS	0	0			GCIA. O PERD. NO REALIZADA EN INV. EN TÍT. VALORES DISP. PARA LA VTA (ACCIONES EN TESORERÍA)	1.926.672.415	1.926.672.415		
					TOTAL DE PATRIMONIO	17.814.101.045	17.814.101.045		
					TOTAL DEL PASIVO Y PATRIMONIO	211.975.153.057	212.056.128.787		

ESTADO DE RESULTADOS DE PUBLICACION POR EL PERIODO 01 de Enero al 31 de Marzo de 2014 (Expresado en Bolívares)

	Balance de Operaciones en Venezuela		Consolidado con Sucursales en el Exterior			Balance de Operaciones en Venezuela		Consolidado con Sucursales en el Exterior	
INGRESOS FINANCIEROS	5.536.339.025	5.536.386.258			GASTOS DE TRANSFORMACION	(1.946.876.049)	(1.947.148.691)		
INGRESOS POR DISPONIBILIDADES	0	0			GASTOS DE PERSONAL	(567.151.753)	(567.308.493)		
INGRESOS POR INVERSIONES EN TITULOS VALORES	983.302.574	983.349.807			GASTOS GENERALES Y ADMINISTRATIVOS	(721.443.051)	(721.558.953)		
INGRESOS POR CARTERA DE CREDITOS	4.539.989.167	4.539.989.167			Aportes al Fondo de Garantía de Depósitos y Protección Bancaria	(609.015.744)	(609.015.744)		
INGRESOS POR OTRAS CUENTAS POR COBRAR	12.060.790	12.060.790			Aportes a la Superintendencia de Bancos y Otras Instituciones Financieras	(49.265.501)	(49.265.501)		
INGRESOS POR INVERSIONES EN EMPRESAS FILIALES, AFILIADAS Y SUCURSALES	0	0			MARGEN OPERATIVO BRUTO	3.093.948.271	3.093.948.271		
INGRESOS POR OFICINA PRINCIPAL Y SUCURSALES	0	0			INGRESOS POR BIENES REALIZABLES	13.468.164	13.468.164		
OTROS INGRESOS FINANCIEROS	1.006.494	1.006.494			INGRESOS POR PROGRAMAS ESPECIALES	0	0		
GASTOS FINANCIEROS	(1.097.263.526)	(1.097.284.127)			INGRESOS OPERATIVOS VARIOS	7.272.972	7.272.972		
GASTOS POR CAPTACIONES DEL PUBLICO	(1.095.705.272)	(1.095.705.873)			GASTOS POR BIENES REALIZABLES	(10.996.541)	(10.996.541)		
GASTOS POR OBLIGACIONES CON EL BANCO CENTRAL DE VENEZUELA	0	0			GASTOS POR DEPRECIACION, AMORT. Y DESVALORIZACION DE BIENES DIVERSOS	0	0		
GASTOS POR CAPTACIONES Y OBLIG. CON EL BCO. NAC. DE VIVIENDA Y HABITAT	(3.775)	(3.775)			GASTOS OPERATIVOS VARIOS	(294.190.431)	(294.190.431)		
GASTOS POR OTROS FINANCIAMIENTOS OBTENIDOS	(1.574.479)	(1.574.479)			MARGEN OPERATIVO NETO	2.809.502.435	2.809.502.435		
GASTOS POR OTRAS OBLIGACIONES POR INTERMEDIACION FINANCIERA	0	0			INGRESOS EXTRAORDINARIOS	7.203.249	7.203.249		
GASTOS POR OBLIGACIONES SUBORDINADAS	0	0			GASTOS EXTRAORDINARIOS	(9.063.907)	(9.063.907)		
GASTOS POR OTRAS OBLIGACIONES	0	0			RESULTADO BRUTO ANTES DEL IMPUESTO	2.807.641.777	2.807.641.777		
GASTOS POR OFICINA PRINCIPAL Y SUCURSALES	0	0			IMPUESTO SOBRE LA RENTA	(359.238.601)	(359.238.601)		
OTROS GASTOS FINANCIEROS	0	0			RESULTADO NETO	2.448.403.176	2.448.403.176		
MARGEN FINANCIERO BRUTO	4.439.055.499	4.439.102.131			<i>Aplicación del Resultado Neto</i>				
INGRESOS POR RECUPERACIONES DE ACTIVOS FINANCIEROS	106.853.803	106.853.803			Reserva legal	0	0		
GASTOS POR INCORPORACION Y DESVALORIZACION DE ACTIVOS FINANCIEROS	(260.482.715)	(260.482.715)			Utilidades estatutarias	0	0		
GASTOS POR INCORPORACION DE CREDITOS Y OTRAS CUENTAS POR COBRAR	(260.482.715)	(260.482.715)			Junta Directiva	0	0		
CONSTITUCION DE PROVISION Y AJUSTES DE DISPONIBILIDADES	0	0			Funcionarios y Empleados	0	0		
MARGEN FINANCIERO NETO	4.285.426.587	4.285.473.219			Otras Reservas de capital	0	0		
OTROS INGRESOS OPERATIVOS	1.219.907.586	1.219.974.368			Resultados Acumulados	0	0		
OTROS GASTOS OPERATIVOS	(464.509.853)	(464.350.625)			Aporte LOSEP	0	0		
MARGEN DE INTERMEDIACION FINANCIERA	5.040.824.320	5.041.096.962							

PRINCIPALES INDICADORES FINANCIEROS (ANUALIZADOS)

1. PATRIMONIO	TRIMESTRE		2. SOLVENCIA BANCARIA Y CALIDAD DE ACTIVOS	TRIMESTRE		3. GESTION ADMINISTRATIVA	TRIMESTRE		4. RENTABILIDAD	TRIMESTRE		5. LIQUIDEZ	TRIMESTRE	
	Mar-14	Mar-13		Mar-14	Mar-13		Mar-14	Mar-13		Mar-14	Mar-13		Mar-14	Mar-13
1.1 PATRIMONIO-GESTION OPERATIVA	11,49	13,36	2.1 PROV. PARA CARTERA DE CREDITOS	3,30	3,78	3.1 GASTOS DE PERSONAL + GASTOS OPERATIVOS	4,34	4,60	4.1 RESULTADO NETO	5,98	6,46	5.1 DISPONIBILIDADES	29,78	28,16
ACTIVO TOTAL			CARTERA DE CREDITOS BRUTA			ACTIVO PRODUCTIVO PROMEDIO			ACTIVO PROMEDIO			CAPTACIONES DEL PUBLICO		
1.2 ACTIVO IMPRODUCTIVO	290,45	247,49	2.2 CARTERA INMOVILIZADA BRUTA	0,41	0,76	3.2 GASTOS DE PERSONAL + GASTOS OPERATIVOS	23,28	25,09	4.2 RESULTADO NETO	81,87	64,34	5.2 (DISPONIBILIDADES + INV. EN TITULOS VALORES)	49,29	48,24
PATRIMONIO-GESTION OPERATIVA			CARTERA DE CREDITOS BRUTA			INGRESOS FINANCIEROS			PATRIMONIO PROMEDIO			CAPTACIONES DEL PUBLICO		

	0	0
Inversiones Ceditas	2.840.300.572	2.840.300.572
Cartera agrícola del mes	17.392.982.546	17.392.982.546
Cartera agrícola acumulada	6.692.249.890	6.692.249.890
Captaciones de Entidades Oficiales	4.128.089.667	4.128.089.667
Microcréditos	1.987.217.544	1.987.217.544
Créditos al Sector Turismo según la legislación vigente	3.730.858.172	3.730.858.172
Créditos Hipot. según Ley Especial Prot. Deudor Hipotec. de Vivienda	7.169.590.498	7.169.590.498
Créditos otorgados a la actividad manufacturera	11,49%	11,49%
Índice de Solvencia Patrimonial (Según Resolución N° 305-09 del 09-07-09 publicada en GO N° 39230 del 29-07-09)		

PATRIMONIO DE LOS FIDEICOMISOS (Detalles)						
Tipo de Fideicomisos	Personas Naturales	Personas Jurídicas	Administración Central	Adm. Públicas, Estal. Municip. y del Dto. Capital	Entes Desc. y Otros Org. con Rég. Espec.	Total
Inversión	25.998.370	188.103.827	344.592	9.083.097	1.023.625	222.533.511
Garantía	0	812.256.395	0	0	0	812.256.395
Administración	9.913.987	15.504.113.166	3			

BANCO PROVINCIAL, S.A. BANCO UNIVERSAL
 CAPITAL SUSCRITO Bs. 1.078.274.750,00
 CAPITAL PAGADO Bs. 1.078.274.750,00
 RESERVAS DE CAPITAL Bs. 13.044.634.397,03

Caracas - Venezuela
 R.J.F. J-0002967-9
 N.I.T. 0052524237

CONSEJO DE ADMINISTRACION		COMISARIOS	AUDITORES EXTERNOS
DIRECTORES PRINCIPALES León Henrique Cottin PRESENTE Pedro Rodríguez Serrano Donald T. Devost Ignacio Rojas-Barcos Omar Bello Rodríguez Pedro María Ricardo Ignacio J. Lucasta	DIRECTORES SUPLENTE Francisco J. Sala D. José M. Dolzín García Salvador Scotti Mata Claudio Mastrángelo R. Aura Marina Kohler SECRETARIA	José Fomos Principal Eduardo Caballero Principal Miguel Prato Suplente Carlos Alfonso Suplente	Deloitte Luz Aramburo & Asociados

BALANCE GENERAL DE PUBLICACION AL 31 DE MAYO DE 2014 (Expresado en Bolívares)

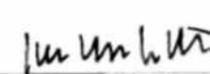
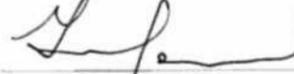
ACTIVO	Balance de Operaciones en Venezuela		Consolidado con Sucursales en el Exterior		PASIVO Y PATRIMONIO	Balance de Operaciones en Venezuela		Consolidado con Sucursales en el Exterior	
DISPONIBILIDADES	54.396.765.964	54.400.355.850			CAPTACIONES DEL PUBLICO	192.839.493.282	192.851.827.840		
EFFECTIVO	3.178.426.688	3.178.426.688			DEPOSITOS Y CERTIFICADOS A LA VISTA	159.047.762.726	159.048.234.817		
BANCO CENTRAL DE VENEZUELA	48.126.302.768	48.126.302.768			Cuentas corrientes no remuneradas	75.009.325.263	75.009.773.867		
BANCOS Y OTRAS INSTITUCIONES FINANCIERAS DEL PAIS	5.841.075	5.841.075			Cuentas corrientes remuneradas	71.192.074.359	71.192.067.846		
BANCOS Y CORRESPONSALES DEL EXTERIOR	208.351.565	211.941.451			Cuentas corrientes Según Convenio Cambiario N° 20	352.898.667	352.898.667		
OFICINA MATRIZ Y SUCURSALES	0	0			Depósitos y Certificados a la Vista	12.493.464.437	12.493.464.437		
EFFECTOS DE COBRO INMEDIATO	2.880.545.560	2.880.545.560			OTRAS OBLIGACIONES A LA VISTA	1.692.746.229	1.692.746.229		
(PROVISION PARA DISPONIBILIDADES)	(701.692)	(701.692)			OBLIGACIONES POR OPERACIONES DE MESA DE DINERO	0	0		
INVERSIONES EN TITULOS VALORES	58.214.161.580	58.305.262.480			DEPOSITOS DE AHORRO	31.763.610.681	31.763.610.681		
COLOCACIONES EN EL BANCO CENTRAL DE VENEZUELA Y OPERACIONES INTERBANCARIAS	17.792.741.000	17.792.741.000			DEPOSITOS A PLAZO	56.809.722	56.809.722		
INVERSIONES EN TITULOS VALORES PARA NEGOCIAR	33.928.431	33.928.431			TITULOS VALORES EMITIDOS POR LA INSTITUCION	0	0		
INVERSIONES EN TITULOS VALORES DISPONIBLES PARA LA VENTA	17.976.055.719	17.976.055.719			CAPTACIONES DEL PUBLICO RESTRINGIDAS	278.563.924	290.426.391		
INVERSIONES EN TITULOS VALORES MANTENIDAS HASTA SU VENCIMIENTO	7.400.651.351	7.491.772.251			DERECHOS Y PARTICIPACIONES SOBRE TITULOS O VALORES	0	0		
INVERSIONES DE DISPONIBILIDAD RESTRINGIDA	33.783.717	33.783.717			OBLIGACIONES CON EL BANCO CENTRAL DE VENEZUELA	0	0		
INVERSIONES EN OTROS TITULOS VALORES	14.978.277.129	14.978.277.129			CAPTACIONES Y OBLIGACIONES CON EL BCO NAC DE VIV Y HABITAT	94.898	94.898		
(PROVISION PARA INVERSIONES EN TITULOS VALORES)	(1.275.767)	(1.275.767)			OTROS FINANCIAMIENTOS OBTENIDOS	1.681.372.410	1.681.273.870		
CARTERA DE CREDITOS	103.177.678.793	103.177.678.793			OBLIGACIONES CON INSTITUCIONES FINANCIERAS DEL PAIS HASTA UN AÑO	1.676.966.770	1.676.966.770		
CREDITOS VIGENTES	108.223.057.987	108.223.057.987			OBLIGACIONES CON INSTITUCIONES FINANCIERAS DEL PAIS A MAS DE UN AÑO	0	0		
CREDITOS REESTRUCTURADOS	134.232.706	134.232.706			OBLIGACIONES CON INSTITUCIONES FINANCIERAS DEL EXTERIOR HASTA UN AÑO	4.405.640	4.307.100		
CREDITOS VENCIDOS	396.431.821	396.431.821			OBLIGACIONES CON INSTITUCIONES FINANCIERAS DEL EXTERIOR A MAS DE UN AÑO	0	0		
CREDITOS EN LITIGIO	8.725.382	8.725.382			OBLIGACIONES POR OTROS FINANCIAMIENTOS HASTA UN AÑO	0	0		
(PROVISION PARA CARTERA DE CREDITOS)	(3.584.769.103)	(3.584.769.103)			OBLIGACIONES POR OTROS FINANCIAMIENTOS A MAS DE UN AÑO	0	0		
INTERESES Y COMISIONES POR COBRAR	1.916.781.019	1,916.781.779			OTRAS OBLIGACIONES POR INTERMEDIACION FINANCIERA	71.609.299	71.609.299		
RENDIMIENTOS POR COBRAR POR DISPONIBILIDADES	0	0			INTERESES Y COMISIONES POR PAGAR	2.660.756	2.660.878		
RENDIMIENTOS POR COBRAR POR INVERSIONES EN TITULOS VALORES	769.674.317	769.675.077			GASTOS POR PAGAR POR CAPTACIONES DEL PUBLICO	2.660.756	2.660.878		
RENDIMIENTOS POR COBRAR POR CARTERA DE CREDITOS	1.212.702.028	1.212.702.028			GASTOS POR PAGAR POR OBLIGACIONES CON EL BCV	0	0		
COMISIONES POR COBRAR	51.357.391	51.357.391			GASTOS POR PAGAR RECAPTACIONES Y OBLIG. CON EL BCO. NAC. VIV. Y HAB.	0	0		
RENDIMIENTOS Y COMISIONES POR COBRAR POR OTRAS CUENTAS POR COBRAR	27.061	27.061			GASTOS POR PAGAR POR OTROS FINANCIAMIENTOS OBTENIDOS	0	0		
(PROVISION PARA RENDIMIENTOS POR COBRAR Y OTROS)	(116.979.778)	(116.979.778)			GASTOS POR PAGAR POR OTRAS OBLIGACIONES POR INTERMEDIACION FINANCIERA	0	0		
INVERSIONES EN EMPRESAS FILIALES, AFILIADAS Y SUCURSALES	570.492.714	560.941.891			GASTOS POR PAGAR POR OTRAS OBLIGACIONES SUBORDINADAS	0	0		
INVERSIONES EN EMPRESAS FILIALES Y AFILIADAS	560.941.891	560.941.891			ACUMULACIONES Y OTROS PASIVOS	10.612.260.164	10.685.184.747		
INVERSIONES EN SUCURSALES	9.550.823	0			OBLIGACIONES SUBORDINADAS	0	0		
(PROVISION PARA INVERSIONES EN EMPRESAS FILIALES, AFILIADAS Y SUCURSALES)	0	0			OTRAS OBLIGACIONES	0	0		
BIENES REALIZABLES	31.180.848	31.180.848			TOTAL DEL PASIVO	205.207.490.809	205.292.651.532		
BIENES DE USO	1.721.934.648	1.721.934.648			GESTION OPERATIVA	4.361.195.086	4.361.195.086		
OTROS ACTIVOS	3.662.599.476	3.662.599.476			PATRIMONIO				
TOTAL DEL ACTIVO	223.691.595.042	223.776.755.765			CAPITAL SOCIAL	1.078.274.750	1.078.274.750		
CUENTAS CONTINGENTES DEUDORAS	19.106.431.017	19.106.431.017			CAPITAL PAGADO	1.078.274.750	1.078.274.750		
ACTIVOS DE LOS FIDEICOMISOS	20.846.984.277	20.846.984.277			OBLIGACIONES CONVERTIBLES EN ACCIONES	0	0		
OTROS ENCARGOS DE CONFIANZA	0	0			APORTES PATRIMONIALES NO CAPITALIZADOS	67.494.965	67.494.965		
CUENTAS DEUDORAS POR OTROS ENCARGOS DE CONFIANZA	0	0			RESERVAS DE CAPITAL	1.116.658.805	1.116.658.805		
REGIMEN PRESTACIONAL DE VIVIENDA Y HABITAT	835.805.672	835.805.672			AJUSTES AL PATRIMONIO	28.997.068	28.997.068		
OTRAS CUENTAS DEUDORAS DE LOS FDOS. DE AHORRO PARA LA VIVIENDA	10.643.886	10.643.886			RESULTADOS ACUMULADOS	10.714.941.879	10.714.941.879		
OTRAS CUENTAS DE ORDEN DEUDORAS	265.171.981.312	265.175.062.875			GCIA. O PERD. NO REALIZADA EN INV. EN TÍT. VALORES DISP. PARA LA VTA	1.116.541.680	1.116.541.680		
OTRAS CUENTAS DE REGISTRO DEUDORAS	0	0			(ACCIONES EN TESORERIA)	0	0		
					TOTAL DE PATRIMONIO	14.122.909.147	14.122.909.147		
					TOTAL DEL PASIVO Y PATRIMONIO	223.691.595.042	223.776.755.765		

ESTADO DE RESULTADOS DE PUBLICACION POR EL PERIODO 01 DE ENERO AL 31 DE MAYO DE 2014 (Expresado en Bolívares)

	Balance de Operaciones en Venezuela		Consolidado con Sucursales en el Exterior			Balance de Operaciones en Venezuela		Consolidado con Sucursales en el Exterior	
INGRESOS FINANCIEROS	9.734.079.517	9.734.165.992			GASTOS DE TRANSFORMACION	(3.337.411.122)	(3.337.880.226)		
INGRESOS POR DISPONIBILIDADES	0	0			GASTOS DE PERSONAL	(1.005.560.056)	(1.005.821.291)		
INGRESOS POR INVERSIONES EN TITULOS VALORES	1.753.115.031	1.753.201.508			GASTOS GENERALES Y ADMINISTRATIVOS	(1.234.715.857)	(1.234.923.526)		
INGRESOS POR CARTERA DE CREDITOS	7.958.057.520	7.958.057.520			Aportes al Fondo de Garantía de Depósitos y Protección Bancaria	(1.015.026.240)	(1.015.026.240)		
INGRESOS POR OTRAS CUENTAS POR COBRAR	21.860.214	21.860.214			Aportes a la Superintendencia de Bancos y Otras Instituciones Financieras	(82.109.169)	(82.109.169)		
INGRESOS POR INVERSIONES EN EMPRESAS FILIALES, AFILIADAS Y SUCURSALES	0	0			MARGEN OPERATIVO BRUTO	5.316.847.335	5.321.164.192		
INGRESOS POR OFICINA PRINCIPAL Y SUCURSALES	0	0			INGRESOS POR BIENES REALIZABLES	13.975.376	13.975.376		
OTROS INGRESOS FINANCIEROS	1.046.752	1.046.752			INGRESOS POR PROGRAMAS ESPECIALES	0	0		
GASTOS FINANCIEROS	(1.862.989.368)	(1.862.990.361)			INGRESOS OPERATIVOS VARIOS	32.473.907	32.473.907		
GASTOS POR CAPTACIONES DEL PUBLICO	(1.860.705.520)	(1.860.706.523)			GASTOS POR BIENES REALIZABLES	(19.627.302)	(19.627.302)		
GASTOS POR OBLIGACIONES CON EL BANCO CENTRAL DE VENEZUELA	0	0			GASTOS POR DEPRECIACION, AMORT. Y DESVALORIZACION DE BIENES DIVERSOS	0	0		
GASTOS POR CAPTACIONES Y OBLIG. CON EL BCO. NAC. DE VIVIENDA Y HABITAT	(7.967)	(7.967)			GASTOS OPERATIVOS VARIOS	(508.310.478)	(512.627.335)		
GASTOS POR OTROS FINANCIAMIENTOS OBTENIDOS	(2.275.871)	(2.275.871)			MARGEN OPERATIVO NETO	4.836.358.838	4.836.358.838		
GASTOS POR OTRAS OBLIGACIONES POR INTERMEDIACION FINANCIERA	0	0			INGRESOS EXTRAORDINARIOS	7.203.439	7.203.439		
GASTOS POR OBLIGACIONES SUBORDINADAS	0	0			GASTOS EXTRAORDINARIOS	(14.481.031)	(14.481.031)		
GASTOS POR OTRAS OBLIGACIONES	0	0			RESULTADO BRUTO ANTES DEL IMPUESTO	4.828.081.246	4.828.081.246		
GASTOS POR OFICINA PRINCIPAL Y SUCURSALES	0	0			IMPUESTO SOBRE LA RENTA	(466.886.160)	(466.886.160)		
OTROS GASTOS FINANCIEROS	0	0			RESULTADO NETO	4.361.195.086	4.361.195.086		
MARGEN FINANCIERO BRUTO	7.871.090.159	7.871.175.631			Aplicación del Resultado Neto				
INGRESOS POR RECUPERACIONES DE ACTIVOS FINANCIEROS	194.051.878	194.051.878			Reserva legal	0	0		
GASTOS POR INCOBRABILIDAD Y DESVALORIZACION DE ACTIVOS FINANCIEROS	(645.693.428)	(645.693.428)			Utilidades estatutarias	0	0		
GASTOS POR INCOBRABILIDAD DE CREDITOS Y OTRAS CUENTAS POR COBRAR	(645.693.428)	(645.693.428)			Junta Directiva	0	0		
CONSTITUCION DE PROVISION Y AJUSTES DE DISPONIBILIDADES	0	0			Funcionarios y Empleados	0	0		
MARGEN FINANCIERO NETO	7.419.448.409	7.419.533.881			Otras Reservas de capital	0	0		
OTROS INGRESOS OPERATIVOS	2.032.571.290	2.032.663.046			Resultados Acumulados	0	0		
OTROS GASTOS OPERATIVOS	(797.761.242)	(793.152.509)			Aporte LOSEP	0	0		
MARGEN DE INTERMEDIACION FINANCIERA	8.654.268.457	8.659.044.418							

Inversiones Cedidas	0	0
Cartera agrícola del mes	2.348.460.604	2.348.460.604
Cartera agrícola acumulada	18.354.207.126	18.354.207.126
Captaciones de Entidades Oficiales	7.991.919.631	7.991.919.631
Microcréditos	4.669.923.680	4.669.923.680
Créditos al Sector Turismo según la legislación vigente	1.950.969.992	1.950.969.992
Créditos Hipot. según Ley Especial Protección Deudor Hipotec. de Vivienda	3.777.374.124	3.777.374.124
Índice de Solvencia Patrimonial	9,85%	
Créditos otorgados a la actividad manufacturera	7.819.311.727	7.819.311.727

PATRIMONIO ASIGNADO DE LOS FIDEICOMISOS (Detalles)						
Tipo de Fideicomisos	Personas Naturales	Personas Jurídicas	Administración Central	Adm. Públicas, Estat. Municip. y del Dto. Capital	Entes Desc. y Otros Org. con Rég. Espec.	Total
Inversión	26.719.340	170.376.319	348.419	8.225.272	1.061.580	287.739.930
Garantía	0	867.942.481	0	0	0	867.942.481
Administración	10.562.470	18.302.277.554	326.505.409	791.809.198	1.947.780.789	18.438.041.420
Características Mixtas	0	0	0	0	0	0
Otros	0	0	0	0	0	0
Total	37.281.810	17.408.596.354	326.903.828	891.034.470	1.948.848.369	28.514.714.831

 LEÓN HENRIQUE COTTIN PRESIDENTE DEL CONSEJO DE ADMINISTRACION
 PEDRO RODRIGUEZ SERRANO PRESIDENTE EJECUTIVO
 ALFREDO CASTILLO VICEPRESIDENTE EJECUTIVO DE DIRECCION FINANCIERA
 GLENDA MORENO DIRECTOR DE CONTABILIDAD
 GUILLERMO SIBADA AUDITOR GENERAL

Bolívar
 AGENCIA CENTRAL: Centro Financiero Provincial, Av. Este "0", San Bernardino, Caracas. Telfs.: 504.51.11 - 574.85.22 - 574.66.11 - 574.56.11 fax: 0058-0212-574.94.08
 RED DE AGENCIAS: Zona Metropolitana: 113 Agencias; Zona Interior: 214 Agencias; En el Exterior: Sucursal Curacao

Cambie sus billetes y monedas del cono monetario anterior, por el valor equivalente, en cualquier agencia de la banca pública o privada, y en el BCV. www.reconversionbcv.org.ve

BANCO PROVINCIAL, S.A. BANCO UNIVERSAL
CAPITAL SUSCRITO Bs. 1.078.274.750,00
CAPITAL PAGADO Bs. 1.078.274.750,00
RESERVAS DE CAPITAL Bs. 18.481.017.880,02

Caracas - Venezuela
R.I.F. J-00002967-9
N.I.T. 0052524237

CONSEJO DE ADMINISTRACION		COMISARIOS	AUDITORES EXTERNOS
DIRECTORES PRINCIPALES	DIRECTORES SUPLENTE	José Fornos Principal	 Deloitte Una Mañana & Asociados
León Enrique Cottin	Francisco J. Sala D.	Eduardo Caballero Principal	
PRESIDENTE	José M. Dolzina García	Miguel Prato Suplente	
Pedro Rodríguez Serrano	Salvador Scotti Mata	Carlos Afonso Suplente	
Donald T. Devost	Claudio Mastrangelo R.		
Ignacio Rojas-Mercos	Aura Marina Kolster		
Omar Bello Rodríguez	SECRETARIA		
Pedro María Ricardo			
Ignacio J. Lacasta			

Balance General de Publicación al 30 de Junio de 2014 (Expresado en Bolívares)

ACTIVO	AL 30 de Junio de 2014		AL 31 de Diciembre de 2013		PASIVO Y PATRIMONIO	AL 30 de Junio de 2014		AL 31 de Diciembre de 2013	
	Balance de Operaciones en Venezuela	Consolidado con Sucursales en el Exterior	Balance de Operaciones en Venezuela	Consolidado con Sucursales en el Exterior		Balance de Operaciones en Venezuela	Consolidado con Sucursales en el Exterior	Balance de Operaciones en Venezuela	Consolidado con Sucursales en el Exterior
RESPONSABILIDADES	55.694.827.325	55.749.344.668	55.872.295.288	56.958.837.858	CAPTACIONES DEL PUBLICO	194.638.314.738	194.842.851.236	198.143.193.089	198.158.522.498
EFFECTIVO	3.173.086.382	3.173.086.382	2.943.087.534	2.943.087.534	DEPOSITOS Y CERTIFICADOS A LA VISTA	159.859.351.987	159.859.825.789	136.004.096.115	136.008.970.995
BANCO CENTRAL DE VENEZUELA	48.796.808.352	48.796.808.352	49.875.300.865	49.875.300.865	Cuentas corrientes no remuneradas	77.347.417.529	77.347.867.894	61.947.414.899	61.950.898.295
BANCOS Y OTRAS INSTITUCIONES FINANCIERAS DEL PAIS	5.880.727	5.880.727	5.505.008	5.505.008	Cuentas corrientes remuneradas	80.876.672.989	80.876.696.476	59.808.661.859	59.808.155.153
BANCOS Y CORRESPONSALES DEL EXTERIOR	408.717.039	501.234.382	66.203.352	243.945.833	Cuentas corrientes Segun Convenio Cambiario NP 20	400.753.430	400.753.430	0	0
OFICINA MATRIZ Y SUCURSALES	0	0	0	0	Depositos y Certificados a la Vista	15.174.508.019	15.174.508.019	14.448.919.547	14.448.919.547
EFFECTOS DE COBRO INMEDIATO	3.303.256.730	3.303.256.730	2.982.900.997	2.982.900.997	OTRAS OBLIGACIONES A LA VISTA	1.961.214.322	1.961.214.322	2.944.207.838	2.944.207.838
(PROVISION PARA DISPONIBILIDADES)	(701.905)	(701.905)	(702.308)	(702.308)	OBLIGACIONES POR OPERACIONES DE MESA DE DINERO	0	0	0	0
INVERSIONES EN TITULOS VALORES	52.784.345.741	52.784.345.741	44.788.256.254	44.788.256.254	DEPOSITOS DE AHORRO	32.518.212.235	32.518.212.235	28.888.596.155	28.888.596.155
COLOCACIONES EN EL BANCO CENTRAL DE VENEZUELA Y OPERACIONES INTERBANCARIAS	12.444.985.001	12.444.985.001	10.187.480.000	10.187.480.000	DEPOSITOS A PLAZO	56.376.717	56.376.717	58.287.156	58.287.156
INVERSIONES EN TITULOS VALORES PARA RESGOCAR	78.397.377	78.397.377	592.324.239	592.324.239	TITULOS VALORES EMITIDOS POR LA INSTITUCION	0	0	0	0
INVERSIONES EN TITULOS VALORES DISPONIBLES PARA LA VENTA	17.903.230.703	17.903.230.703	16.087.779.306	16.087.779.306	CAPTACIONES DEL PUBLICO RESTRINGIDAS	235.159.489	247.022.173	267.095.825	279.480.324
INVERSIONES EN TITULOS VALORES MANTENIDAS HASTA SU VENCIMIENTO	7.348.837.795	7.348.837.795	7.448.088.589	7.448.088.589	DERECHOS Y PARTICIPACIONES SOBRE TITULOS O VALORES	0	0	0	0
INVERSIONES DE DISPONIBILIDAD RESTRINGIDA	34.093.503	34.093.503	28.533.415	28.533.415	OBLIGACIONES CON EL BANCO CENTRAL DE VENEZUELA	0	0	0	0
INVERSIONES EN OTROS TITULOS VALORES	14.978.277.129	14.978.277.129	10.445.345.462	10.445.345.462	CAPTACIONES Y OBLIGACIONES CON EL RCO NAC DE VV Y HABITAT	(4.184.969)	(4.184.969)	3.865.919	3.865.919
(PROVISION PARA INVERSIONES EN TITULOS VALORES)	(1.275.767)	(1.275.767)	(1.275.767)	(1.275.767)	OTROS FINANCIAMIENTOS OBTENIDOS	1.542.875.657	1.542.777.117	2.166.515.198	2.166.416.859
CARTERA DE CREDITOS	108.828.376.141	108.828.376.141	88.453.723.697	88.453.723.697	OBLIGACIONES CON INSTITUCIONES FINANCIERAS DEL PAIS HASTA UN AÑO	1.539.330.881	1.539.330.881	2.165.249.529	2.165.249.529
CREDITOS VIGENTES	113.088.810.274	113.088.810.274	91.795.437.580	91.795.437.580	OBLIGACIONES CON INSTITUCIONES FINANCIERAS DEL PAIS A MAS DE UN AÑO	0	0	0	0
CREDITOS REESTRUCTURADOS	143.415.578	143.415.578	144.738.081	144.738.081	OBLIGACIONES CON INSTITUCIONES FINANCIERAS DEL EXTERIOR HASTA UN AÑO	3.544.776	3.446.236	1.295.689	1.167.130
CREDITOS VENCIDOS	424.811.267	424.811.267	358.211.729	358.211.729	OBLIGACIONES CON INSTITUCIONES FINANCIERAS DEL EXTERIOR A MAS DE UN AÑO	0	0	0	0
CREDITOS EN LITIGIO	8.712.987	8.712.987	9.847.559	9.847.559	OBLIGACIONES POR OTROS FINANCIAMIENTOS HASTA UN AÑO	0	0	0	0
(PROVISION PARA CARTERA DE CREDITOS)	(3.847.373.985)	(3.847.373.985)	(2.855.311.252)	(2.855.311.252)	OBLIGACIONES POR OTROS FINANCIAMIENTOS A MAS DE UN AÑO	0	0	0	0
INTERESES Y COMISIONES POR COBRAR	2.194.851.281	2.194.851.281	1.538.636.281	1.538.636.281	OTRAS OBLIGACIONES POR INTERMEDIACION FINANCIERA	82.510.451	82.510.451	43.645.231	43.645.231
RENDIMIENTOS POR COBRAR POR DISPONIBILIDADES	0	0	0	0	INTERESES Y COMISIONES POR PAGAR	4.981.469	4.981.564	3.337.698	3.337.289
RENDIMIENTOS POR COBRAR POR INVERSIONES EN TITULOS VALORES	865.143.897	865.143.897	552.367.815	552.367.815	GASTOS POR PAGAR POR CAPTACIONES DEL PUBLICO	4.981.469	4.981.564	3.337.698	3.337.289
RENDIMIENTOS POR COBRAR POR CARTERA DE CREDITOS	1.308.495.800	1.308.495.800	1.038.525.485	1.038.525.485	GASTOS POR PAGAR POR OTRAS OBLIGACIONES CON EL BCV	0	0	0	0
COMISIONES POR COBRAR	57.310.483	57.310.483	39.247.821	39.247.821	GASTOS POR PAGAR RECAPTACIONES Y OBLIG. CON EL BCO. NAC. DE VV Y HABITAT	0	0	0	0
RENDIMIENTOS Y COMISIONES POR COBRAR POR OTRAS CUENTAS POR COBRAR	30.678	30.678	44.527	44.527	GASTOS POR PAGAR POR OTROS FINANCIAMIENTOS OBTENIDOS	0	0	0	0
(PROVISION PARA RENDIMIENTOS POR COBRAR Y OTROS)	(124.329.597)	(124.329.597)	(99.549.167)	(99.549.167)	GASTOS POR PAGAR POR OTRAS OBLIGACIONES	0	0	0	0
INVERSIONES EN EMPRESAS FILIALES, AFLIADAS Y SUCURSALES	628.494.998	619.955.338	595.882.978	592.837.331	GASTOS POR PAGAR POR OBLIGACIONES SUBORDINADAS	0	0	0	0
INVERSIONES EN EMPRESAS FILIALES Y AFLIADAS	619.955.338	619.955.338	502.837.331	502.837.331	ACUMULACIONES Y OTROS PASIVOS	19.445.748.931	19.518.578.553	8.988.668.391	8.838.324.456
INVERSIONES EN SUCURSALES	9.449.660	0	92.845.647	0	OBLIGACIONES SUBORDINADAS	0	0	0	0
(PROVISION PARA INVERSIONES EN EMPRESAS FILIALES, AFLIADAS Y SUCURSALES)	0	0	0	0	OTRAS OBLIGACIONES	0	0	0	0
BIENES REALIZABLES	28.883.482	28.883.482	39.942.067	39.942.067	TOTAL DEL PASIVO	206.710.595.888	206.795.683.589	179.330.214.825	179.415.111.933
BIENES DE USO	1.757.453.306	1.757.453.306	1.814.693.789	1.814.693.789	GESTION OPERATIVA	0	0	0	0
OTROS ACTIVOS	3.481.946.382	3.481.946.382	3.293.238.019	3.293.238.019	PATRIMONIO	1.078.274.750	1.078.274.750	1.078.274.750	1.078.274.750
TOTAL DEL ACTIVO	226.269.888.528	226.354.958.229	197.169.488.297	197.254.365.315	CAPITAL SOCIAL	1.078.274.750	1.078.274.750	1.078.274.750	1.078.274.750
CUENTAS CONTINGENTES DEUDORAS	24.913.834.500	24.913.834.500	19.883.686.955	19.883.686.955	CAPITAL PAGADO	1.078.274.750	1.078.274.750	1.078.274.750	1.078.274.750
ACTIVOS DE LOS FIDEICOMISOS	21.281.144.130	21.281.144.130	17.844.987.758	17.844.987.758	OBLIGACIONES CONVERTIBLES EN ACCIONES	0	0	0	0
OTROS ENCARGOS DE CONFIANZA	0	0	0	0	APORTES PATRIMONIALES NO CAPITALIZADOS	67.494.965	67.494.965	67.494.965	67.494.965
CUENTAS DEUDORAS POR OTROS ENCARGOS DE CONFIANZA	0	0	0	0	RESERVAS DE CAPITAL	1.120.814.704	1.120.814.704	1.115.223.339	1.115.223.339
REGIMEN PRESTACIONAL DE VIVIENDA Y HABITAT	840.914.934	840.914.934	895.798.899	895.798.899	AJUSTES AL PATRIMONIO	28.987.068	28.987.068	306.278.578	306.278.578
OTRAS CUENTAS DEUDORAS DE LOS FONDOS DE AHORRO PARA LA VIVIENDA	10.891.635	10.891.635	9.598.530	9.598.530	RESULTADOS ACUMULADOS	16.083.758.741	16.083.758.741	13.597.052.663	13.597.052.663
OTRAS CUENTAS DE ORDEN DEUDORAS	291.010.365.383	291.010.365.383	176.020.517.135	176.020.517.135	GCIA. O PERD. NO REALIZADA EN INV. EN TÍT. VALORES DISP. PARA L	1.189.151.462	1.189.151.462	1.674.931.194	1.674.931.194
OTRAS CUENTAS DE REGISTRO DEUDORAS	0	0	0	0	(ACCIONES EN TESORERIA)	0	0	0	0
					TOTAL DE PATRIMONIO	19.558.292.630	19.558.292.630	17.838.253.382	17.838.253.382
					TOTAL DEL PASIVO Y PATRIMONIO	226.269.888.528	226.354.958.229	197.169.488.297	197.254.365.315

Estado de Resultados de Publicación por los Periodos 01 de Enero al 30 de Junio de 2014 y 01 de Julio al 31 de Diciembre de 2013 (Expresado en Bolívares)

	1er. Semestre de 2014		2do. Semestre de 2013			1er. Semestre de 2014		2do. Semestre de 2013	
	Balance de Operaciones en Venezuela	Consolidado con Sucursales en el Exterior	Balance de Operaciones en Venezuela	Consolidado con Sucursales en el Exterior		Balance de Operaciones en Venezuela	Consolidado con Sucursales en el Exterior	Balance de Operaciones en Venezuela	Consolidado con Sucursales en el Exterior
INGRESOS FINANCIEROS	11.904.605.612	11.904.703.088	9.483.903.906	9.483.340.882	GASTOS DE TRANSFORMACION	(4.032.067.008)	(4.032.635.558)	(3.194.884.955)	(3.185.388.429)
INGRESOS POR DISPONIBILIDADES	0	0	0	0	GASTOS DE PERSONAL	(1.220.331.967)	(1.220.845.448)	(1.032.978.951)	(1.033.292.432)
INGRESOS POR INVERSIONES EN TITULOS VALORES	2.133.094.810	2.133.192.298	1.734.704.785	1.734.841.581	GASTOS GENERALES Y ADMINISTRATIVOS	(1.495.172.542)	(1.495.427.619)	(1.236.894.198)	(1.237.205.191)
INGRESOS POR CARTERA DE CREDITOS	9.742.755.191	9.742.755.191	7.697.818.409	7.697.818.409	Aportes al Fondo de Garantía de Depósitos y Protección Bancaria	(1.218.031.488)	(1.218.031.488)	(839.363.864)	(839.363.864)
INGRESOS POR OTRAS CUENTAS POR COBRAR	26.675.174	26.675.174	32.077.625	32.077.625	Aportes a la Superintendencia de Bancos y Otras Instituciones Financieras	(98.531.003)	(98.531.003)	(75.527.922)	(75.527.922)
INGRESOS POR INVERSIONES EN EMPRESAS FILIALES, AFLIADAS Y SUCURSALES	0	0	0	0	MARGEN OPERATIVO BRUTO	6.471.397.238	6.475.714.094	6.575.243.630	6.575.243.510
INGRESOS POR OFICINA PRINCIPAL Y SUCURSALES	0	0	0	0	INGRESOS POR BIENES REALIZABLES	13.975.376	13.975.376	12.357.881	12.357.881
OTROS INGRESOS FINANCIEROS	2.080.437	2.080.437	18.503.087	18.503.087	INGRESOS POR PROGRAMAS ESPECIALES	0	0	0	0
GASTOS FINANCIEROS	(2.252.318.893)	(2.252.321.094)	(1.711.504.963)	(1.711.506.383)	INGRESOS OPERATIVOS VARIOS	125.673.173	125.673.173	88.960.214	88.960.334
GASTOS POR CAPTACIONES DEL PUBLICO	(2.249.752.226)	(2.249.753.427)	(1.705.429.168)	(1.705.430.588)	GASTOS POR BIENES REALIZABLES	(24.270.004)	(24.270.004)	(16.044.948)	(16.044.948)
GASTOS POR OBLIGACIONES CON EL BANCO CENTRAL DE VENEZUELA	0	0	0	0	GASTOS POR DEPRECIACION, AMORT. Y CANCELACION DE BIENES MATERIALES	0	0	0	0
GASTOS POR CAPTACIONES Y OBLIG. CON EL BCO. NAC. DE VIVIENDA Y HABITAT	(9.387)	(9.387)	(22.416)	(22.416)	GASTOS OPERATIVOS VARIOS	(620.968.065)	(625.314.921)	(760.024.466)	(760.024.466)
GASTOS POR OTROS FINANCIAMIENTOS OBTENIDOS	(2.558.270)	(2.558.270)	(1.798.935)	(1.798.935)	MARGEN OPERATIVO NETO	5.965.777.718	5.965.777.718	5.909.492.111	5.909.492.111
GASTOS POR OTRAS OBLIGACIONES POR INTERMEDIACION FINANCIERA	0	0	(4.254.444)	(4.254.444)	INGRESOS EXTRAORDINARIOS	7.203.439	7.203.439	0	0
GASTOS POR OBLIGACIONES SUBORDINADAS	0	0	0	0	GASTOS EXTRAORDINARIOS	(17.630.371)	(17.630.371)	(14.951.345)	(14.951.345)
GASTOS POR OTRAS OBLIGACIONES	0	0	0	0	RESULTADO BRUTO ANTES DEL IMPUESTO	5.955.358.788	5.955.358.788	5.885.548.766	5.885.548.766
GASTOS POR OFICINA PRINCIPAL Y SUCURSALES	0	0	0	0	IMPUESTO SOBRE LA RENTA	(478.156.180)	(478.156.180)	(45.834.970)	(45.834.970)
OTROS GASTOS FINANCIEROS	0	0	0	0	RESULTADO NETO	5.477.194.628	5.477.194.628	5.838.705.796	5.838.705.796
MARGEN FINANCIERO BRUTO	9.652.285.719	9.652.382.094	7.771.598.943	7.771.734.299	Aplicación del Resultado Neto				
INGRESOS POR RECUPERACIONES DE ACTIVOS FINANCIEROS	227.888.945	227.888.945	227.250.183	229.342.041	Reserva legal	0	0	0	0
GASTOS POR INCORPORABILIDAD Y DESVALORIZACION DE ACTIVOS FINANCIEROS	(954.874.593)	(954.874.593)	0	0	Utilidades estatutarias	70.000	70.000	15.15	

CONSEJO DE ADMINISTRACION		COMISARIOS	AUDITORES EXTERNOS
DIRECTORES PRINCIPALES	DIRECTORES SUPLENTE	José Fomosa Principal	Deloitte Luz Maestre & Asociados
León Henríque Cottin PRESIDENTE	Francisco J. Sala D. José M. Doizine García Salvador Scotti Mata	Eduardo Caballero Principal	
Pedro Rodríguez Serrano Donald T. Devost	Claudio Mastrangelo R. Ara Marina Kolster	Miguel Prato Suplente	
Ignacio Rojas-Marcos Omar Ballo Rodríguez	SECRETARIA	Carlos Alfonso Suplente	
Pedro María Ricondo Ignacio J. Lacasta			

BALANCE GENERAL DE PUBLICACION AL 31 DE JULIO DE 2014 (Expresado en Bolívares)

ACTIVO	Balance de Operaciones en Venezuela		Consolidado con Sucursales en el Exterior		PASIVO Y PATRIMONIO PASIVO	Balance de Operaciones en Venezuela		Consolidado con Sucursales en el Exterior	
DISPONIBILIDADES	54.111.030.382	54.114.110.687			CAPTACIONES DEL PUBLICO	198.612.755.684	198.624.869.716		
EFFECTIVO	3.832.351.086	3.832.351.086			DEPOSITOS Y CERTIFICADOS A LA VISTA	161.716.698.414	161.717.159.998		
BANCO CENTRAL DE VENEZUELA	47.653.119.972	47.653.119.972			Cuentas corrientes no remuneradas	78.629.767.116	78.630.205.212		
BANCOS Y OTRAS INSTITUCIONES FINANCIERAS DEL PAIS	5.530.635	5.530.635			Cuentas corrientes remuneradas	65.595.249.515	65.595.273.003		
BANCOS Y CORRESPONSALES DEL EXTERIOR	89.381.465	92.461.770			Cuentas corrientes Según Convenio Cambiario N° 20	432.524.541	432.524.541		
OFICINA MATRIZ Y SUCURSALES	0	0			Depositos y Certificados a la Vista	17.059.157.242	17.059.157.242		
EFFECTOS DE COBRO INMEDIATO	2.531.348.057	2.531.348.057			OTRAS OBLIGACIONES A LA VISTA	2.113.269.332	2.113.269.332		
(PROVISION PARA DISPONIBILIDADES)	(700.813)	(700.813)			OBLIGACIONES POR OPERACIONES DE MESA DE DINERO	0	0		
INVERSIONES EN TITULOS VALORES	53.760.665.250	53.851.786.150			DEPOSITOS DE AHORRO	34.507.157.418	34.507.157.418		
COLOCACIONES EN EL BANCO CENTRAL DE VENEZUELA Y OPERACIONES INTERBANCARIAS	10.413.704.000	10.413.704.000			DEPOSITOS A PLAZO	55.006.481	55.006.481		
INVERSIONES EN TITULOS VALORES PARA NEGOCIAR	55.364.550	55.364.550			TITULOS VALORES EMITIDOS POR LA INSTITUCION	0	0		
INVERSIONES EN TITULOS VALORES DISPONIBLES PARA LA VENTA	18.101.967.062	18.101.967.062			CAPTACIONES DEL PUBLICO RESTRINGIDAS	220.824.039	232.278.487		
INVERSIONES EN TITULOS VALORES MANTENIDAS HASTA SU VENCIMIENTO	7.534.548.229	7.625.667.129			DERECHOS Y PARTICIPACIONES SOBRE TITULOS O VALORES	0	0		
INVERSIONES DE DISPONIBILIDAD RESTRINGIDA	38.043.617	38.043.617			OBLIGACIONES CON EL BANCO CENTRAL DE VENEZUELA	0	0		
INVERSIONES EN OTROS TITULOS VALORES	17.618.315.559	17.618.315.559			CAPTACIONES Y OBLIGACIONES CON EL BCO NAC DE VIV Y HABITAT	3.764.868	3.764.868		
(PROVISION PARA INVERSIONES EN TITULOS VALORES)	(1.275.767)	(1.275.767)			OTROS FINANCIAMIENTOS OBTENIDOS	2.115.825.784	2.115.727.244		
CARTERA DE CREDITOS	116.339.021.377	116.339.021.377			OBLIGACIONES CON INSTITUCIONES FINANCIERAS DEL PAIS HASTA UN AÑO	2.038.285.184	2.038.285.184		
CREDITOS VIGENTES	119.843.252.437	119.843.252.437			OBLIGACIONES CON INSTITUCIONES FINANCIERAS DEL PAIS A MAS DE UN AÑO	0	0		
CREDITOS REESTRUCTURADOS	141.400.342	141.400.342			OBLIGACIONES CON INSTITUCIONES FINANCIERAS DEL EXTERIOR HASTA UN AÑO	77.540.800	77.442.060		
CREDITOS VENCIDOS	444.009.181	444.009.181			OBLIGACIONES CON INSTITUCIONES FINANCIERAS DEL EXTERIOR A MAS DE UN AÑO	0	0		
CREDITOS EN LITIGIO	8.116.643	8.116.643			OBLIGACIONES POR OTROS FINANCIAMIENTOS HASTA UN AÑO	0	0		
(PROVISION PARA CARTERA DE CREDITOS)	(4.097.757.206)	(4.097.757.206)			OBLIGACIONES POR OTROS FINANCIAMIENTOS A MAS DE UN AÑO	0	0		
INTERESES Y COMISIONES POR COBRAR	2.128.228.166	2.128.229.230			OTRAS OBLIGACIONES POR INTERMEDIACION FINANCIERA	96.511.669	96.511.669		
RENDIMIENTOS POR COBRAR POR DISPONIBILIDADES	0	0			INTERESES Y COMISIONES POR PAGAR	12.608.181	12.608.283		
RENDIMIENTOS POR COBRAR POR INVERSIONES EN TITULOS VALORES	823.558.713	823.559.777			GASTOS POR PAGAR POR CAPTACIONES DEL PUBLICO	12.608.181	12.608.283		
RENDIMIENTOS POR COBRAR POR CARTERA DE CREDITOS	1.396.425.379	1.396.425.379			GASTOS POR PAGAR POR OBLIGACIONES CON EL BCV	0	0		
COMISIONES POR COBRAR	42.002.198	42.002.198			GASTOS POR PAGAR POR CAPTACIONES Y OBLIG. CON EL BCO. NAC. VIV. Y HAB.	0	0		
RENDIMIENTOS Y COMISIONES POR COBRAR POR OTRAS CUENTAS POR COBRAR	17.410	17.410			GASTOS POR PAGAR POR OTROS FINANCIAMIENTOS OBTENIDOS	0	0		
(PROVISION PARA RENDIMIENTOS POR COBRAR Y OTROS)	(133.775.534)	(133.775.534)			GASTOS POR PAGAR POR OTRAS OBLIGACIONES POR INTERMEDIACION FINANCIERA	0	0		
INVERSIONES EN EMPRESAS FILIALES, AFILIADAS Y SUCURSALES	644.704.514	635.369.259			GASTOS POR PAGAR POR OTRAS OBLIGACIONES	0	0		
INVERSIONES EN EMPRESAS FILIALES Y AFILIADAS	635.369.259	635.369.259			GASTOS POR PAGAR POR OBLIGACIONES SUBORDINADAS	0	0		
INVERSIONES EN SUCURSALES	9.335.255	0			ACUMULACIONES Y OTROS PASIVOS	10.772.137.666	10.844.989.086		
(PROVISION PARA INVERSIONES EN EMPRESAS FILIALES, AFILIADAS Y SUCURSALES)	0	0			OBLIGACIONES SUBORDINADAS	0	0		
BIENES REALIZABLES	26.006.722	26.006.722			OTRAS OBLIGACIONES	0	0		
BIENES DE USO	1.785.559.384	1.785.559.384			TOTAL DEL PASIVO	211.613.603.852	211.698.470.866		
OTROS ACTIVOS	3.618.563.931	3.618.563.931			GESTION OPERATIVA	1.041.993.024	1.041.993.024		
TOTAL DEL ACTIVO	232.413.779.726	232.498.646.740			PATRIMONIO				
CUENTAS CONTINGENTES DEUDORAS	21.959.188.732	21.959.188.732			CAPITAL SOCIAL	1.078.274.750	1.078.274.750		
ACTIVOS DE LOS FIDEICOMISOS	21.544.687.338	21.544.687.338			CAPITAL PAGADO	1.078.274.750	1.078.274.750		
OTROS ENCARGOS DE CONFIANZA	0	0			OBLIGACIONES CONVERTIBLES EN ACCIONES	0	0		
CUENTAS DEUDORAS POR OTROS ENCARGOS DE CONFIANZA	0	0			APORTES PATRIMONIALES NO CAPITALIZADOS	67.494.965	67.494.965		
REGIMEN PRESTACIONAL DE VIVIENDA Y HABITAT	844.395.120	844.395.120			RESERVAS DE CAPITAL	1.120.918.705	1.120.918.705		
OTRAS CUENTAS DEUDORAS DE LOS FDO. DE AHORRO PARA LA VIVIENDA	11.165.641	11.165.641			AJUSTES AL PATRIMONIO	28.997.068	28.997.068		
OTRAS CUENTAS DE ORDEN DEUDORAS	316.740.338.041	316.743.439.605			RESULTADOS ACUMULADOS	16.083.759.741	16.083.759.741		
OTRAS CUENTAS DE REGISTRO DEUDORAS	0	0			GCIA. O PERD. NO REALIZADA EN INV. EN TÍT. VALORES DISP. PARA LA VTA	1.378.737.621	1.378.737.621		
					(ACCIONES EN TESORERIA)	0	0		
					TOTAL DE PATRIMONIO	19.758.182.850	19.758.182.850		
					TOTAL DEL PASIVO Y PATRIMONIO	232.413.779.726	232.498.646.740		

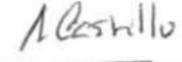
ESTADO DE RESULTADOS DE PUBLICACION POR EL PERIODO 01 DE JULIO AL 31 DE JULIO DE 2014 (Expresado en Bolívares)

	Balance de Operaciones en Venezuela		Consolidado con Sucursales en el Exterior			Balance de Operaciones en Venezuela		Consolidado con Sucursales en el Exterior	
INGRESOS FINANCIEROS	2.302.758.626	2.302.769.991			GASTOS DE TRANSFORMACION	(787.821.249)	(787.942.684)		
INGRESOS POR DISPONIBILIDADES	0	0			GASTOS DE PERSONAL	(234.867.145)	(234.919.392)		
INGRESOS POR INVERSIONES EN TITULOS VALORES	378.138.932	378.150.297			GASTOS GENERALES Y ADMINISTRATIVOS	(295.521.128)	(295.590.316)		
INGRESOS POR CARTERA DE CREDITOS	1.922.078.885	1.922.078.885			Aportes al Fondo de Garantía de Depósitos y Protección Bancaria	(235.787.063)	(235.787.063)		
INGRESOS POR OTRAS CUENTAS POR COBRAR	4.302.557	4.302.557			Aportes a la Superintendencia de Bancos y Otras Instituciones Financieras	(21.665.913)	(21.665.913)		
INGRESOS POR INVERSIONES EN EMPRESAS FILIALES, AFILIADAS Y SUCURSALES	0	0			MARGEN OPERATIVO BRUTO	1.190.640.686	1.190.640.686		
INGRESOS POR OFICINA PRINCIPAL Y SUCURSALES	0	0			INGRESOS POR BIENES REALIZABLES	1.500.000	1.500.000		
OTROS INGRESOS FINANCIEROS	240.252	240.252			INGRESOS POR PROGRAMAS ESPECIALES	0	0		
GASTOS FINANCIEROS	(436.274.145)	(436.274.348)			INGRESOS OPERATIVOS VARIOS	1.249.761	1.249.761		
GASTOS POR CAPTACIONES DEL PUBLICO	(435.333.013)	(435.333.216)			GASTOS POR BIENES REALIZABLES	(4.774.767)	(4.774.767)		
GASTOS POR OBLIGACIONES CON EL BANCO CENTRAL DE VENEZUELA	0	0			GASTOS POR DEPRECIACION, AMORT. Y DESVALORIZACION DE BIENES DIVERSOS	0	0		
GASTOS POR CAPTACIONES Y OBLIG. CON EL BCO. NAC. DE VIVIENDA Y HABITAT	(630)	(630)			GASTOS OPERATIVOS VARIOS	(111.978.243)	(111.978.243)		
GASTOS POR OTROS FINANCIAMIENTOS OBTENIDOS	(940.502)	(940.502)			MARGEN OPERATIVO NETO	1.076.637.437	1.076.637.437		
GASTOS POR OTRAS OBLIGACIONES POR INTERMEDIACION FINANCIERA	0	0			INGRESOS EXTRAORDINARIOS	8.515	8.515		
GASTOS POR OBLIGACIONES SUBORDINADAS	0	0			GASTOS EXTRAORDINARIOS	(2.426.340)	(2.426.340)		
GASTOS POR OTRAS OBLIGACIONES	0	0			RESULTADO BRUTO ANTES DEL IMPUESTO	1.074.219.612	1.074.219.612		
GASTOS POR OFICINA PRINCIPAL Y SUCURSALES	0	0			IMPUESTO SOBRE LA RENTA	(32.228.588)	(32.228.588)		
OTROS GASTOS FINANCIEROS	0	0			RESULTADO NETO	1.041.993.024	1.041.993.024		
MARGEN FINANCIERO BRUTO	1.866.484.481	1.866.495.643			Aplicación del Resultado Neto				
INGRESOS POR RECUPERACIONES DE ACTIVOS FINANCIEROS	40.293.454	40.293.454			Reserva legal	0	0		
GASTOS POR INCOBRABILIDAD Y DESVALORIZACION DE ACTIVOS FINANCIEROS	(307.524.688)	(307.524.688)			Utilidades estatutarias	0	0		
GASTOS POR INCOBRABILIDAD DE CREDITOS Y OTRAS CUENTAS POR COBRAR	(307.524.688)	(307.524.688)			Junta Directiva	0	0		
CONSTITUCION DE PROVISION Y AJUSTES DE DISPONIBILIDADES	0	0			Funcionarios y Empleados	0	0		
MARGEN FINANCIERO NETO	1.599.253.247	1.599.264.409			Otras Reservas de capital	0	0		
OTROS INGRESOS OPERATIVOS	530.880.782	530.872.793			Resultados Acumulados	0	0		
OTROS GASTOS OPERATIVOS	(151.652.074)	(151.553.832)			Aporte LOSEP	0	0		
MARGEN DE INTERMEDIACION FINANCIERA	1.978.461.935	1.978.583.370							

	Balance de Operaciones en Venezuela	Consolidado con Sucursales en el Exterior
Inversiones Cedidas	0	0
Cartera agrícola del mes	2.621.627.837	2.621.627.837
Cartera agrícola acumulada	20.639.432.027	20.639.432.027
Captaciones de Entidades Oficiales	9.607.774.886	9.607.774.886
Microcréditos	5.024.379.904	5.024.379.904
Créditos al Sector Turismo según la legislación vigente	2.032.255.180	2.032.255.180
Créditos Hipot. según Ley Especial Protección Deudor Hipotec. de Vivienda	3.803.019.180	3.803.019.180
Índice de Solvencia Patrimonial	10,82%	10,81%
Créditos otorgados a la actividad manufacturera	8.949.890.105	8.949.890.105

PATRIMONIO ASIGNADO DE LOS FIDEICOMISOS (Detalles)						
Tipo de Fideicomisos	Personas Naturales	Personas Jurídicas	Administración Central	Adm. Públicas, Estat., Municip. y del Dto. Capital	Entes Desc. y Otros Org. con Rég. Espec.	Total
Inversión	27.060.268	174.627.870	352.695	12.834.180	1.079.802	215.885.815
Garantía	0	936.872.711	0	0	0	936.872.711
Administración	11.158.305	16.885.978.918	344.830.251	798.137.659	2.124.446.980	20.144.548.119
Características Mixtas	0	0	0	0	0	0
Otros	0	0	0	0	0	0
Total	38.242.573	17.977.477.589	345.182.947	810.971.839	2.125.526.782	21.297.491.632


LEON HENRIQUE COTTIN
 PRESIDENTE DEL CONSEJO DE ADMINISTRACION


ALFREDO CASTILLO
 VICEPRESIDENTE EJECUTIVO DE DIRECCION FINANCIERA


GLENDIA MORENO
 DIRECTOR DE CONTABILIDAD


GUILLERMO SIBADA
 AUDITOR GENERAL

AGENCIA CENTRAL

RED DE AGENCIAS

Bolívar

Centro Financiero Provincial, Av. Este "0", San Bernardino, Caracas. Telfs.: 504.51.11 - 574.85.22 - 574.66.11 - 574.56.11 fax: 0058-0212-574.94.08

Zona Metropolitana
 Zona Interior
 En el Exterior

CONSEJO DE ADMINISTRACION		COMISARIOS	AUDITORES EXTERNOS
DIRECTORES PRINCIPALES	DIRECTORES SUPLENTE	José Fomós	 Luis Macabán & Asociados
León Enrique Cottin	Francisco J. Sala D.	Principal	
PRESIDENTE	José M. Delcós García	Eduardo Caballero	
Pedro Rodríguez Serrano	Salvador Scott Mata	Principal	
Donald T. Devost	Claudio Mestringelo R.	Miguel Prato	
Ignacio Rojas-Marcos	Juan Quero Font	Suplente	
Omar Bello Rodríguez	José Consejo Alcazar	Carlos Alfonso	
Pedro María Ricondo	Aura Marina Kohler	Suplente	
Ignacio J. Lacasta	SECRETARIA		

BALANCE GENERAL DE PUBLICACION AL 31 DE OCTUBRE DE 2014 (Expresado en Bolívars)

ACTIVO	Balance de Operaciones en Venezuela	Consolidado con Sucursales en el Exterior	PASIVO Y PATRIMONIO	
			PASIVO	
DISPONIBILIDADES	61.698.448.306	61.701.212.692	CAPTACIONES DEL PUBLICO	224.778.867.454
EFFECTIVO	3.464.261.879	3.464.261.879	DEPOSITOS Y CERTIFICADOS A LA VISTA	224.790.879.958
BANCO CENTRAL DE VENEZUELA	54.873.191.593	54.873.191.593	Cuentas corrientes no remuneradas	186.710.449.136
BANCOS Y OTRAS INSTITUCIONES FINANCIERAS DEL PAIS	5.530.635	5.530.635	Cuentas corrientes remuneradas	84.748.159.773
BANCOS Y CORRESPONSALES DEL EXTERIOR	113.981.977	116.726.363	Cuentas corrientes Según Convenio Cambiario N° 20	70.818.285.957
OFICINA MATRIZ Y SUCURSALES	0	0	Depositos y Certificados a la Vista	307.433.553
EFFECTOS DE COBRO INMEDIATO	3.243.367.531	3.243.367.531	OTRAS OBLIGACIONES A LA VISTA	30.840.924.751
(PROVISION PARA DISPONIBILIDADES)	(1.865.309)	(1.865.309)	OBLIGACIONES POR OPERACIONES DE MESA DE DINERO	1.929.843.967
INVERSIONES EN TITULOS VALORES	53.370.949.473	53.462.070.372	DEPOSITOS DE AHORRO	0
COLOCACIONES EN EL BANCO CENTRAL DE VENEZUELA Y OPERACIONES INTERBANCARIAS	7.884.288.400	7.884.288.400	DEPOSITOS A PLAZO	35.873.554.202
INVERSIONES EN TITULOS VALORES PARA NEGOCIAR	262.338.520	262.338.520	TITULOS VALORES EMITIDOS POR LA INSTITUCION	53.809.932
INVERSIONES EN TITULOS VALORES DISPONIBLES PARA LA VENTA	17.533.863.767	17.533.863.767	CAPTACIONES DEL PUBLICO RESTRINGIDAS	0
INVERSIONES EN TITULOS VALORES MANTENIDAS HASTA SU VENCIMIENTO	7.394.460.214	7.485.581.113	DERECHOS Y PARTICIPACIONES SOBRE TITULOS O VALORES	0
INVERSIONES DE DISPONIBILIDAD RESTRINGIDA	39.120.350	39.120.350	OBLIGACIONES CON EL BANCO CENTRAL DE VENEZUELA	0
INVERSIONES EN OTROS TITULOS VALORES	20.258.353.989	20.258.353.989	CAPTACIONES Y OBLIGACIONES CON EL BCO NAC DE VIV Y HABITAT	4.194.920
(PROVISION PARA INVERSIONES EN TITULOS VALORES)	(1.275.767)	(1.275.767)	OTROS FINANCIAMIENTOS OBTENIDOS	3.044.851.529
CARTERA DE CREDITOS	138.616.058.639	138.616.058.639	OBLIGACIONES CON INSTITUCIONES FINANCIERAS DEL PAIS HASTA UN AÑO	3.043.717.332
CREDITOS VIGENTES	142.849.913.525	142.849.913.525	OBLIGACIONES CON INSTITUCIONES FINANCIERAS DEL PAIS A MAS DE UN AÑO	0
CREDITOS REESTRUCTURADOS	135.060.652	135.060.652	OBLIGACIONES CON INSTITUCIONES FINANCIERAS DEL EXTERIOR HASTA UN AÑO	1.134.197
CREDITOS VENCIDOS	572.942.009	572.942.009	OBLIGACIONES CON INSTITUCIONES FINANCIERAS DEL EXTERIOR A MAS DE UN AÑO	0
CREDITOS EN LITIGIO	7.754.140	7.754.140	OBLIGACIONES POR OTROS FINANCIAMIENTOS HASTA UN AÑO	0
(PROVISION PARA CARTERA DE CREDITOS)	(4.950.611.687)	(4.950.611.687)	OBLIGACIONES POR OTROS FINANCIAMIENTOS A MAS DE UN AÑO	0
INTERESES Y COMISIONES POR COBRAR	2.573.138.247	2.573.141.082	OTRAS OBLIGACIONES POR INTERMEDIACION FINANCIERA	27.370.725
RENDIMIENTOS POR COBRAR POR DISPONIBILIDADES	0	0	INTERESES Y COMISIONES POR PAGAR	94.560.372
RENDIMIENTOS POR COBRAR POR INVERSIONES EN TITULOS VALORES	897.913.749	897.916.584	GASTOS POR PAGAR POR CAPTACIONES DEL PUBLICO	94.560.372
RENDIMIENTOS POR COBRAR POR CARTERA DE CREDITOS	1.746.669.701	1.746.669.701	GASTOS POR PAGAR POR OBLIGACIONES CON EL BCV	0
COMISIONES POR COBRAR	59.885.924	59.885.924	GASTOS POR PAGAR POR CAPTACIONES Y OBLIG. CON EL BCO NAC. VIV. Y HAB.	0
RENDIMIENTOS Y COMISIONES POR COBRAR POR OTRAS CUENTAS POR COBRAR	18.082	18.082	GASTOS POR PAGAR POR OTROS FINANCIAMIENTOS OBTENIDOS	0
(PROVISION PARA RENDIMIENTOS POR COBRAR Y OTROS)	(131.349.209)	(131.349.209)	GASTOS POR PAGAR POR OTRAS OBLIGACIONES POR INTERMEDIACION FINANCIERA	0
INVERSIONES EN EMPRESAS FILIALES, AFILIADAS Y SUCURSALES	710.579.646	701.518.594	GASTOS POR PAGAR POR OTRAS OBLIGACIONES	0
INVERSIONES EN EMPRESAS FILIALES Y AFILIADAS	701.518.594	701.518.594	GASTOS POR PAGAR POR OBLIGACIONES SUBORDINADAS	0
INVERSIONES EN SUCURSALES	9.061.052	0	ACUMULACIONES Y OTROS PASIVOS	12.851.977.243
(PROVISION PARA INVERSIONES EN EMPRESAS FILIALES, AFILIADAS Y SUCURSALES)	0	0	OBLIGACIONES SUBORDINADAS	0
BIENES REALIZABLES	13.555.043	13.555.043	OTRAS OBLIGACIONES	0
BIENES DE USO	2.171.139.066	2.171.139.066	TOTAL DEL PASIVO	240.801.822.243
OTROS ACTIVOS	4.720.170.486	4.720.170.486	GESTION OPERATIVA	4.030.560.015
TOTAL DEL ACTIVO	263.873.038.906	263.957.865.974	PATRIMONIO	
CUENTAS CONTINGENTES DEUDORAS	22.461.546.241	22.461.546.241	CAPITAL SOCIAL	1.078.274.750
ACTIVOS DE LOS FIDEICOMISOS	23.048.013.873	23.048.013.873	CAPITAL PAGADO	1.078.274.750
OTROS ENCARGOS DE CONFIANZA	0	0	OBLIGACIONES CONVERTIBLES EN ACCIONES	0
CUENTAS DEUDORAS POR OTROS ENCARGOS DE CONFIANZA	0	0	APORTES PATRIMONIALES NO CAPITALIZADOS	67.494.965
REGIMEN PRESTACIONAL DE VIVIENDA Y HABITAT	858.194.148	858.194.148	RESERVAS DE CAPITAL	1.121.995.439
OTRAS CUENTAS DEUDORAS DE LOS FODOS. DE AHORRO PARA LA VIVIENDA	11.783.574	11.783.574	AJUSTES AL PATRIMONIO	28.997.068
OTRAS CUENTAS DE ORDEN DEUDORAS	400.436.355.470	400.439.457.033	RESULTADOS ACUMULADOS	15.544.622.366
OTRAS CUENTAS DE REGISTRO DEUDORAS	0	0	GCIA. O PERD. NO REALIZADA EN INV. EN TÍT. VALORES DISP. PARA LA VTA (ACCIONES EN TESORERIA)	1.199.272.060
				0
			TOTAL DE PATRIMONIO	19.040.656.648
			TOTAL DEL PASIVO Y PATRIMONIO	263.873.038.906


ESTADO DE RESULTADOS DE PUBLICACION POR EL PERIODO 01 DE JULIO AL 31 DE OCTUBRE DE 2014 (Expresado en Bolívars)

	Balance de Operaciones en Venezuela	Consolidado con Sucursales en el Exterior		Balance de Operaciones en Venezuela	Consolidado con Sucursales en el Exterior
INGRESOS POR DISPONIBILIDADES	0	0	GASTOS DE PERSONAL	(1.034.969.019)	(1.035.178.009)
INGRESOS POR INVERSIONES EN TITULOS VALORES	1.438.377.334	1.438.420.946	GASTOS GENERALES Y ADMINISTRATIVOS	(1.613.019.624)	(1.613.230.434)
INGRESOS POR CARTERA DE CREDITOS	8.608.464.147	8.608.464.147	Aportes al Fondo de Garantía de Depósitos y Protección Bancaria	(943.068.253)	(943.068.253)
INGRESOS POR OTRAS CUENTAS POR COBRAR	18.195.897	18.195.897	Aportes a la Superintendencia de Bancos y Otras Instituciones Financieras	(86.663.654)	(86.663.654)
INGRESOS POR INVERSIONES EN EMPRESAS FILIALES, AFILIADAS Y SUCURSALES	0	0	MARGEN OPERATIVO BRUTO	4.588.339.665	4.588.339.665
INGRESOS POR OFICINA PRINCIPAL Y SUCURSALES	0	0	INGRESOS POR BIENES REALIZABLES	7.571.339	7.571.339
OTROS INGRESOS FINANCIEROS	858.052	858.052	INGRESOS POR PROGRAMAS ESPECIALES	0	0
GASTOS FINANCIEROS	(2.036.689.054)	(2.036.689.842)	INGRESOS OPERATIVOS VARIOS	12.735.613	12.735.613
GASTOS POR CAPTACIONES DEL PUBLICO	(2.014.958.862)	(2.014.959.450)	GASTOS POR BIENES REALIZABLES	(21.222.620)	(21.222.620)
GASTOS POR OBLIGACIONES CON EL BANCO CENTRAL DE VENEZUELA	0	0	GASTOS POR DEPRECIACION, AMORT. Y DESVALORIZACION DE BIENES DIVERSOS	0	0
GASTOS POR CAPTACIONES Y OBLIG. CON EL BCO. NAC. DE VIVIENDA Y HABITAT	(3.117)	(3.117)	GASTOS OPERATIVOS VARIOS	(450.774.412)	(450.774.412)
GASTOS POR OTROS FINANCIAMIENTOS OBTENIDOS	(21.727.275)	(21.727.275)	MARGEN OPERATIVO NETO	4.136.649.585	4.136.649.585
GASTOS POR OTRAS OBLIGACIONES POR INTERMEDIACION FINANCIERA	0	0	INGRESOS EXTRAORDINARIOS	14.234	14.234
GASTOS POR OBLIGACIONES SUBORDINADAS	0	0	GASTOS EXTRAORDINARIOS	(12.738.901)	(12.738.901)
GASTOS POR OTRAS OBLIGACIONES	0	0	RESULTADO BRUTO ANTES DEL IMPUESTO	4.123.924.918	4.123.924.918
GASTOS POR OFICINA PRINCIPAL Y SUCURSALES	0	0	IMPUESTO SOBRE LA RENTA	(93.364.903)	(93.364.903)
OTROS GASTOS FINANCIEROS	0	0	RESULTADO NETO	4.030.560.015	4.030.560.015
MARGEN FINANCIERO BRUTO	8.029.206.376	8.029.249.200	Aplicación del Resultado Neto		
INGRESOS POR RECUPERACIONES DE ACTIVOS FINANCIEROS	174.591.796	174.591.796	Reserva legal	0	0
GASTOS POR INCORPORACION Y DESVALORIZACION DE ACTIVOS FINANCIEROS	(1.366.089.735)	(1.366.089.735)	Utilidades estatutarias	0	0
GASTOS POR INCORPORACION DE CREDITOS Y OTRAS CUENTAS POR COBRAR	(1.366.089.735)	(1.366.089.735)	Junta Directiva	0	0
CONSTITUCION DE PROVISION Y AJUSTES DE DISPONIBILIDADES	0	0	Funcionarios y Empleados	0	0
MARGEN FINANCIERO NETO	6.837.706.437	6.837.751.261	Otras Reservas de capital	0	0
OTROS INGRESOS OPERATIVOS	2.206.477.672	2.206.556.234	Resultados Acumulados	0	0
OTROS GASTOS OPERATIVOS	(778.125.894)	(777.827.483)	Aporte LOSEP	0	0
MARGEN DE INTERMEDIACION FINANCIERA	8.266.060.215	8.266.480.012			

Inversiones Ceditas	0	0
Cartera agrícola del mes	4.703.074.054	4.703.074.054
Cartera agrícola acumulada	25.816.501.024	25.816.501.024
Captaciones de Entidades Oficiales	10.151.219.482	10.151.219.482
Microcréditos	6.487.880.503	6.487.880.503
Créditos al Sector Turismo según la legislación vigente	2.435.705.044	2.435.705.044
Créditos Hipot. según Ley Especial Protección Deudor Hipotec. de Vivienda	3.980.961.290	3.980.961.290
Índice de Solvencia Patrimonial	10,42%	10,42%
Créditos otorgados a la actividad manufacturera	11.063.953.120	11.063.953.120

PATRIMONIO ASIGNADO DE LOS FIDEICOMISOS (Detalles)						
Tipo de Fideicomisos	Personas Naturales	Personas Jurídicas	Administración Central	Adm. Públicas, Estat. Municip. y del Dto. Capital	Entes Desc. y Otros Org. con Rég. Espec.	Total
Inversión	27.052.475	167.385.809	360.364	13.309.174	1.078.078	208.185.909
Garantía	0	1.018.549.870	0	0	0	1.018.549.870
Administración	11.781.353	17.952.978.445	371.318.428	800.933.980	2.294.734.467	21.441.744.673
Características Mixtas	0	0	0	0	0	0
Otros	0	0	0	0	0	0
Total	38.833.828	19.148.911.924	371.678.792	814.243.154	2.295.812.545	22.969.480.243

 LEÓN HENRIQUE COTTIN
 PRESIDENTE DEL CONSEJO DE ADMINISTRACION
 PEDRO RODRIGUEZ SERRANO
 PRESIDENTE EJECUTIVO
 GLENDA MORENO
 DIRECTOR DE CONTABILIDAD
 GUILLERMO SIBADA
 AUDITOR GENERAL

 **Bolívar**
 AGENCIA CENTRAL
 Centro Financiero Provincial, Av. Este "0", San Bernardino, Caracas. Telfs.: 504.51.11 - 574.85.22 - 574.86.11 - 574.56.11 fax: 0058-0212-574.94.08
 www.provincial.com
 RED DE AGENCIAS
 Zona Metropolitana 114 Agencias
 Zona Interior 214 Agencias
 En el Exterior Sucursal Curacao

Cambie sus billetes y monedas del cono monetario anterior, por el valor equivalente, en cualquier agencia de la banca, pública o privada, y en el BCV. www.reconversionbcv.org.ve

BANCO PROVINCIAL, S.A. BANCO UNIVERSAL
 CAPITAL SUSCRITO Bs. 1.078.274.750,00
 CAPITAL PAGADO Bs. 1.078.274.750,00
 RESERVAS DE CAPITAL Bs. 17.836.745.556,80

Caracas - Venezuela
 R.I.F. J-00002967-

CONSEJO DE ADMINISTRACION		COMISARIOS	AUDITORES EXTERNOS
DIRECTORES PRINCIPALES	DIRECTORES SUPLENTE	José Fornos Principal	 Deloitte Lara Marcano & Asociados
León Henríquez Cottin PRESIDENTE	Francisco J. Sala D. José M. Doizón García Salvador Scotti Mata	Eduardo Caballero Principal	
Pedro Rodríguez Serrano	Claudio Manringelo R. Juan Quero Fort	Miguel Prato Suplente	
Donald T. Devost	José Conejero Alcazar Ara Marina Kolster	Carlos Alfonso Suplente	
Ignacio Rojas-Marcos	SECRETARIA		
Omar Bello Rodríguez			
Pedro María Ricondo			
Ignacio J. Lacasta			

BALANCE GENERAL DE PUBLICACION AL 30 DE NOVIEMBRE DE 2014 (Expresado en Bolívares)

ACTIVO	Balance de Operaciones en Venezuela		Consolidado con Sucursales en el Exterior		PASIVO Y PATRIMONIO	Balance de Operaciones en Venezuela		Consolidado con Sucursales en el Exterior	
DISPONIBILIDADES	79.472.289.802	79.474.978.010			CAPTACIONES DEL PUBLICO	250.052.009.510	250.064.019.669		
EFFECTIVO	4.328.080.557	4.328.080.557			DEPOSITOS Y CERTIFICADOS A LA VISTA	206.883.579.915	206.888.422.240		
BANCO CENTRAL DE VENEZUELA	70.508.694.721	70.508.694.721			Cuentas corrientes no remuneradas	96.652.808.991	96.657.651.316		
BANCOS Y OTRAS INSTITUCIONES FINANCIERAS DEL PAIS	5.530.635	5.530.635			Cuentas corrientes remuneradas	77.552.203.596	77.552.203.596		
BANCOS Y CORRESPONSALES DEL EXTERIOR	178.712.503	181.400.711			Cuentas corrientes Según Convenio Cambiario N° 20	280.040.743	280.040.743		
OFICINA MATRIZ Y SUCURSALES	0	0			Depositos y Certificados a la Vista	32.418.526.585	32.418.526.585		
EFFECTOS DE COBRO INMEDIATO	4.452.130.835	4.452.130.835			OTRAS OBLIGACIONES A LA VISTA	3.189.150.520	3.189.150.520		
(PROVISION PARA DISPONIBILIDADES)	(839.449)	(839.449)			OBLIGACIONES POR OPERACIONES DE MESA DE DINERO	0	0		
INVERSIONES EN TITULOS VALORES	53.864.777.574	53.965.896.474			DEPOSITOS DE AHORRO	39.700.318.493	39.700.318.493		
COLOCACIONES EN EL BANCO CENTRAL DE VENEZUELA Y OPERACIONES INTERBANCARIA	8.872.404.001	8.872.404.001			DEPOSITOS A PLAZO	54.210.264	54.210.264		
INVERSIONES EN TITULOS VALORES PARA NEGOCIAR	60.243.285	60.243.285			TITULOS VALORES EMITIDOS POR LA INSTITUCION	0	0		
INVERSIONES EN TITULOS VALORES DISPONIBLES PARA LA VENTA	17.444.487.684	17.444.487.684			CAPTACIONES DEL PUBLICO RESTRINGIDAS	224.750.318	231.918.152		
INVERSIONES EN TITULOS VALORES MANTENIDAS HASTA SU VENCIMIENTO	7.268.178.358	7.359.299.258			DERECHOS Y PARTICIPACIONES SOBRE TITULOS O VALORES	0	0		
INVERSIONES DE DISPONIBILIDAD RESTRINGIDA	39.459.150	39.459.150			OBLIGACIONES CON EL BANCO CENTRAL DE VENEZUELA	0	0		
INVERSIONES EN OTROS TITULOS VALORES	20.181.280.863	20.181.280.863			CAPTACIONES Y OBLIGACIONES CON EL BCO NAC DE VIV Y HABITAT	3.977.840	3.977.840		
(PROVISION PARA INVERSIONES EN TITULOS VALORES)	(1.275.767)	(1.275.767)			OTROS FINANCIAMIENTOS OBTENIDOS	4.051.904.682	4.051.806.142		
CARTERA DE CREDITOS	146.257.112.908	146.257.112.908			OBLIGACIONES CON INSTITUCIONES FINANCIERAS DEL PAIS HASTA UN AÑO	4.050.628.360	4.050.628.360		
CREDITOS VIGENTES	150.822.889.833	150.822.889.833			OBLIGACIONES CON INSTITUCIONES FINANCIERAS DEL PAIS A MAS DE UN AÑO	0	0		
CREDITOS REESTRUCTURADOS	130.264.305	130.264.305			OBLIGACIONES CON INSTITUCIONES FINANCIERAS DEL EXTERIOR HASTA UN AÑO	1.276.322	1.177.782		
CREDITOS VENCIDOS	598.980.952	598.980.952			OBLIGACIONES CON INSTITUCIONES FINANCIERAS DEL EXTERIOR A MAS DE UN AÑO	0	0		
CREDITOS EN LITIGIO	7.754.140	7.754.140			OBLIGACIONES POR OTROS FINANCIAMIENTOS HASTA UN AÑO	0	0		
(PROVISION PARA CARTERA DE CREDITOS)	(5.300.776.322)	(5.300.776.322)			OBLIGACIONES POR OTROS FINANCIAMIENTOS A MAS DE UN AÑO	0	0		
INTERESES Y COMISIONES POR COBRAR	2.804.286.487	2.804.286.487			OTRAS OBLIGACIONES POR INTERMEDIACION FINANCIERA	3.189.210	3.189.210		
RENDIMIENTOS POR COBRAR POR DISPONIBILIDADES	0	0			INTERESES Y COMISIONES POR PAGAR	132.891.072	132.891.122		
RENDIMIENTOS POR COBRAR POR INVERSIONES EN TITULOS VALORES	940.098.924	940.101.405			GASTOS POR PAGAR POR CAPTACIONES DEL PUBLICO	132.891.072	132.891.122		
RENDIMIENTOS POR COBRAR POR CARTERA DE CREDITOS	1.940.210.016	1.940.210.016			GASTOS POR PAGAR POR OBLIGACIONES CON EL BCV	0	0		
COMISIONES POR COBRAR	52.182.058	52.182.058			GASTOS POR PAGAR POR CAPTACIONES Y OBLIG. CON EL BCO. NAC. VIV. Y HAB.	0	0		
RENDIMIENTOS Y COMISIONES POR COBRAR POR OTRAS CUENTAS POR COBRAR	17.644	17.644			GASTOS POR PAGAR POR OTROS FINANCIAMIENTOS OBTENIDOS	0	0		
(PROVISION PARA RENDIMIENTOS POR COBRAR Y OTROS)	(128.222.155)	(128.222.155)			GASTOS POR PAGAR POR OTRAS OBLIGACIONES POR INTERMEDIACION FINANCIERA	0	0		
INVERSIONES EN EMPRESAS FILIALES, AFILIADAS Y SUCURSALES	706.284.816	697.319.576			GASTOS POR PAGAR POR OTRAS OBLIGACIONES	0	0		
INVERSIONES EN EMPRESAS FILIALES Y AFILIADAS	697.319.576	697.319.576			GASTOS POR PAGAR POR OBLIGACIONES SUBORDINADAS	0	0		
INVERSIONES EN SUCURSALES	8.965.240	0			ACUMULACIONES Y OTROS PASIVOS	14.416.253.476	14.489.188.156		
(PROVISION PARA INVERSIONES EN EMPRESAS FILIALES, AFILIADAS Y SUCURSALES)	0	0			OBLIGACIONES SUBORDINADAS	0	0		
BIENES REALIZABLES	8.188.857	8.188.857			OTRAS OBLIGACIONES	0	0		
BIENES DE USO	2.229.279.529	2.229.279.529			TOTAL DEL PASIVO	268.660.225.790	268.745.072.139		
OTROS ACTIVOS	7.359.641.439	7.359.641.439			GESTION OPERATIVA	5.126.615.315	5.126.615.315		
TOTAL DEL ACTIVO	292.701.861.412	292.786.707.761			PATRIMONIO				
CUENTAS CONTINGENTES DEUDORAS	24.311.963.473	24.311.963.473			CAPITAL SOCIAL	1.078.274.750	1.078.274.750		
ACTIVOS DE LOS FIDEICOMISOS	24.516.456.433	24.516.456.433			CAPITAL PAGADO	1.078.274.750	1.078.274.750		
OTROS ENCARGOS DE CONFIANZA	0	0			OBLIGACIONES CONVERTIBLES EN ACCIONES	0	0		
CUENTAS DEUDORAS POR OTROS ENCARGOS DE CONFIANZA	0	0			APORTES PATRIMONIALES NO CAPITALIZADOS	67.494.965	67.494.965		
REGIMEN PRESTACIONAL DE VIVIENDA Y HABITAT	861.902.580	861.902.580			RESERVAS DE CAPITAL	1.121.995.439	1.121.995.439		
OTRAS CUENTAS DEUDORAS DE LOS FDOOS. DE AHORRO PARA LA VIVIEND	11.988.142	11.988.142			AJUSTES AL PATRIMONIO	28.997.068	28.997.068		
OTRAS CUENTAS DE ORDEN DEUDORAS	433.286.479.033	433.289.580.597			RESULTADOS ACUMULADOS	15.544.622.366	15.544.622.366		
OTRAS CUENTAS DE REGISTRO DEUDORAS	0	0			GCIA. O PERD. NO REALIZADA EN INV. EN TÍT. VALORES DISP. PARA LA VTA	1.073.635.719	1.073.635.719		
					(ACCIONES EN TESORERIA)	0	0		
					TOTAL DE PATRIMONIO	18.915.020.307	18.915.020.307		
					TOTAL DEL PASIVO Y PATRIMONIO	292.701.861.412	292.786.707.761		

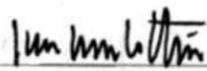
ESTADO DE RESULTADOS DE PUBLICACION POR EL PERIODO 01 DE JULIO AL 30 DE NOVIEMBRE DE 2014 (Expresado en Bolívares)


	Balance de Operaciones en Venezuela		Consolidado con Sucursales en el Exterior			Balance de Operaciones en Venezuela		Consolidado con Sucursales en el Exterior	
INGRESOS FINANCIEROS	12.963.060.362	12.963.114.604			GASTOS DE TRANSFORMACION	(4.618.334.197)	(4.618.853.448)		
INGRESOS POR DISPONIBILIDADES	0	0			GASTOS DE PERSONAL	(1.332.681.950)	(1.332.943.184)		
INGRESOS POR INVERSIONES EN TITULOS VALORES	1.786.822.392	1.786.978.634			GASTOS GENERALES Y ADMINISTRATIVOS	(1.998.487.363)	(1.998.745.380)		
INGRESOS POR CARTERA DE CREDITOS	11.151.974.385	11.151.974.385			Aportes al Fondo de Garantía de Depósitos y Protección Bancaria	(1.178.835.316)	(1.178.835.316)		
INGRESOS POR OTRAS CUENTAS POR COBRAR	22.429.304	22.429.304			Aportes a la Superintendencia de Bancos y Otras Instituciones Financieras	(108.329.568)	(108.329.568)		
INGRESOS POR INVERSIONES EN EMPRESAS FILIALES, AFILIADAS Y SUCURSALES	0	0			MARGEN OPERATIVO BRUTO	5.886.345.684	5.886.345.684		
INGRESOS POR OFICINA PRINCIPAL Y SUCURSALES	0	0			INGRESOS POR BIENES REALIZABLES	8.861.745	8.861.745		
OTROS INGRESOS FINANCIEROS	1.734.281	1.734.281			INGRESOS POR PROGRAMAS ESPECIALES	0	0		
GASTOS FINANCIEROS	(2.772.596.511)	(2.772.596.425)			INGRESOS OPERATIVOS VARIOS	18.955.126	18.955.126		
GASTOS POR CAPTACIONES DEL PUBLICO	(2.734.079.129)	(2.734.080.043)			GASTOS POR BIENES REALIZABLES	(32.861.930)	(32.861.930)		
GASTOS POR OBLIGACIONES CON EL BANCO CENTRAL DE VENEZUELA	0	0			GASTOS POR DEPRECIACION, AMORT. Y DESVALORIZACION DE BIENES DIVERSOS	0	0		
GASTOS POR CAPTACIONES Y OBLIG. CON EL BCO. NAC. DE VIVIENDA Y HABITAT	(3.296)	(3.296)			GASTOS OPERATIVOS VARIOS	(820.011.653)	(820.011.653)		
GASTOS POR OTROS FINANCIAMIENTOS OBTENIDOS	(38.513.086)	(38.513.086)			MARGEN OPERATIVO NETO	5.261.288.972	5.261.288.972		
GASTOS POR OTRAS OBLIGACIONES POR INTERMEDIACION FINANCIERA	0	0			INGRESOS EXTRAORDINARIOS	14.234	14.234		
GASTOS POR OBLIGACIONES SUBORDINADAS	0	0			GASTOS EXTRAORDINARIOS	(17.514.716)	(17.514.716)		
GASTOS POR OTRAS OBLIGACIONES	0	0			RESULTADO BRUTO ANTES DEL IMPUESTO	5.243.788.490	5.243.788.490		
GASTOS POR OFICINA PRINCIPAL Y SUCURSALES	0	0			IMPUESTO SOBRE LA RENTA	(117.173.175)	(117.173.175)		
OTROS GASTOS FINANCIEROS	0	0			RESULTADO NETO	5.126.615.315	5.126.615.315		
MARGEN FINANCIERO BRUTO	10.190.464.851	10.190.518.179			Aplicación del Resultado Neto				
INGRESOS POR RECUPERACIONES DE ACTIVOS FINANCIEROS	220.472.302	220.472.302			Reserva legal	0	0		
GASTOS POR INCOBRABILIDAD Y DESVALORIZACION DE ACTIVOS FINANCIEROS	(1.789.774.907)	(1.789.774.907)			Utilidades estatutarias	0	0		
GASTOS POR INCOBRABILIDAD DE CREDITOS Y OTRAS CUENTAS POR COBRAR	(1.789.632.918)	(1.789.632.918)			Junta Directiva	0	0		
CONSTITUCION DE PROVISION Y AJUSTES DE DISPONIBILIDADES	(141.989)	(141.989)			Funcionarios y Empleados	0	0		
MARGEN FINANCIERO NETO	8.621.162.246	8.621.215.574			Otras Reservas de capital	0	0		
OTROS INGRESOS OPERATIVOS	2.861.799.529	2.861.868.052			Resultados Acumulados	0	0		
OTROS GASTOS OPERATIVOS	(978.251.894)	(977.884.494)			Aporte LOSEP	0	0		
MARGEN DE INTERMEDIACION FINANCIERA	10.504.679.881	10.505.199.132							

Inversiones Cedidas	0	0
Cartera agrícola del mes	2.878.663.110	2.878.663.110
Cartera agrícola acumulada	26.990.149.690	26.990.149.690
Captaciones de Entidades Oficiales	10.981.294.780	10.981.294.780
Microcréditos	7.169.972.397	7.169.972.397
Créditos al Sector Turismo según la legislación vigente	3.365.952.130	3.365.952.130
Créditos Hipot. según Ley Especial Protección Deudor Hipotec. de Vivienda	3.984.957.681	3.984.957.681
Índice de Solvencia Patrimonial	9,60%	9,60%
Créditos otorgados a la actividad manufacturera	11.596.809.115	11.596.809.115

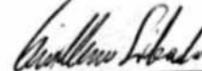
PATRIMONIO ASIGNADO DE LOS FIDEICOMISOS (Detalles)


Tipo de Fideicomisos	Personas Naturales	Personas Jurídicas	Administración Central	Adm. Públicas, Estat., Municip., y del Dto. Capital	Entes Desc. y Otros Org. con Rég. Espec.	Total
Inversión	27.077.193	169.079.548	364.332	13.421.956	1.093.753	211.896.782
Garantía	0	1.027.886.875	0	0	0	1.027.886.875
Administración	12.219.893	18.282.342.189	371.504.332	803.310.205	2.359.683.836	22.829.066.455
Características Mixtas	0	0	0	0	0	0
Otros	0	0	0	0	0	0
Total	39.297.086	20.479.308.612	371.868.664	816.732.161	2.360.777.589	24.067.984.112


 LEON HENRIQUE COTTIN
 PRESIDENTE DEL CONSEJO DE ADMINISTRACION


 ALFREDO CASTILLO
 VICEPRESIDENTE EJECUTIVO DE DIRECCION FINANCIERA


 GLENDA MORENO
 DIRECTOR DE CONTABILIDAD


 GUILLERMO SIBADA
 AUDITOR GENERAL



AGENCIA CENTRAL

BANCO PROVINCIAL, S.A. BANCO UNIVERSAL
CAPITAL SUSCRITO Bs. 1.078.274.750,00
CAPITAL PAGADO Bs. 1.078.274.750,00
RESERVAS DE CAPITAL Bs. 25.318.699.693,07

Caracas - Venezuela
 R.L.F. J-00002967-9

CONSEJO DE ADMINISTRACION		COMISARIOS	AUDITORES EXTERNOS
DIRECTORES PRINCIPALES León Henrique Cottin PRESIDENTE Pedro Rodríguez Serrano Donald T. Devost Ignacio Rojas-Marcos Omar Bello Rodríguez Pedro María Ricardo Ignacio J. Lacasta	DIRECTORES SUPLENTE Francisco J. Sala D. José M. Dolzina García Salvador Scotti Mata Claudio Mastrángolo R. Juan Quero Font José Consejero Alcazar Aura Marina Kohler SECRETARIA	José Fornos Principal Eduardo Caballero Principal Miguel Prato Suplente Carlos Alfonso Suplente	Deloitte Line Maatsohn & Associates

Balance General de Publicación al 31 de diciembre de 2014 (Expresado en Bolívares)

ACTIVO	AL 31 de diciembre de 2014		AL 30 de junio de 2014		PASIVO Y PATRIMONIO	AL 31 de diciembre de 2014		AL 30 de junio de 2014	
	Balance de Operaciones en Venezuela	Consolidado con Sucursales en el Exterior	Balance de Operaciones en Venezuela	Consolidado con Sucursales en el Exterior		Balance de Operaciones en Venezuela	Consolidado con Sucursales en el Exterior	Balance de Operaciones en Venezuela	Consolidado con Sucursales en el Exterior
DISPONIBILIDADES	86.871.426.842	86.958.013.147	55.654.827.325	55.748.344.668	CAPTACIONES DEL PUBLICO	258.983.534.145	258.988.397.738	194.630.314.730	194.642.651.236
EFFECTIVO	4.731.905.272	4.731.905.272	3.173.066.352	3.173.066.352	DEPOSITOS Y CERTIFICADOS A LA VISTA	212.723.519.307	212.728.024.834	159.859.251.867	159.859.825.780
BANCO CENTRAL DE VENEZUELA	78.056.086.409	78.056.086.409	48.708.608.352	48.708.608.352	Cuentas corrientes no remuneradas	99.178.581.388	99.183.087.013	77.347.417.529	77.347.867.864
BANCOS Y OTRAS INSTITUCIONES FINANCIERAS DEL PAIS	5.530.635	5.530.635	5.880.727	5.880.727	Cuentas corrientes remuneradas	80.910.910.758	80.910.910.758	68.878.872.989	68.878.898.476
BANCOS Y CORRESPONSALES DEL EXTERIOR	120.880.623	207.472.928	408.717.039	501.234.382	Cheques Comerciales S. Care Camb Nro.20	236.169.454	236.169.454	460.753.430	460.753.430
OFICINA MAJAZ Y SUCURSALES	0	0	0	0	Depositos y Certificados a La Vista	32.397.857.700	32.397.857.700	15.174.508.019	15.174.508.019
EFFECTOS DE COMERCIO INMEDIATO	3.357.856.369	3.357.856.369	3.303.256.730	3.303.256.730	OTRAS OBLIGACIONES A LA VISTA	4.088.298.792	4.088.298.792	1.961.214.322	1.961.214.322
(PROVISION PARA DISPONIBILIDADES)	(838.483)	(838.483)	(701.805)	(701.805)	OBLIGACIONES POR OPERACIONES DE MESA DE DINERO	0	0	0	0
INVERSIONES EN TITULOS VALORES	57.828.718.166	57.828.718.166	52.784.345.741	52.784.345.741	DEPOSITOS A PLAZO	42.913.875.550	42.913.875.550	32.518.212.235	32.518.212.235
COLOCACIONES EN EL BANCO CENTRAL DE VENEZUELA Y OPERACIONES INTERBANCARI	12.541.732.400	12.541.732.400	12.444.985.001	12.444.985.001	TITULOS VALORES EMITIDOS POR LA INSTITUCION	0	0	0	0
INVERSIONES EN TITULOS VALORES PARA NEGOCIAR	318.699.739	318.699.739	78.397.377	78.397.377	CAPTACIONES DEL PUBLICO RESTRINGIDAS	223.065.480	224.053.444	235.159.489	247.022.173
INVERSIONES EN TITULOS VALORES DISPONIBLES PARA LA VENTA	17.779.230.747	17.779.230.747	17.903.230.703	17.903.230.703	DERECHOS Y PARTICIPACIONES SOBRE TITULOS O VALORES	0	0	0	0
INVERSIONES EN TITULOS VALORES DISPONIBLES HASTA SU VENCIMIENTO	6.965.919.193	6.965.919.193	7.346.637.795	7.346.637.795	OBLIGACIONES CON EL BANCO CENTRAL DE VENEZUELA	0	0	0	0
INVERSIONES DE DISPONIBILIDAD RESTRINGIDA	43.130.960	43.130.960	34.093.503	34.093.503	CAPTACIONES Y OBLIGACIONES CON EL BCO NAC DE VIV Y HABITAT	58.825	58.825	4.164.869	4.164.869
INVERSIONES EN OTROS TITULOS VALORES	20.181.280.884	20.181.280.884	14.978.277.129	14.978.277.129	OTROS FINANCIAMIENTOS OBTENIDOS	5.456.363.301	5.456.284.761	1.542.875.657	1.542.777.117
(PROVISION PARA INVERSIONES EN TITULOS VALORES)	(1.275.767)	(1.275.767)	(1.275.767)	(1.275.767)	OBLIGACIONES CON INSTITUCIONES FINANCIERAS DEL PAIS HASTA UN AÑO	5.453.949.485	5.453.949.485	1.530.330.881	1.530.330.881
CARTERA DE CREDITOS	148.148.633.409	148.148.633.409	108.828.376.141	108.828.376.141	OBLIGACIONES CON INSTITUCIONES FINANCIERAS DEL PAIS A MAS DE UN AÑO	0	0	0	0
CREDITOS VIGENTES	153.812.394.549	153.812.394.549	113.086.810.274	113.086.810.274	OBLIGACIONES CON INSTITUCIONES FINANCIERAS DEL EXTERIOR HASTA UN AÑO	2.413.816	2.315.276	3.544.776	3.448.236
CREDITOS REESTRUCTURADOS	128.808.835	128.808.835	143.415.578	143.415.578	OBLIGACIONES CON INSTITUCIONES FINANCIERAS DEL EXTERIOR A MAS DE UN AÑO	0	0	0	0
CREDITOS VENDIDOS	537.000.548	537.000.548	424.811.287	424.811.287	OBLIGACIONES POR OTROS FINANCIAMIENTOS HASTA UN AÑO	0	0	0	0
CREDITOS EN LITIGIO	7.230.589	7.230.589	8.712.987	8.712.987	OBLIGACIONES POR OTROS FINANCIAMIENTOS A MAS DE UN AÑO	0	0	0	0
(PROVISION PARA CARTERA DE CREDITOS)	(5.335.900.890)	(5.335.900.890)	(3.847.373.965)	(3.847.373.965)	OTRAS OBLIGACIONES POR INTERMEDIACION FINANCIERA	7.650.244	7.650.244	82.510.451	82.510.451
INTERESES Y COMISIONES POR COBRAR	2.943.148.995	2.943.148.995	2.104.651.261	2.104.651.261	INTERESES Y COMISIONES POR PAGAR	62.303.141	62.303.142	4.981.460	4.981.584
RENDIMIENTOS POR COBRAR POR DISPONIBILIDADES	0	0	0	0	GASTOS POR PAGAR POR CAPTACIONES DEL PUBLICO	0	0	0	0
RENDIMIENTOS POR COBRAR POR INVERSIONES EN TITULOS VALORES	890.505.489	890.505.489	895.143.897	895.143.897	GASTOS POR PAGAR POR OBLIGACIONES CON EL BCV	0	0	0	0
RENDIMIENTOS POR COBRAR POR CARTERA DE CREDITOS	2.024.507.852	2.024.507.852	1.306.495.800	1.306.495.800	GASTOS POR PAGAR POR CAPTACIONES Y OBLIG. CON EL BCO NAC. VIV Y HAB	0	0	0	0
COMISIONES POR COBRAR	59.850.098	59.850.098	57.310.483	57.310.483	GASTOS POR PAGAR POR OTROS FINANCIAMIENTOS OBTENIDOS	0	0	0	0
RENDIMIENTOS Y COMISIONES POR COBRAR POR OTRAS CUENTAS POR COBRAR	19.028	19.028	30.878	30.878	GASTOS POR PAGAR POR OTRAS OBLIGACIONES POR INTERMEDIACION FINANCIERA	0	0	0	0
(PROVISION PARA RENDIMIENTOS POR COBRAR Y OTROS)	(131.533.282)	(131.533.282)	(124.329.597)	(124.329.597)	GASTOS POR PAGAR POR OTRAS OBLIGACIONES SUBORDINADAS	0	0	0	0
INVERSIONES EN EMPRESAS FILIALES, AFLIADAS Y SUCURSALES	734.488.425	734.488.425	629.484.999	629.484.999	ACUMULACIONES Y OTROS PASIVOS	14.305.373.086	14.378.328.114	10.445.748.931	10.518.578.553
INVERSIONES EN EMPRESAS FILIALES Y AFLIADAS	725.597.220	725.597.220	619.955.339	619.955.339	OBLIGACIONES SUBORDINADAS	0	0	0	0
INVERSIONES EN SUCURSALES	8.872.205	8.872.205	9.449.651	9.449.651	OTRAS OBLIGACIONES	0	0	0	0
(PROVISION PARA INVERSIONES EN EMPRESAS FILIALES, AFLIADAS Y SUCURSALES)	0	0	0	0	TOTAL DEL PASIVO	279.815.282.722	279.893.602.822	206.710.595.898	206.795.663.590
BIENES REALIZABLES	7.858.028	7.858.028	28.883.492	28.883.492	GESTION OPERATIVA	0	0	0	0
BIENES DE USO	2.606.709.889	2.606.709.889	1.757.453.306	1.757.453.306	PATRIMONIO	1.078.274.750	1.078.274.750	1.078.274.750	1.078.274.750
OTROS ACTIVOS	6.070.305.591	6.070.305.591	3.481.946.362	3.481.946.362	CAPITAL SOCIAL	1.078.274.750	1.078.274.750	1.078.274.750	1.078.274.750
TOTAL DEL ACTIVO	306.212.257.165	306.289.877.265	226.268.888.528	226.354.956.220	CAPITAL PAGADO	0	0	0	0
CUENTAS CONTINGENTES DEUDORAS	23.483.518.844	23.483.518.844	24.913.934.500	24.913.934.500	OBLIGACIONES CONVERTIBLES EN ACCIONES	0	0	0	0
ACTIVOS DE LOS FIDEICOMISOS	24.826.178.525	24.826.178.525	21.281.144.130	21.281.144.130	APORTES PATRIMONIALES NO CAPITALIZADOS	67.494.985	67.494.985	67.494.985	67.494.985
OTROS ENCARGOS DE CONFIANZA	0	0	0	0	RESERVAS DE CAPITAL	1.126.066.878	1.126.066.878	1.120.814.704	1.120.814.704
CUENTAS DEUDORAS POR OTROS ENCARGOS DE CONFIANZA	865.612.691	865.612.691	848.914.834	848.914.834	AJUSTES AL PATRIMONIO	28.997.068	28.997.068	28.997.068	28.997.068
REGIMEN PRESTACIONAL DE VIVIENDA Y HABITAT	12.143.852	12.143.852	10.891.635	10.891.635	RESULTADOS ACUMULADOS	22.683.383.257	22.683.383.257	16.983.759.741	16.983.759.741
OTRAS CUENTAS DEUDORAS DE LOS FONDOS DE AHORRO PARA LA VIVIENDA	289.902.548.579	289.902.548.579	291.910.305.393	291.910.305.393	GCIA. O PERD. NO REALIZADA EN INV. EN TIT. VALORES DISP. PARA L	1.432.818.326	1.432.818.326	1.180.151.402	1.180.151.402
OTRAS CUENTAS DE ORDEN DEUDORAS	0	0	0	0	(ACCIONES EN TESORERIA)	0	0	0	0
TOTAL DEL PASIVO Y PATRIMONIO	306.212.257.165	306.289.877.265	226.268.888.528	226.354.956.220	TOTAL DE PATRIMONIO	26.396.974.443	26.396.974.443	19.558.292.630	19.558.292.630

Estado de Resultados de Publicación por los Periodos 01 de Julio al 31 de diciembre de 2014 y 01 de Enero al 30 de junio de 2014 (Expresado en Bolívares)

	2do. Semestre de 2014		1er. Semestre de 2014			2do. Semestre de 2014		1er. Semestre de 2014	
	Balance de Operaciones en Venezuela	Consolidado con Sucursales en el Exterior	Balance de Operaciones en Venezuela	Consolidado con Sucursales en el Exterior		Balance de Operaciones en Venezuela	Consolidado con Sucursales en el Exterior	Balance de Operaciones en Venezuela	Consolidado con Sucursales en el Exterior
INGRESOS FINANCIEROS	16.102.442.986	16.102.587.143	11.904.695.812	11.904.703.898	GASTOS DE TRANSFORMACION	(5.512.771.894)	(5.513.392.464)	(4.632.067.008)	(4.632.635.558)
INGRESOS POR DISPONIBILIDADES	0	0	0	0	GASTOS DE PERSONAL	(1.546.532.840)	(1.546.846.121)	(1.220.331.957)	(1.220.846.448)
INGRESOS POR INVERSIONES EN TITULOS VALORES	2.170.703.894	2.170.787.901	2.133.094.810	2.133.162.298	GASTOS GENERALES Y ADMINISTRATIVOS	(2.421.841.494)	(2.421.948.483)	(1.495.172.542)	(1.495.427.819)
INGRESOS POR CARTERA DE CREDITOS	13.901.268.922	13.901.269.922	9.742.755.191	9.742.755.191	Aportes al Fondo de Garantía de Depósitos y Previsión Bancaria	(1.414.802.379)	(1.414.802.379)	(1.218.031.488)	(1.218.031.488)
INGRESOS POR OTRAS CUENTAS POR COBRAR	27.091.399	27.091.399	26.875.174	26.875.174	Aportes a la Superintendencia de Bancos y Otras Instituciones Financieras	(129.995.481)	(129.995.481)	(98.531.003)	(98.531.003)
INGRESOS POR INVERSIONES EN EMPRESAS FILIALES, AFLIADAS Y SUCURSALES	0	0	0	0	MARGEN OPERATIVO BRUTO	7.892.133.223	7.892.133.223	6.471.387.238	6.471.714.894
INGRESOS POR OFICINA PRINCIPAL Y SUCURSALES	0	0	0	0	INGRESOS POR BIENES REALIZABLES	96.173.495	96.173.495	13.975.378	13.975.378
OTROS INGRESOS FINANCIEROS	3.407.921	3.407.921	2.080.437	2.080.437	INGRESOS POR PROGRAMAS ESPECIALES	0	0	0	0
GASTOS FINANCIEROS	(3.584.711.115)	(3.584.712.058)	(2.252.319.893)	(2.252.321.894)	INGRESOS OPERATIVOS VARIOS	380.151.488	380.151.488	125.673.173	125.673.173
GASTOS POR CAPTACIONES DEL PUBLICO	(3.449.220.817)	(3.449.221.560)	(2.249.752.228)	(2.249.753.427)	GASTOS POR BIENES REALIZABLES	(33.316.708)	(33.316.708)	(24.270.004)	(24.270.004)
GASTOS POR OBLIGACIONES CON EL BANCO CENTRAL DE VENEZUELA	0	0	0	0	GASTOS POR DEPRECIACION, AMORT. Y DESVALORIZACION DE BIENES DIVERSOS	0	0	0	0
GASTOS POR CAPTACIONES Y OBLIG. CON EL BCO NAC. DE VIVIENDA Y HABITAT	(3.785)	(3.785)	(9.397)	(9.397)	GASTOS OPERATIVOS VARIOS	(830.716.279)	(830.716.279)	(620.988.085)	(625.314.921)
GASTOS POR OTROS FINANCIAMIENTOS OBTENIDOS	(55.486.733)	(55.486.733)	(2.558.270)	(2.558.270)	MARGEN OPERATIVO NETO	7.484.425.197	7.484.425.197	5.965.777.718	5.965.777.718
GASTOS POR OTRAS OBLIGACIONES POR INTERMEDIACION FINANCIERA	0	0	0	0	INGRESOS EXTRAORDINARIOS	14.234	14.234	7.203.439	7.203.439
GASTOS POR OBLIGACIONES SUBORDINADAS	0	0	0	0	GASTOS EXTRAORDINARIOS	(23.807.597)	(23.807.597)	(17.630.371)	(17.630.371)
GASTOS POR OTRAS OBLIGACIONES	0	0	0	0	RESULTADO BRUTO ANTES DEL IMPUESTO	7.460.631.834	7.460.631.834	5.955.350.786	5.955.350.786
GASTOS POR OFICINA PRINCIPAL Y SUCURSALES	0	0	0	0	IMPUESTO SOBRE LA RENTA	(178.588.655)	(178.588.655)	(478.158.160)	(478.158.160)
OTROS GASTOS FINANCIEROS	0	0	0	0	RESULTADO NETO	7.282.043.179	7.282.043.179	5.477.192.626	5.477.192.626
MARGEN FINANCIERO BRUTO	12.597.731.791	12.597.795.085	9.652.285.719	9.652.382.004	Aplicación del Resultado Neto	0	0	0	0
INGRESOS POR REOPERACIONES DE ACTIVOS FINANCIEROS	288.225.620	288.225.620	227.888.945	227.888.945	Reserva legal	0	0	0	0
GASTOS POR INCOBRABILIDAD Y DESVALORIZACION DE ACTIVOS FINANCIEROS	(1.897.428.454)	(1.897.428.454)	(954.874.593)	(954.874.593)	Utilidades estatutarias	26.620.329	26.620.329	70.000	70.000
GASTOS POR INCOBRABILIDAD DE CREDITOS Y OTRAS CUENTAS POR COBRAR	(1.897.287.485)	(1.897.287.485)	(954.874.593)	(954.874.593)	Junta Directiva	26.020.329	26.020.329	70.000	70.000
CONSTITUCION DE PROVISION Y AJUSTES DE DISPONIBILIDADES	(141.989)	(141.989)	0	0	Funcionarios y Empleados	0	0	0	0
MARGEN FINANCIERO NETO	10.988.527.957								